

국가인적자원개발컨소시엄

예치형 e나라도움 업무매뉴얼



CONTENTS



e나라도움

기본 안내

6

- 1. e나라도움 문의 6
- 2. e나라도움 사전 준비사항 안내 7
- 3. 용어설명 8
- 4. e나라도움 카드발급 10
- 5. e사업수행확인서 발급 11



e나라도움

**예치형과
비예치형의 차이**

14



e나라도움

**예치형
업무 흐름도**

20





e나라도움 사용방법

26

1장

회원가입 및 기본설정

1. 회원가입	26
2. 사용자정보관리	27
3. 사용자권한관리	32
4. 이체인증서관리	35
5. 펌뱅킹이용신청	37
6. 이체비밀번호관리	38
7. OTP관리	39
※ Q&A	41

2장

사업수행관리

1. 사업등록	42
2. 사업변경신청	56
3. 교부신청	60

3장

계약관리

1. 중요재산관리	65
-----------	----

4장

집행관리

1. 전자(세금)계산서 등록	70
2. 카드매입 내역관리	72
3. 집행정보 등록	73
4. 보조금 집행(이체)	82
5. 보조금 집행내역 조회	85
6. 집행요청정보 일괄등록	87
7. 이용환경관리	94
8. 집행정보등록	97
저장완료 후 삭제 및 변경	

5장

집행취소관리

1. 보조금 집행취소(반납) 등록	98
2. 보조금 집행취소(이체) 실행	100
※ Q&A	101

6장

정산관리

1. 정산보고서 검증기관 설정	106
2. 집행마감처리	107
3. 사업변경 (자부담금 예산금액 변경)	108
4. 정산보고서 생성	110
5. 정산보고서 작성	111
6. 이자잔액 반납등록	118
7. 정산 추가반납 등록	119
8. 반납결과 목록조회	121



7장


정보공시

1. 정보공시	122
2. 교부신청서	124
3. 수입/지출내역	125
4. 정산보고서	127
5. 정산보고서 검증결과	128
6. 재무제표 결산서	130
7. 회계감사보고서	132
8. 감사지적사항	134
9. 정보공시 확정	135

8장

사업별차이점	136
--------	-----





e나라도움

기본 안내





시스템 기능 및 오류 관련

e나라도움 사용자 지원센터 1670-9595 또는 02-6676-5100

한국재정정보원 <https://www.gosims.go.kr> ▶ 로그인 ▶ Q&A글쓰기



규정 및 시스템 지원 관련

중부권 허브사업단 041-580-4676

동남권 허브사업단 053-810-1564

서남권 허브사업단 061-331-8195



운영체제

먼저, e나라도움을 사용할 수 있는 Windows 10 이상의 운영 체제 여부를 확인합니다.
확인방법은 내 PC ▶ 우측 마우스 클릭 ▶ 속성 항목을 클릭하여 확인할 수 있습니다.
※ 맥 OS는 지원하지 않습니다.



브라우저

e나라도움은 프로그램 설치없이 브라우저를 통해 진행됩니다. Chrome을 사용하는게 e나라도움 사용 시, 조금 더 빠른 업무처리가 가능하고 아래 버전 확인 방법을 참고하여 최신 버전으로 사용하기 바랍니다. e나라도움 사용 시, 팝업이 원활하게 조회될 수 있도록 팝업 허용을 추가합니다.

Internet Explorer 버전 확인

설정 > Internet Explorer 정보에서 확인

Internet Explorer 팝업 허용

설정 > 인터넷 옵션 > 개인정보 >
팝업 차단 설정 클릭 > www.gosims.go.kr 추가

Chrome 버전 확인

설정 > 도움말 > Chrome 정보에서 확인

Chrome 팝업 허용

설정 > 개인정보 및 보안 > 사이트 설정
> 팝업 및 리디렉션 > 허용 > www.gosims.go.kr 추가



본인인증

e나라도움을 사용하기 위해 회원가입 시 본인 명의로 된 휴대폰 인증과 아이핀 인증으로 진행할 수 있습니다.



브라우저 인증

보안 프로그램 설치 없이 e나라도움 시스템 이용 가능

- 인증서의 경우, 1. 하드/이동식 디스크 인증서 사용 시 프로그램 추가 설치
2. 브라우저 인증서 추가



사전 준비사항들은 모두 확인하셨나요?

그럼, 본격적으로 e나라도움에서 보조사업을 시작하기 위해
사업 선정 후 준비사항에 대해 알아보까요?



e나라도움 사업자 준비사항

보조사업자로 선정된 후 보조사업을 진행하기 위해
보조사업자는 보조금 계좌 및 e나라도움 전용카드가 필요합니다!

보조금계좌

보조금계좌는 기관명의로 수시 입출금이 가능하고! 원금이 보장되며! 담보 설정이 되지 않는!
보통예금 등을 사용하여 개설할 수 있습니다.

※ 희망하는 은행에 신규 계좌를 개설할 수 있습니다.

※ 자부담금이 있는 보조사업자는 자부담금을 보조금계좌로 이체하여 1개의 계좌만 사용합니다.

e나라도움 전용카드

카드를 사용하여 집행하는 보조사업자는 법인, 개인카드가 아닌

e나라도움 전용카드를 발급받아 사용합니다! 발급 가능한 은행 및 카드사를 확인해 주세요.

※ 카드를 사용하지 않는 기관은 카드 발급을 생략할 수 있습니다.

ex) 전자(세금)계산서 또는 인건비만 집행하는 사업인 경우 카드 발급 생략

**용어설명**

- ✔ e나라도움 = 국고보조금통합관리시스템
- ✔ 보조금(또는 국고보조금) = 지원금(또는 정부지원금)
 - 보조금(또는 국고보조금) : e나라도움 용어
 - 지원금(또는 정부지원금) : 컨소시엄사업 용어
- ✔ 자부담금(또는 자기부담금) = 부담금(또는 대응투자금)
 - 자부담금(또는 자기부담금) : e나라도움 용어
 - 부담금(또는 대응투자금) : 컨소시엄사업 용어
- ✔ 상위보조사업자 = 한국산업인력공단
- ✔ 보조사업자 = 공동훈련센터
- ✔ 보조금전용카드 = e나라도움 카드
- ✔ 보조금계좌 = 공동훈련센터 명의의 지원금계좌
- ✔ 예탁계좌 = 한국재정정보원 명의의 지원금계좌

04

e나라도움 기본 안내

e나라도움 카드발급



e나라도움 신용/체크카드 발급 기관안내('20.12.31.기준)

카드사명	신용카드		체크카드	
	법인	개인	개인	개인
광주(1600-4000)	○	○	○	○
농협(1661-3000)	○	○	○	○
수협(1588-1515)	○	○	○	○
신한(1577-8000)	○	○	○	○
우리(1588-5000)	○	○	○	○
전북(1588-4477)	○	○	○	○
경남(1600-8585)	○	-	-	○
부산(1588-6200)	○	-	-	○
제주(1588-0079)	○	-	-	○
기업(1588-2588)	○	-	-	-
하나(1588-1111)	○	○	○	○
국민(1588-9999)	○	-	-	-
대구(1566-5050)	○	-	-	○
롯데(1588-8100)	○	-	-	-
삼성(1588-8700)	○	-	-	-
현대(1577-6000)	○	-	-	-
SC제일은행(1588-1599)	○	-	-	-
새마을금고중앙회(1599-9000)	-	-	-	○
우체국(1599-1900)	-	-	-	○
신협(1566-6000)	-	-	-	-

※ 법인은 기업/개인사업자를 포함합니다.

※ 카드사에 따라 카드신청 후 수령까지 일정 기간 소요될 수 있습니다.

※ 카드 발급 관련 문의는 카드사 고객센터, 카드 집행 관련 문의는 e나라도움 사용자지원센터(☎1670-9595)로 문의하시기 바랍니다.

※ 보조금 전용 신용카드 발급 시 해당 카드사에 **사업수행확인서** 제출이 필요합니다.
(사업수행확인서 발급은 다음페이지에)

화면경로

사업수행관리 → 신청관리 → 사업등록현황

사업현황 도움말 문의하기 신청관리 > 사업신청관리 > 사업등록현황

◦ 사업연도: 2022 ◦ 작성일자: 2022-01-01 ~ 2022-11-16
 ◦ 공모여부: 전체 ◦ 보조사업유형: 전체
 ◦ 진행상태: 전체 ◦ 사업명: 컨식
 ◦ 하위보조사업자: [검색]

☐ 보조사업자 직접 사업등록처리(상위보조사업자)
☐ 계좌미등록(e나라도움 공모신청)

사업등록 현황 사업수행 확인서 사업상세 재원상세


회수 출력 자격정보등록 엑셀

순번	사업번호	사업명	작성자	작성일자	진행정보		
					진행상태	처리일자	처리자
1	B0080121002302	(컨소시엄)대중소상생_지원기관		2022-01-21	확정	2022-08-09	김은경

e나라카드 사용관련

- ✔ e나라도움카드를 결제한 내역은 2~3일 내외로 카드사에서 e나라도움으로 전송됩니다.
 - ✔ e나라도움카드를 체크카드로 사용하려면 체크카드는 결제계좌에서 사용액이 바로 인출되므로 결제 잔액이 없는 경우, e나라도움에 카드등록 및 사용할 금액을 보조사업자의 보조금 계좌로 선 이체 후 사용하면 됩니다.
 - ✔ 체크카드로 사용할 보조금은 e나라도움에서 보조금계좌로 선 이체하기 위해서는 e나라도움에 체크카드를 등록한 후 집행등록 및 이체를 수행하면 됩니다.
 - 보조금 전용 체크카드 등록(최초1회)
 - 집행내역 등록(증빙유형을 '기타증빙'으로 선택)
 - 보조사업자의 보조금 계좌로 이체 후 체크카드 사용
 - 기존에 '기타증빙'으로 등록한 집행내역의 증빙유형을 '보조금전용카드'로 정정
- ※ 불편한 사용을 방지하기 위해 예치형은 신용카드 사용을 권장합니다.



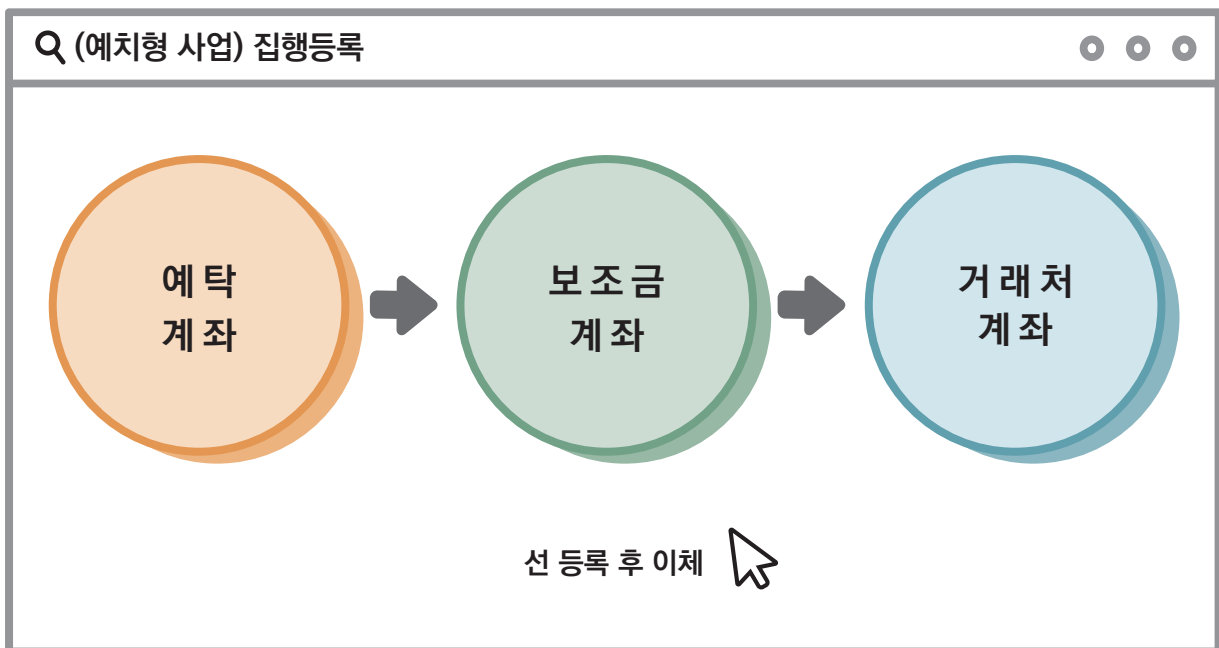
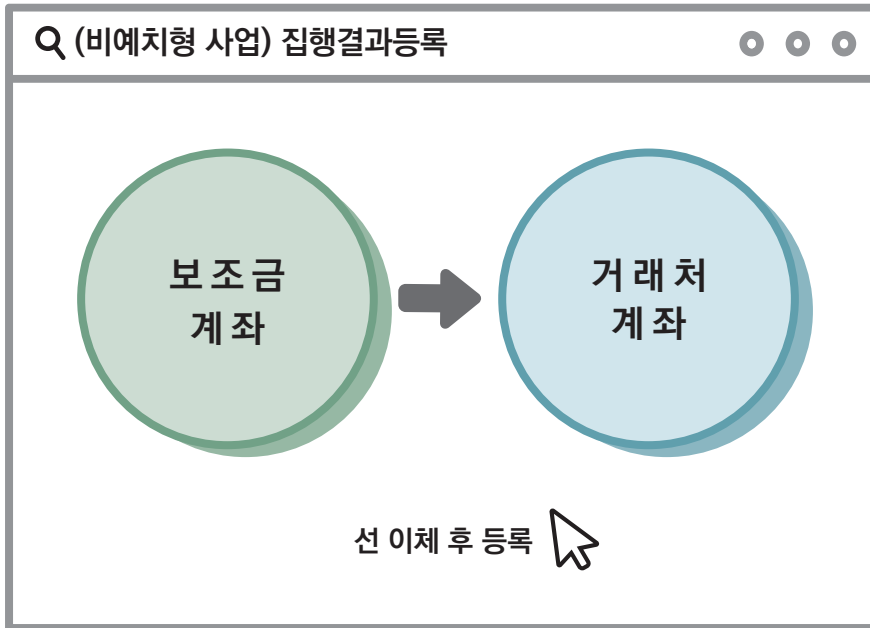


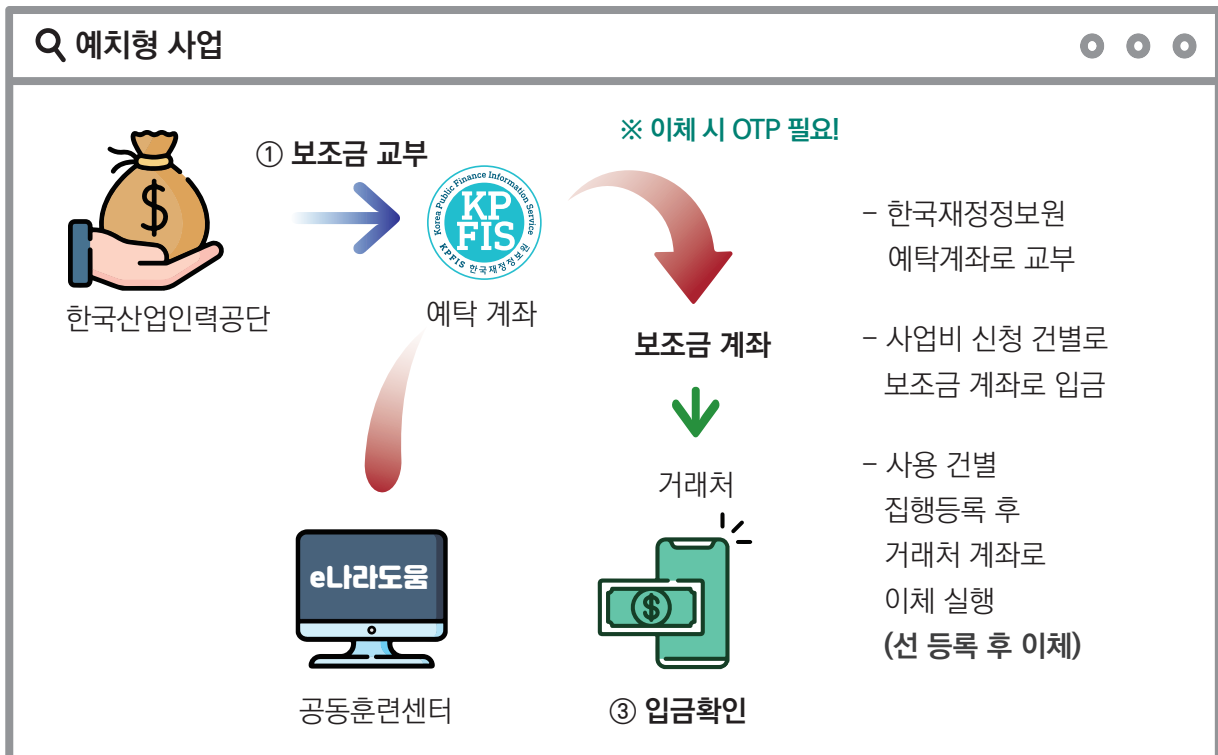
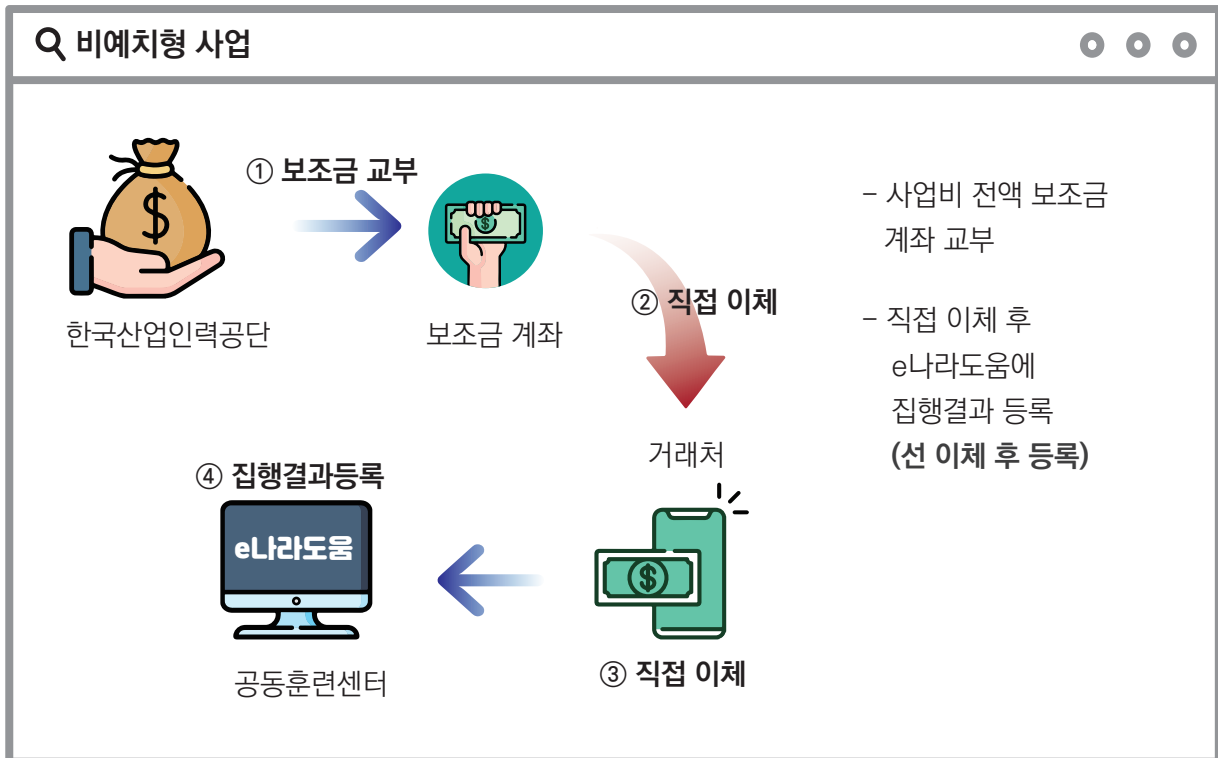
e나라도움

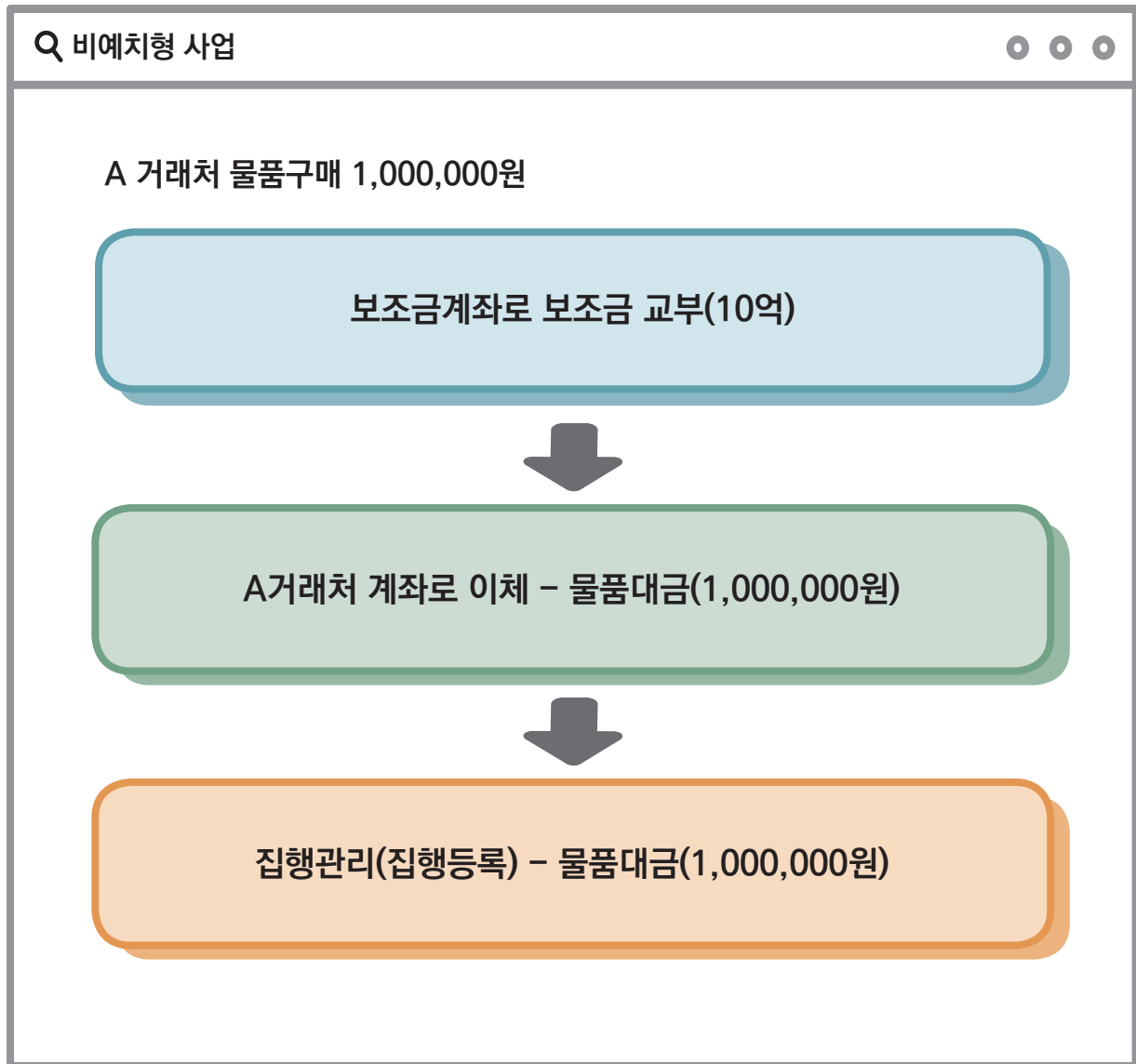
예치형과 비예치형의 차이



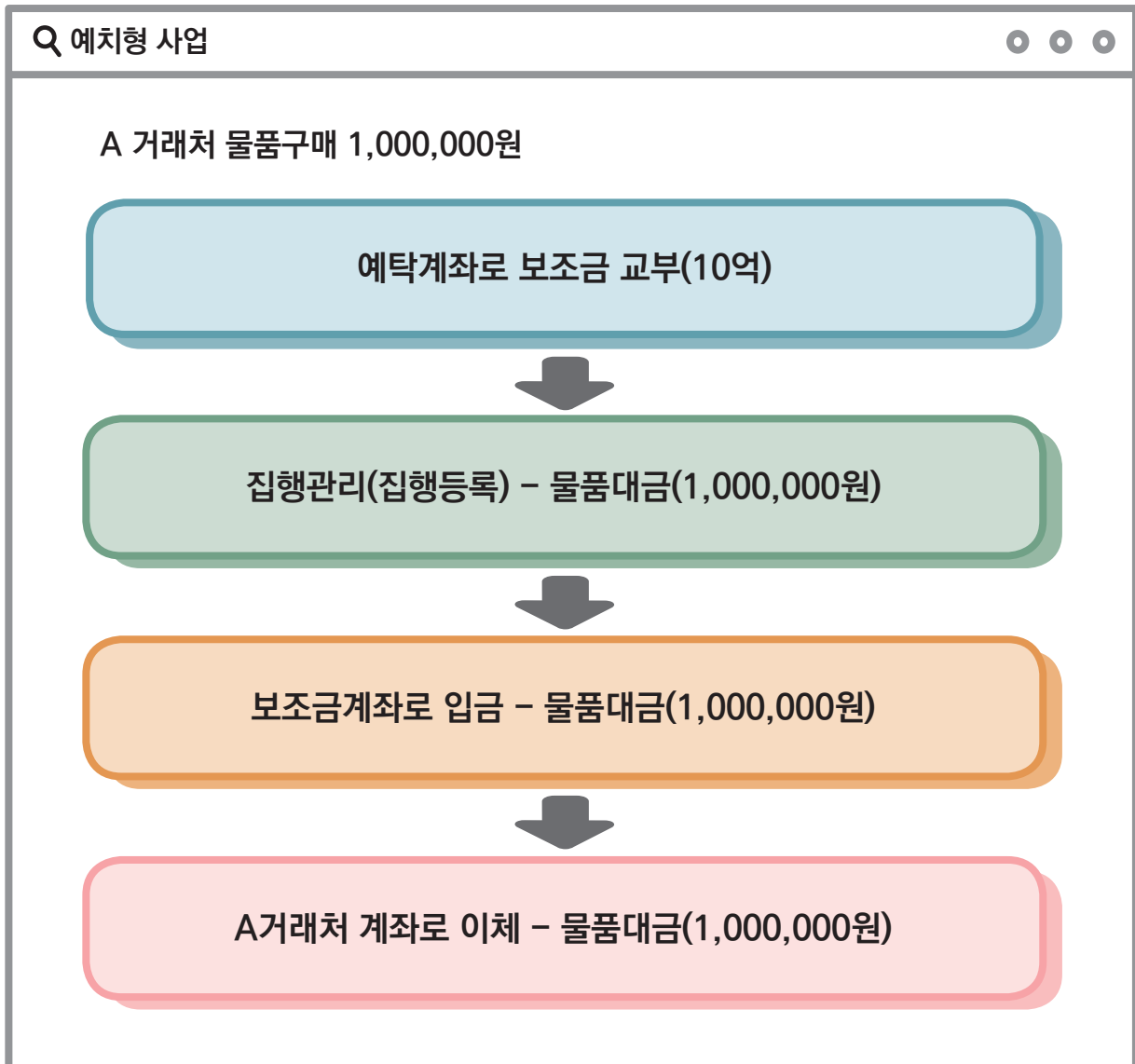
보조금 흐름과 e나라도움 집행등록 시점










- 사업비 전액 보조금 계좌 교부
- 직접 이체 후 e나라도움에 집행결과 등록 (선 이체 후 등록)



- 한국재정정보원 예탁계좌로 교부
- 사업비 신청 건별로 보조금 계좌로 입금
- 사용 건별 집행등록 후 거래처 계좌로 이체 실행 (선 등록 후 이체)

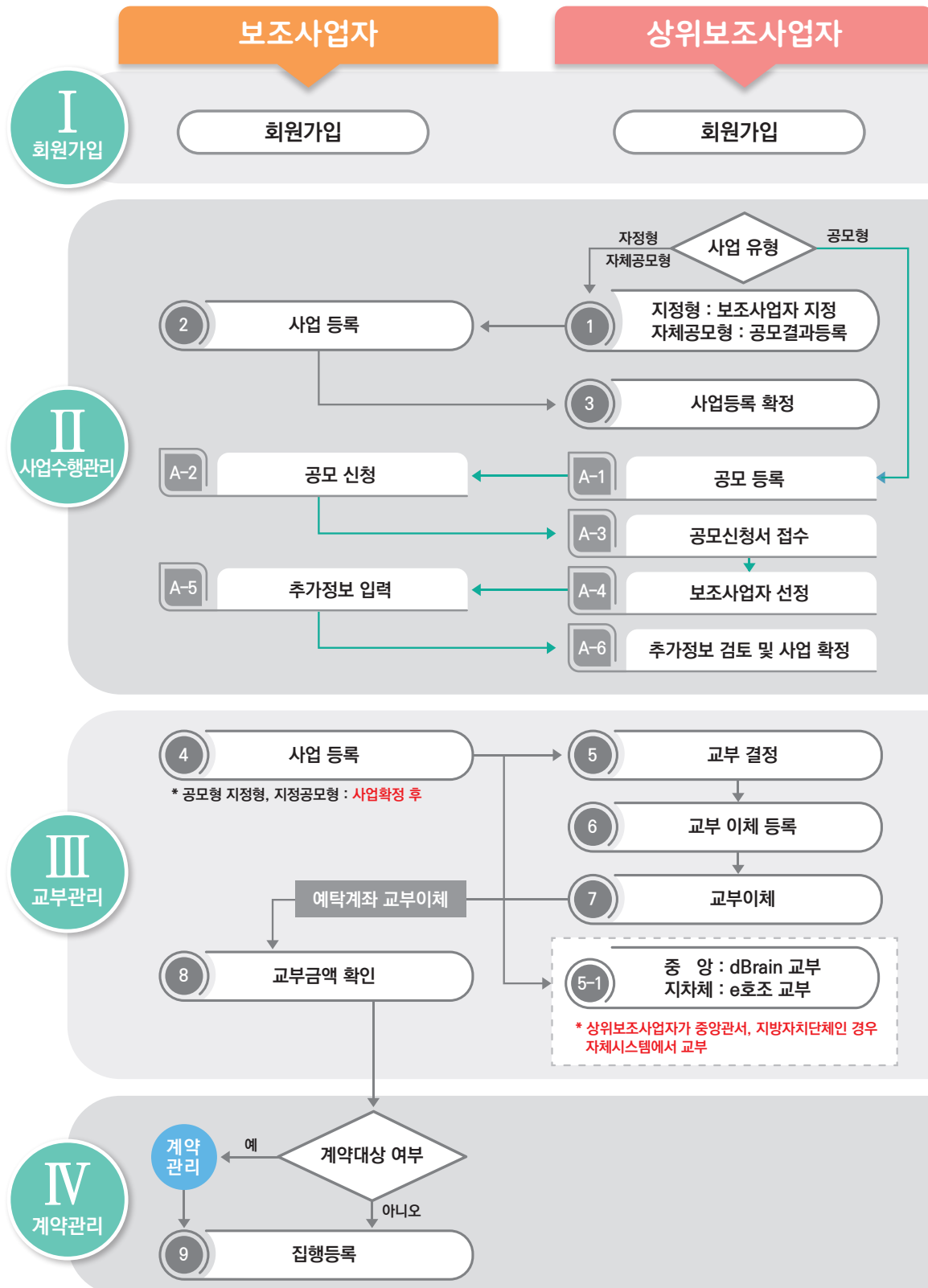


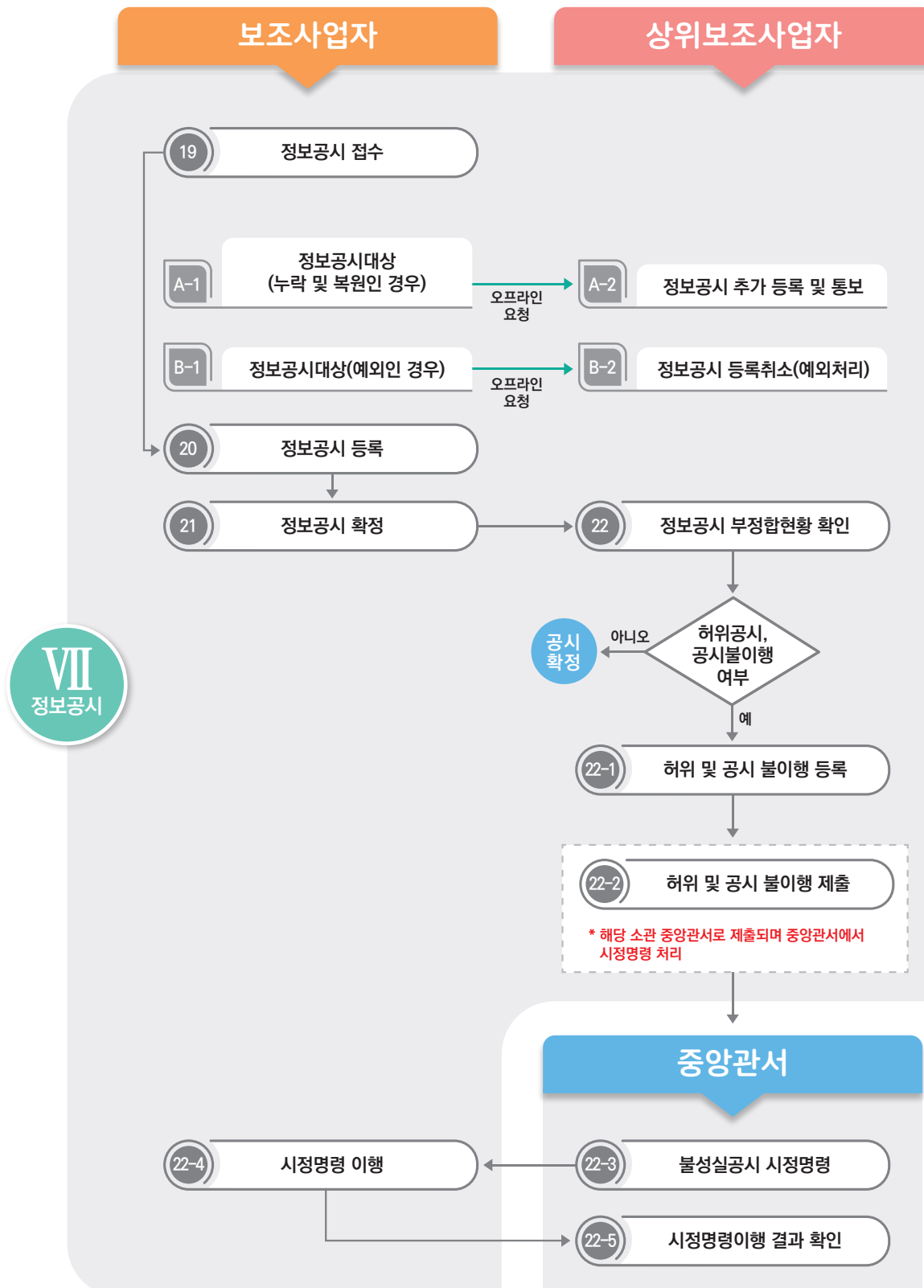


e나라도움


예치형 업무 흐름도








MEMO





e나라도움

사용방법



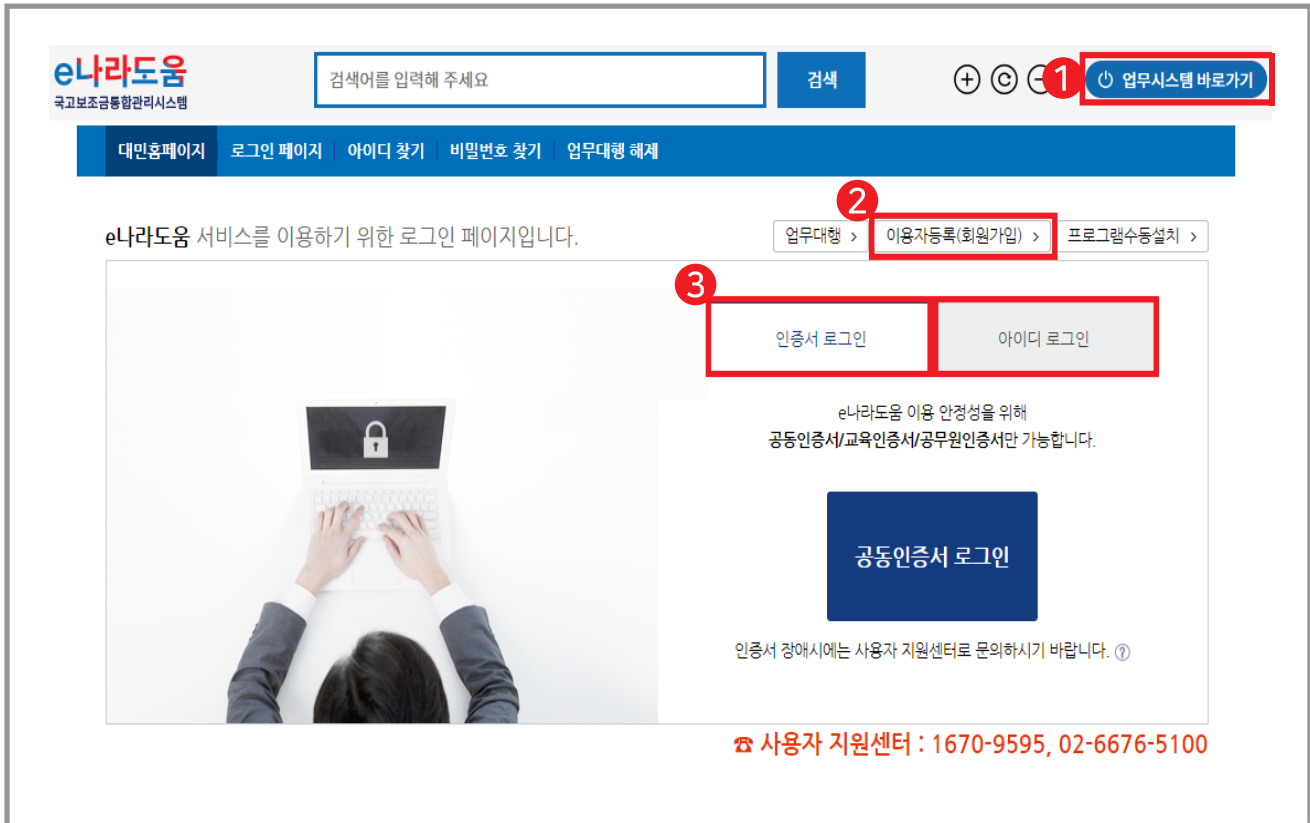
01

1장. 회원가입 및 기본설정 회원가입

화면경로



e나라도움 접속 → 업무시스템 바로가기
→ 이용자 등록 → 로그인



기능설명

- 홈페이지에 접속 후
① **업무시스템 바로가기** 클릭, ② **이용자등록(회원가입)** 메뉴를 클릭한다.
- 모두 동의 후 **본인 인증** 탭으로 이동하여 **휴대폰 인증** 또는 **아이핀 인증**을 선택 후 **본인 인증** 후 **다음** 버튼을 클릭하여 **기본 정보** 탭으로 이동한다.
- *유형** 을 사용자의 기관 유형에 맞게 선택 한다.(회원가입 완료 후 수정 불가)

<input type="radio"/> 민간 사업자(사업자등록증이 있는 경우)	<input type="radio"/> 개인(사업자 등록증이 없는 경우)
<input type="radio"/> 공공 기관 및 단체	<input type="radio"/> 교육청 <input type="radio"/> 교육 지원청 <input type="radio"/> 학교 <input type="radio"/> 기금 관리 기관
- '소속기관' 및 '소속부서(기관 코드)'를 선택하고 필수 입력항목을 모두 입력한다.
※ 소속기관이 없는 경우 회원가입 완료 후 소속기관 정보를 추가 입력해야 한다.

02

1장. 회원가입 및 기본설정

사용자정보관리

화면경로

공통관리 → 사용자권한 → 사용자 등록관리
→ 사용자 정보관리 → 사용자정보 탭

공통관리

공통코드

사용자권한

사용자등록관리

사용자정보관리

사용자정보관리

공동인증서 등록 및 변경

이름

주민등록번호

인증서정보

저장

비밀번호변경

기존비밀번호

신규비밀번호

신규비밀번호 확인

저장

다음에 변경하기



기능설명

1. 공동인증서 등록 또는 변경 시 **공동인증서등록변경** 버튼을 클릭한 후
2. **공동인증서등록 및 변경** 정보를 모두 입력하고 저장한다.
3. 회원가입 시 등록한 비밀번호 변경은 **비밀번호변경** 버튼을 클릭한 후
4. **비밀번호변경** 의 기존 및 변경할 신규 비밀번호를 입력한다.
5. **저장** 버튼을 클릭하여 **조직** 탭으로 이동한다.

02

e나라도움 사용방법

사용자정보관리

소속기관을 등록하지 않은 사용자 등록

화면경로



공통관리 → 사용자권한 → 사용자등록관리
→ 사용자정보관리 → 조직 탭



기능설명

1 소속기관을 등록하기 위해 소속기관의 **Q** 버튼을 클릭한다.

1-1 **기관정보검색** 창을 띄우고 검색 조건을 입력한 후, **Q 검색** 버튼을 클릭하여 소속기관이 조회되면 소속기관을 선택한다.

1-2 소속기관 검색이 안 되는 보조사업자는 **등록** 버튼을 클릭해서, 다음 장의 소속기관 등록 방법을 참고한다.

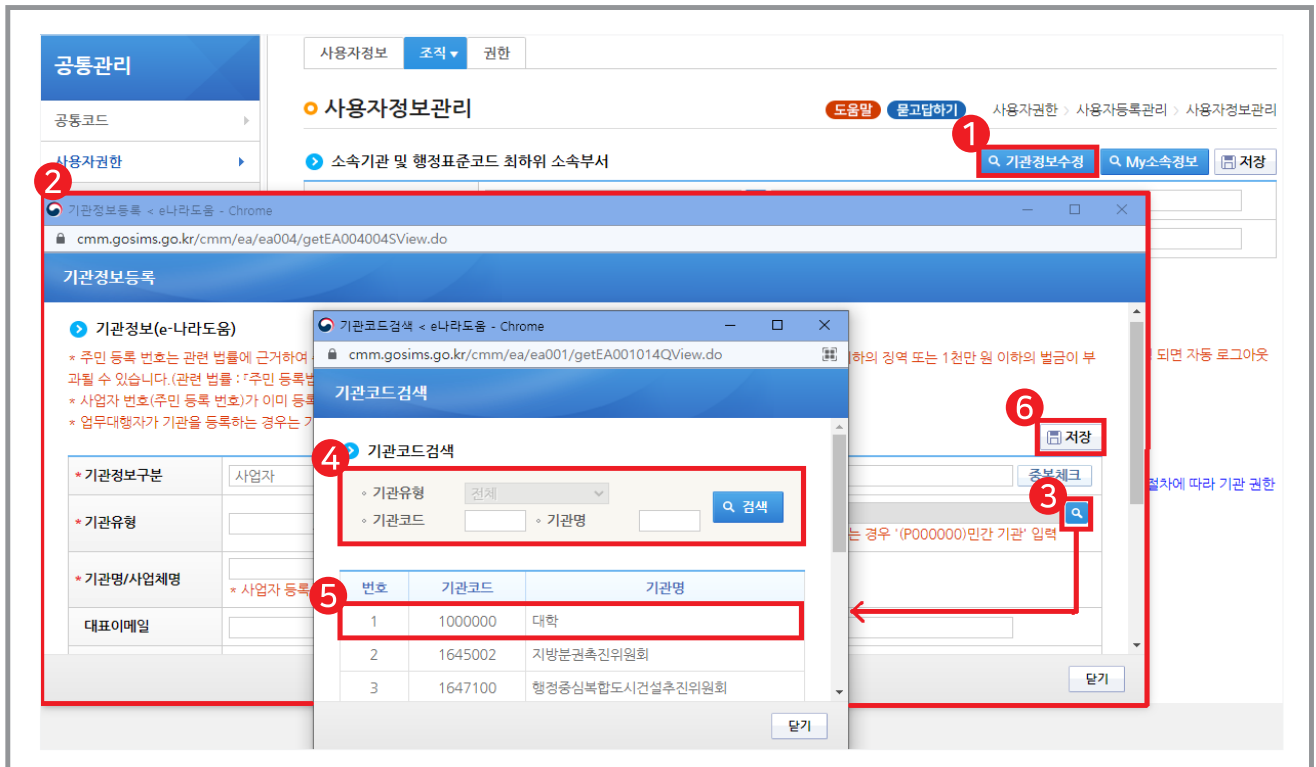


TIP

▶ 최초 e나라도움을 사용하는 기관인 경우에는 소속기관 등록이 안되어 검색 시 조회되지 않는다. 기관명을 등록하지 않으면 e나라 시스템 사용이 불가하고, 최초로 기관을 등록한 사람은 자동으로 기관 관리자의 권한을 부여받게 된다.

화면경로

공통관리 → 사용자권한 → 사용자등록관리
→ 사용자정보관리 → 조직 탭



기능설명

1. **Q 기관정보수정** 버튼을 클릭한다.
2. **기관정보등록** 창이 뜨면 * **기관정보구분** 에서 사업자는 '사업자'를 선택하고, 개인은 '개인'을 선택하여 나머지 기관 정보를 입력한다. (전화번호는 필수 입력)
3. * **기관코드/명** 을 클릭하여 창을 띄운다.
* 기관코드/명이 없는 경우 '(P000000)민관 기관' 입력
4. 검색 조건을 선택한 후 조회한다.
5. 기관 코드를 선택한 후 기관 정보 항목의 내용을 모두 입력한다.
6. **저장** 버튼을 클릭한다.

02

1장. 회원가입 및 기본설정

사용자정보관리 - 소속부서등록

화면경로

공통관리 → 사용자권한 → 사용자등록관리
→ 사용자정보관리 → 조직 탭

사용자정보관리

소속기관 및 행정표준코드 최하위 소속부서

1. 소속기관(e나라도움) 더보기 버튼을 클릭 ▶ 해당 소속 기관을 검색 후 선택 ▶ [저장]버튼을
※ 시도교육청 직속기관의 공무원이 에듀파인시스템과 연계하려면 소속기관을 직속기관이 아닌

2. 소속 부서(GCC) : 민간 보조 사업자, 개인 또는 해당되는 소속 부서가 없는 경우에는 민간 기
※ 소속 기관 및 소속 부서가 없는 경우 권한을 신청할 수 없습니다.

3. 소속 기관(e나라도움) 정보가 변경되는 경우 ▶ 권한 탭 클릭 ▶ 다시 권한을 신청

4. 기타 안내 사항
※ 찾고자 하는 소속 기관이 없고 기관 정보 검색 화면에서 [등록] 버튼이 없는 경우 사용자 정보
※ 제주시와 서귀포시의 자치 단체 공무원이 e-호조 시스템과 연계하려면 소속 기관을 제주시
※ 기관 권한 관리자를 신청하고 처리되지 않은 상태(승인/반려)에서 소속 기관을 변경하는 경우

기관코드검색팝업

기관코드검색

기관유형: 보조사업자(민간 등) 기관명: 기관코드: 검색

번호	기관코드	기관명
1	1000000	대학
2	1645002	지방분권촉진위원회
3	1647100	행정중심복합도시건설추진위원회
4	1681000	국가지속가능발전위원회

저장



기능설명

1. 소속부서를 등록하기 위해 * 소속부서(GCC) P000000 버튼을 클릭하여 **기관코드검색팝업** 창을 띄운다.
2. 기관코드가 있는 기관은 '기관명'을 입력한 후 **검색** 버튼을 클릭한다.
3. 소속기관을 조회하고 조회된 소속부서를 선택한다.
4. **저장** 버튼을 클릭 후 **권한** 탭으로 이동한다.



TIP

- ▶ 기관코드가 없는 민간기관은 기관코드의 기관명을 '민관기관'으로 입력하고 민간기관(P000000)을 선택한다.
- ▶ 조직 탭을 입력하고 나면 기본권한은 부여된다.

화면경로

공통관리 → 사용자권한 → 사용자등록관리
→ 사용자정보관리 → 조직 탭

사용자정보 | 조직 | 권한

○ 사용자정보관리

도움말 | 문의답하기 | 사용자권한 | 사용자등록관리 | 사용자정보관리

1. 기관정보수정 | 2. My소속정보 | 3. 저장

기관정보등록

* 입주의자가 기관을 등록하는 경우는 기관유형을 개인 이거나 보조자입자(민간 등)로도 지정하여 주지 않습니다.

1. * 기관정보구분: 사업자 | 법인(영리) | * 사업자등록번호(고유번호): [] 중복체크

2. * 기관유형: 보조사업자(민간 등) | * 기관코드/명: P000000 | 민간기관
* 기관 코드/명이 없는 경우 'P000000' 민간 기관' 입력

3. * 기관명/사업체명: * 사업자 등록증(고유 번호)에 기재된 명칭 입력(단, 개인일 경우 이름 입력)

대표이메일: [] | 법인번호: []

전화번호: [] | 이동전화번호: []

* 주소: []

설립연도: 2004 | * 회사 설립 연도 입력 | 관할내역코드/명: 412 | 나주 | * 관할 세무서 정보 선택

* 일반과세자 여부 (과세/면세 구분): ☒ 면세(간이과세자 포함) ☐ 과세(일반과세자)
사업자등록증의 사업자 단위 과세 적용사업자 여부를 참고하여 '여' 인 경우 과세(일반과세자)를 선택하고 '부'인 경우 면세(간이과세자 포함)를 선택하시기 바랍니다.
* 과세여부 - 과세(일반과세자): 매입부가세액을 보조금으로 집행할 수 없음, 면세(간이과세자 포함): 매입부가세액을 보조금으로 집행가능

* 수정사유내용: []

닫기



기능설명

- 1 일반과세자 여부를 수정하기 위해 기관 정보 수정을 클릭한다.
- 2 면세인지 과세인지 과세 구분을 체크한다.
- 3 저장 버튼을 클릭한다.



TIP

- ▶ 면세인 경우 : 매입 부가세액을 포함하여 총액을 보조금으로 집행 가능
- ▶ 과세인 경우 : 매입 부가세액을 보조금으로 집행할 수 없음

※ 보조금에서 부가세액을 집행하고 환급받은 후 집행 처리 취소하는 기관은 과세를 선택하지 않고, 면세를 선택

03

1장. 회원가입 및 기본설정 사용자권한관리

화면경로



공통관리 → 사용자권한 → 사용자등록관리
→ 사용자정보관리 → 권한 탭



기능설명

- 1 기관 권한 관리자에게 권한을 신청할 경우, **+ 추가** 버튼을 클릭한다.
- 2 **사용자권한검색** 창에서 권한 요청할 대상을 체크한다.
- 3 **선택** 버튼을 클릭한다.
- 4 승인받을 권한을 선택한다. ⇒ 다음 페이지 참조
- 5 **저장** 버튼을 클릭한다.
- 6 **권한변경승인요청** 버튼을 클릭하여, 기관 권한 관리자에게 권한을 요청한다.



TIP

- ▶ 사용자가 민간 기관인 경우, 이체 담당자, 보조사업 관리자, 기관 사업 책임자 등의 권한은 제외하고 기본 권한이 자동으로 부여되며, 해당 담당자만 추가로 권한을 요청하여 업무를 수행한다.
- ▶ 보조사업담당자와 이체 담당자는 가능한 별도로 구분하여 지정한다.

권한그룹코드	권한그룹명	사업전담자 (보조사업담당자)	이체담당자
0016G	민간사업자-기관권한관리자	☆	☆
0085G	민간사업자-보조사업자-집행담당자	●	
0008G	민간사업자-보조사업자-이체담당자		●
0029Z	기본사용자	●	●
0035G	민간사업자-보조사업자-중요재산관리자	●	●
0010G	민간사업자-보조금수령자	●	●
0009G	민간사업자-보조사업자-중요재산담당	●	●
0007G	민간사업자-보조사업자-관리자	●	●
0006G	민간사업자-보조사업자-계약담당	●	●
0005G	민간사업자-보조사업자-사업담당	●	●



- ▶ 이용 환경 관리에서 사용자권한 부여가 제대로 되어있지 않으면 e나라도움 메뉴가 보이지 않을 수 있습니다.
- ▶ 사업 전담자와 이체 담당자의 사용자 권한 설정을 잘하고 권한 신청 후 해당 기관의 기관 권한 관리자가 승인하시면 됩니다.

화면경로



공통관리 → 사용자권한 → 사용자권한관리
→ 기관권한관리 → 사용자별권한관리 탭

공통관리

사용자권한

사용자등록관리

사용자정보관리

소속기관사용자권한조회

사용자권한인수계관리

사용자권한관리

기관권한관리

기관사업책임자 및 기관권한관리자 현황

사용자지원센터 업무지원요청

퇴사자처리

권한그룹 및 화면별 정보조회

권한실태점검 관리

전자결재

사용자별권한관리

권한별사용자권한관리

기관권한관리자 현황

기관권한관리자 권한위임

도움말

문고답하기

사용자권한 > 사용자권한관리 > 기관권한관리

소속기관

1

동신대학교 산학협력단

○권한변경요청건

●전체사용자

조회

권한신청현황

※ 개인정보가 포함된 파일은 목적 달성 후 즉시 파기하시고, 유출 등 문제 발생 시 책임이 발생할 수 있습니다. Excel

번호	소속기관명	소속부서명	사용자ID	이름	직급	생년월일	전화번호
1							
2							
3							
4							
5							

사용자권한신청정보

퇴사자처리

기관관리자 인수인계

사용자ID	이름	생년월일
소속기관코드/명	소속부서코드/명	
직급	전화번호	팩스번호
휴대전화번호	이메일	

3

권한

※ 신규 건에 대해서 승인/반려 할 수 있습니다.

※ 은 필수입력 항목입니다. + 추가 - 삭제 저장

신청구분	권한그룹코드	권한그룹명	권한그룹설명	진행상태
조회된 데이터가 없습니다.				

※ 기관권한관리자 판단에 의하여 권한 추가, 삭제하는 경우에는 승인/반려이전에 처리하여 주시기 바랍니다.

5

승인

반려

4

저장/승인/반려사유

버거사유

기능설명

- 1 기관권한관리자는 권한을 승인하기 위해 검색 조건의 '권한변경요청건' 또는 '전체 사용자'를 선택 후 조회한다.
- 2 권한을 승인하기 위해 요청한 사용자를 선택한다.
- 3 권한을 선택한다.
- 4 저장/승인/반려사유를 입력한다.
- 5 승인 버튼을 클릭하여 권한을 부여한다.

34 예치형 e나라도움 업무매뉴얼

화면경로

집행정산 → 이용환경관리 → 기본설정
→ 이체인증서관리 → 이체인증서 등록 탭

이체인증서관리

이체인증서 등록 ▼ 이체인증서 사용자 등록

이체인증서 등록현황

인증서별칭	인증서DN	등록자	등록일시	수정자	수정일시
1					

인증서 등록 ※사용자 등록을 해야 이체실행시 사용할 수 있습니다. *은 필수입력항목입니다. 초기화 인증서 이용해지 인증서 이용등록

등록일자

등록자명

인증서 별칭

※ 집행 실행 시, 인증할 법인 공인인증서를 등록하는 화면입니다.
※ 집행 실행자는 등록된 인증서만 사용 신청할 수 있고, 집행 시 해당 인증서로만 실행할 수 있습니다.



기능설명

1 이체 인증서 등록화면에서 * 인증서 별칭 을 입력한다.

2 인증서 이용등록 버튼을 클릭하고, 기관의 이체 인증서를 선택한 후
암호를 입력하고 이체인증서 사용자 등록 ▼ 탭으로 이동한다.



TIP

▶ 인증서의 별칭은 사업과 관련하여 한눈에 알아볼 수 있도록 설정한다.

04

1장. 회원가입 및 기본설정

이체인증서관리_ 이체인증서 사용자등록

화면경로



집행정산 → 이용환경관리 → 기본설정
→ 이체인증서관리 → 이체인증서 사용자등록 탭

집행정산

- 교부이체관리
- 집행관리
- 집행취소관리
- 경산관리
- 보조금 전용카드관리
- 이용환경관리
 - 기본설정
 - 이체인증서관리**
 - 편명링이용신청
 - 이체비밀번호관리
 - OTP관리
 - 부가설정
 - 자주쓰는 거래처 및 계좌관리
 - 공동첨부파일관리
 - 집행정산설정관리

이체인증서관리

이체인증서 등록 이체인증서 사용자 등록

조회구분 전체 사용자명

사용자별 이체인증서 사용현황

사용자명	인증서별칭	인증서DN
3		
4		
5		

이체인증서 사용정보

사용자명	이메일
전화번호	이동전화번호
팩스번호	<div> <div>사용할 이체인증서</div> <div>선택</div> </div>

삭제

저장

※ 사용자의 권한이 변경된 경우에는 공인인증서 사용설정 정보를 반드시 삭제해주시기 바랍니다.



기능설명

- 사용자별 이체 인증서 사용 현황 항목에서 이체 담당자를 선택한다.
- 이체 인증서 사용 정보 항목에서 *** 사용할 이체인증서**

선택

 를 선택한다.
- 저장

 버튼을 클릭한다.



TIP

- 1개의 이체 인증서로 다수의 담당자 등록도 가능하고, 사용할 이체 인증서의 선택 이름은 '별칭'으로 설정된다.
- 이체 인증서를 갱신한 경우에는 갱신한 인증서를 재등록한다.

화면경로



**집행정산 → 이용환경관리 → 기본설정
→ 펌뱅킹이용신청**

집행정산

교부이체관리

집행관리

집행취소관리

정산관리

보조금 전용카드관리

이용환경관리

기본설정

이체인증서관리

평행킹이용신청

이체비밀번호관리

OTP관리

부가설정

자주쓰는 거래처 및 계약관리

공용철부파일관리

집행정산결정관리

평행킹이용신청

문고답하기

이용환경관리

기본설정

평행킹이용신청

* 필수입력 항목입니다.

* 사업연도

2022

1

* 사업선택

검색

사업 상세내용

2

동의

사업번호

사업연도

사업명

사업기간

총보조사업비

주관기관

* 총보조사업비: (국고보조금+지방비부담금+자기부담금)

신청기관 정보

기관명

사업자등록번호

대표자명

주소

담당자

성명

이메일

전화번호

휴대폰

팩스번호

신청내역

서비스종류

실시간 지급(배분)이체

은행명

광주은행

계좌번호

예금주

유의사항

보조금 실시간 집행관리는 한국재정정보원의 국고보조금 통합관리시스템을 이용하여 해당은행으로 이체처리를 요청하여 이에 따라 은행이 이체 처리한 경우 은행은 어떤 책임도 부담하지 않으며 이와 관련 한 모든 책임은 보조사업자가 부담하기로 한다.

은행은 본 동의서와 관련하여 다음 각 호에서 경하는 사유로 인하여 발생한 한국재정정보원 및 보조사업자 또는 제3자의 손해에 대하여 책임을 면하기로 한다.

① 천재지변, 정전, 통신기기, 회선 컴퓨터의 고장 또는 장애, 기타 사유로 인한 업무처리의 지연, 또는 처리불능

② 은행의 통상적인 업무처리절차에 의해 고의, 과실 없이 선형한 관리자로서의 의무를 다한 사항

③ 은행의 귀책사유없이 한국재정정보원 및 신청기관이 본 서비스 이용에 필요한 접근수단의 도용이나 위조 또는 변조를 방지 하기 위한 관리의 소홀, 기타의 사고로 한국재정정보원 및 보조

동의



기능설명

- 1 펌뱅킹 이용 신청할 *** 사업선택** 을 한다.
- 2 **동의** 버튼을 클릭하여 [이체 인증서] 창을 띄운 후 인증서 암호를 입력한다.



TIP

- ▶ 사업연도가 변경될 시에는 펌뱅킹 이용 신청을 사업연도 별로 동의 신청을 진행해야 한다.
(e나라도움에서는 별도의 사업으로 인식한다.)
- ▶ 보조금 계좌를 변경하는 경우 변경된 계좌의 펌뱅킹 이용 신청이 필요하다.
- ▶ 펌뱅킹 이용 신청은 사업마다 동의 신청을 따로 진행하여야 한다.

화면경로



집행정산 → 이용환경관리 → 기본설정
→ 이체비밀번호관리

집행정산

교부이체관리

집행관리

집행취소관리

정산관리

보조금 전용카드관리

이용환경관리

- 기본설정

 > 이체인증서관리

 > 펌병킹이용신청

 > 이체비밀번호관리

 > OTP관리

- 부가설정

 > 자주쓰는 거래처 및 계좌관리

 > 공용철부파일관리

 > 집행정산설정관리

이체비밀번호관리

이체비밀번호

*은 필수입력함

2

저장

초기화

1

* 기존 이체비밀번호

* 새로운 이체비밀번호

* 새로운 이체비밀번호 확인

* 이체비밀번호는 대소문자를 구분합니다.

* 이체비밀번호는 8~16자의 영문(A~Z, a~z), 숫자(0~9), 특수문자(!@#\$%^&*+=-)를 혼용하여 입력해주세요.

* 이체비밀번호 등록/변경 시 이체인증서(기관인증서) 서명이 필요합니다.

* 초기화 후 비밀번호는 **사용자ID** 입니다.

 - (ID가 16자리수를 초과하는 경우 ID의 16자리까지가 초기비밀번호 입니다.)



기능설명

1 사용할 * 새로운 이체비밀번호 와 * 새로운 이체비밀번호 확인 을 입력한다.

2 저장 버튼을 클릭한다.



TIP

- ▶ 최초 1회 등록으로 변경 전까지 사용할 수 있다.
- ▶ 이체비밀번호 변경 : 새로운 이체 비밀번호 등록 후 이체 비밀번호 관리 메뉴에 접속하면 기존 이체 비밀번호 항목이 보이며 변경할 수 있다.
- ▶ 이체 비밀번호 찾기 : 초기화 버튼을 클릭하여 초기화 후 신규로 이체 비밀번호를 다시 등록한다.

화면경로

집행정산 → 이용환경관리 → 기본설정
→ OTP관리 → OTP등록 탭

집행정산

교부이체관리

집행관리

집행취소관리

정산관리

보조금 전용카드관리

이용환경관리

· 기본설정

· 이체인증서관리

· 평방링이용신청

· 이체비밀번호관리

· OTP관리

· 부가설정

· 자주쓰는 거래처 및 계좌관리

· 공동첨부파일관리

· 집행경산설정관리

○ OTP관리

문고답하기 이용환경관리 기본설정 OTP관리

OTP 등록 OTP 사용자 등록 OTP 조회(사고회복)

1 신규등록

OTP등록업체명	OTP일련번호	OTP별칭	등록자	등록일시	수정자	수정일시
1 미래 테크놀로지	2***9230	산단지경OTP		2018-04-17 15:49:03		2018-04-17 15:49:03
2 미래 테크놀로지	2***3447	산단		2020-03-11 16:57:42		2020-03-11 16:57:42
3 미래 테크놀로지	2***3805	산단(805)		2020-10-14 14:36:20		2020-10-14 14:36:20
4 미래 테크놀로지	2***3806	산단		2020-10-23 09:54:01		2021-04-15 11:48:15

2 OTP 등록정보 ※사용자 등록을 해야 이체실행시 사용할 수 있습니다.

3 OTP 이용등록 OTP 시간보정 OTP 이용해지

등록일자

등록자명

* OTP 등록업체코드(OTP벤더)

* OTP 일련번호

* OTP 별칭

※ 로그인 한 사용자의 교부처상제구분은 법연[21] 입니다.

※ 타 기관에서 발급받은 OTP를 이용등록하는 화면입니다.

※ OTP 시간보정은 소지하고 계신 OTP의 시간과 금융기관 서버의 시간을 맞추는 기능입니다. 본 기능은 다른 거래에서 시간재설정거래에 대한 메시지가 있는 경우에만 이용하시기 바랍니다



기능설명

- 1 신규등록 버튼을 클릭한다.
- 2 ▶ OTP 등록정보 항목에서 OTP 정보를 입력한다.
- 3 OTP 이용등록 버튼을 클릭하고, 기관의 인증서를 선택한 후 암호를 입력하고 OTP 사용자 등록 탭으로 이동한다.



TIP

- ▶ OTP 별칭은 사업과 연관하여서 한눈에 알아볼 수 있도록 설정한다.
- ▶ OTP 기기 뒷면 용지는 지워지지 않도록 관리한다.
- ▶ OTP는 전체 계좌 관리가 가능한 마스터 OTP가 아닌 별도의 OTP를 추가 발급하여 e나라도움 전용으로 사용하게 권한 설정 할 수 있다.

화면경로



집행정산 → 이용환경관리 → 기본설정
→ OTP관리 → OTP사용자 등록 탭

OTP관리 로그인하기 이용환경관리 > 기본설정 > OTP관리

OTP 등록 **OTP 사용자 등록** OTP 조회(사고회복)

조화구분 사용자명 검색

사용자별 OTP 사용현황

사용자명	OTP등록업체명	OTP일련번호	OTP별칭
1			
2			
3			
4			
5			

OTP 사용정보 삭제 저장

사용자명	이메일
전화번호	이동전화번호
팩스번호	* 사용할 OTP <input type="text" value="선택"/>

* 사용자의 권한이 변경된 경우에는 OTP 사용설정 정보를 반드시 삭제해주시기 바랍니다.



기능설명

- 1 **사용자별 OTP 사용현황** 에서 이체 담당자를 선택한다.
- 2 *** 사용할 OTP** 를 선택한다.
- 3 **저장** 버튼을 클릭한다.



TIP

- ▶ 1개의 OTP로 다수의 담당자 등록도 가능하다.



Q&A

회원가입 및 기본설정

e나라도움
사용방법

e나라도움 보조금계좌 등록이 여러 개 되나요?

✔ e나라도움 보조금 계좌는 사업별로 1개 등록할 수 있고, 등록된 보조금 계좌에 자부담을 입금해놓고 사용하면 됩니다.

인증서 및 OTP등록은 이체담당자 권한을 가진 사람만이 할 수 있는 건가요?

✔ 인증서 및 OTP를 가지고 있는 사람이 등록해야 하기 때문에 인증서 및 OTP를 가지고 있는 이체 담당자가 등록하는 게 맞을 것 같습니다.

OTP (추가)발급 비용 발생시, 간접비 등 정부지원금에서 처리가능한가요?

✔ 일반운영비(일반수용비)에서 처리 가능합니다.

집행정산 메뉴의 이용환경관리 메뉴는 반드시 사용해야하는 기능인가요?

✔ e나라도움에서 예치형 사업자의 이체 작업을 위해 반드시 필요한 기본적인 환경설정입니다.

사업을 매번 할 때마다 이체 인증서를 등록해야 하나요?

✔ 아닙니다. 수행기관별로 한 번만 등록하시면 됩니다. 단, 인증서 재발급 등의 변경이 있는 경우 재등록하셔야 합니다.

보조금계좌가 변경되면 사업변경 신청서만 작성하면 되나요?

✔ 사업변경 신청서 작성 후 상위 보조사업자의 확정이 되면 펌뱅킹 이용 동의(안될 시)도 진행하셔야 합니다.

계속해서 OTP 인증 오류메시지가 뜹니다. 어떻게 하나요?

✔ OTP 번호 오류가 발생하는 경우는 1회용 생성 비밀번호 불일치인 경우입니다. (기기 뒷면 S/N 일련번호와 OTP 관리에 등록하신 OTP 일련번호와 일치하는지 반드시 확인해 주십시오.) 금융결제원 OTP 서버의 시간과 기기의 시간이 불일치하는 경우 해당 현상이 나타날 수 있습니다. 이때는 OTP 시간 보정을 해야 합니다.

〈OTP시간보정〉

- 1차시도 : 온라인 보정 (e나라도움에서 보정이 가능합니다.) : 보정 범위가 제한적입니다.
- 2차시도 : 창구 보정 (OTP 발급기관을 방문하셔서 창구 보정을 신청합니다.) : 보정 범위가 온라인 보정보다 넓습니다. 그럼에도 불구하고 동일 현상이 발생하면 기기 결함으로 보고 새로운 OTP를 발급받아야 합니다. 반복 시 10회 오류 횟수 초과가 발생하면 기기 사용이 잠금 처리됩니다. [10회 오류 초과된 OTP 카드입니다]라는 메시지가 뜨면 해당 은행 지점을 방문하여 OTP 오류 횟수 초기화를 해야 합니다.

화면경로

사업수행관리 → 신청관리 → 사업신청관리 → 사업등록

대민홈페이지 | 보조사업관리 | **사업수행관리** | 집행정산 | 부정수급관리 | 공통관리 | 정보공개 | 업무포털 | 마이페이지 | 사용자별 메뉴 | 즐겨찾기

사업수행관리

신청관리

- 사업신청관리

- 공모예비등록
- 공모현황
- 사업신청현황
- 사업등록
- ★ **사업등록현황**
- 보조사업 업무내행자 지정

- 사업변경관리

- 사업변경신청
- 사업변경현황
- 사업변경이력현황

○ 사업 등록 대상 목록

도움말 | 묻고답하기 | 신청관리 > 사업신청관리 > 사업등록

○ 사업연도: 2022

○ 구분: **지정사업** (자체공모사업(e나라도움 공모가 아닌 경우))

○ 공모명:

○ 하위보조사업자:

□ 보조사업자가 직접 사업 등록 처리(상위 보조사업자)

※ e호조, 에듀파인 시스템을 사용하는 기관은 지정형 사업 정보가 조회되지 않습니다. [e호조, 에듀파인 시스템에서 업무 처리]

▶ 사업등록대상목록

상세 **사업등록**

순번	사업명	기관분류	기관	당해연도사업비	
1	2022년 국가인적자원개발컨소시엄	기금관리기관			중소기업에게
2	일학습병행 공동훈련센터	기금관리기관			산업현장 일학



기능설명

※ 상위보조사업자(공단)의 기관 지정(보조사업자) 후 등록 가능

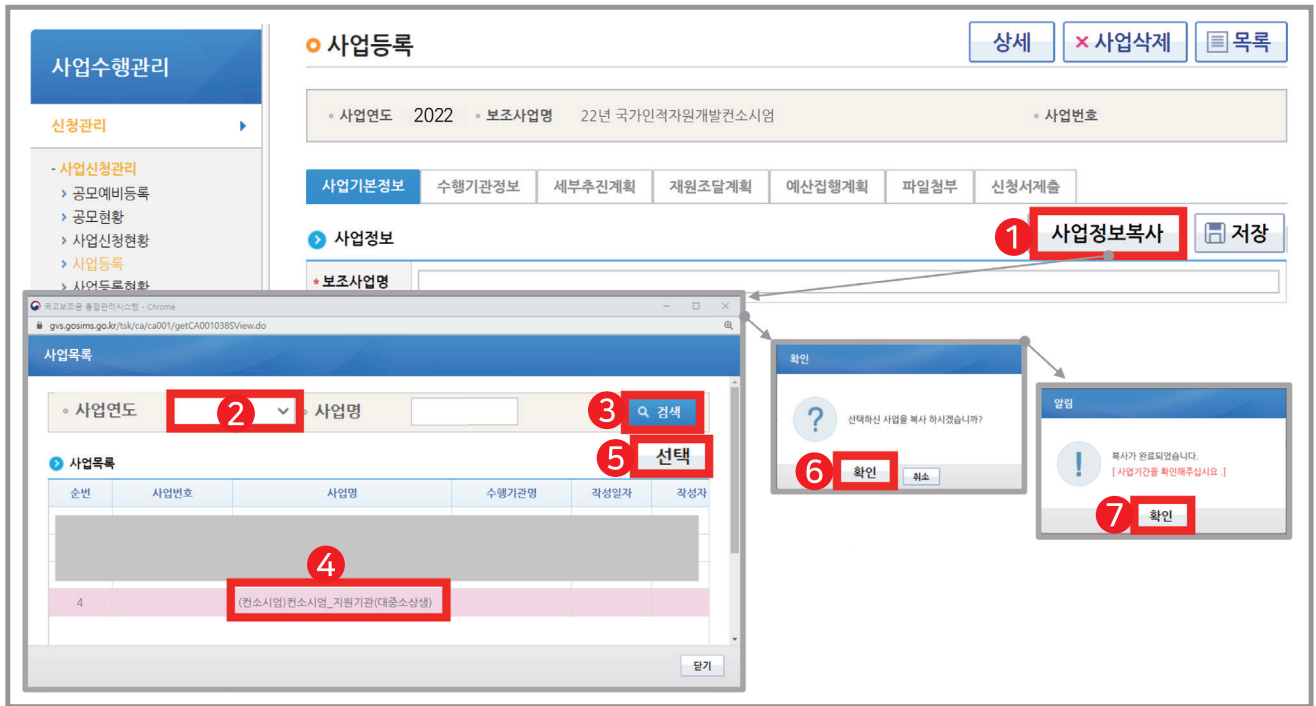
사업등록 선택

- ① 사업연도 선택
- ② 지정사업 선택
- ③ 검색
- ④ 사업 등록 대상 목록 선택 후(더블클릭 시 사업 등록 화면 탭으로 바로 이동 가능)
- ⑤ 사업 등록 선택

★ 사업 등록 중(저장 필수) 로그아웃 되었을 시에는
'사업 등록 현황' 에서 검색하여 재작성 가능

화면경로

사업수행관리 → 신청관리 → 사업신청관리
→ 사업등록 → 사업기본정보 탭



기능설명

- ① 사업기본정보 탭에서 '사업정보복사' 클릭
- ② 사업연도(작년도) 선택
- ③ 검색
- ④ 컨소시엄 사업 선택
- ⑤ 선택
- ⑥ 확인
- ⑦ 확인



TIP

- ▶ 사업정보 복사 : 기존에 작성 완료된 사업 등록 건을 복사하는 기능으로 기 작성 완료된 건이 있어야 복사가 가능합니다.

화면경로



사업수행관리 → 신청관리 → 사업신청관리
→ 사업등록 → 사업기본정보 탭

사업수행관리

신청관리

사업신청관리

공모예비등록
공모현황
사업신청현황
사업등록
사업등록현황
보조사업 업무대행자 지정

사업등록

미리보기
상세
× 사업삭제
목록

사업연도 2022
보조사업명 22년 국가인적자원개발컨소시엄
사업번호

사업기본정보
수행기관정보
세부추진계획
재원조달계획
예산집행계획
파일첨부
신청서제출

사업정보

보조사업명

(컨소시엄)컨소시엄_대중소상생

저장

국가인적자원개발컨소시엄 (5종류)

- (컨소시엄) 대중소상생
- (컨소시엄) 대중소상생_기업대학
- (컨소시엄) 대중소상생_지원기관
- (컨소시엄) 전략분야
- (컨소시엄) 기업수요맞춤형

고용보험미가입자 등 능력개발지원 (3종류)

- (고용보험미적용자) 전략분야
- (고용보험미적용자) 대중소상생
- (고용보험미적용자) 기업수요맞춤형



기능설명

사업기본정보 탭 ① 해당 '보조 사업명' 확인 후 필요시 수정

화면경로



사업수행관리 → 신청관리 → 사업신청관리
→ 사업등록 → 사업기본정보 탭

사업정보

* 사업목적	① [대중소상생 작성 예시] 중소기업과 협약을 체결하여 체계적이고 지속적인 직업능력개발 지원 [전략분야 작성 예시] 특정 산업이나 직종과 관련된 기업과 협약을 체결하여 직업능력개발 지원				
사업개요 * 주요사업내용	② [대중소상생 작성 예시] 국가인적자원개발컨소시엄 대중소상생 훈련 사업 [전략분야 작성 예시] 국가인적자원개발컨소시엄 전략분야 훈련 사업				
* 사업기간	③ 2022-01-01 ~ 2022-12-31 (※ 보조사업의 사업기간 : 2022-01-01 ~ 2022-12-31)				
대상자수	④ [작성 예시] 협약기업 200개소 재직근로자 20,000여명 (63/4000 byte)				
★보조사업유형	⑤ <input checked="" type="radio"/> 예치형 <input type="radio"/> 비예치형 ※ 중요 : 자치단체 및 교육기관은 비예치형 선택 후 비예치형 선택사유를 "자치단체/교육기관" 으로 선택. 비예치형 선택사유 : <input type="text"/> 기타 선택사유 : <input type="text"/>				
* 지역구분	⑥ <input type="radio"/> 특정지역 <input type="radio"/> 전국 <input checked="" type="radio"/> 해당사항없음				
사업시행 지역 소재지	순번	시도	시군구	도로명주소	상세주소
조회된 데이터가 없습니다. (112/4000 byte)					
* 수혜대상 ⑦	⑦ [작성 예시] 협약기업의 재직근로자 또는 채용예정자, 고용보험미적용자				

※ 해당 표시(*) 항목은 필수 작성 사항이며 유형별 작성 예시 부분은 참조하여 작성



기능설명

- ① 사업목적 작성
- ② 사업내용 작성
- ③ 사업기간 입력
- ④ 대상자 수 작성
- ⑤ 예치형 선택
- ⑥ 지역 구분(해당사항 없음 선택)
- ⑦ 사업 대상 작성

화면경로



사업수행관리 → 신청관리 → 사업신청관리
→ 사업등록 → 사업기본정보 탭

* 수혜조건, 보조금 이외의 경비부담 내용 등 ①	① [작성 예시] - 인건비 20% 대응투자 / - 대응투자 면제기관으로 부담금 해당사항 없음
* 수익금액의 처리방법	② [작성 예시] - 수익금액 발생 시 국고로 반납 / - 수익금액 미발생
* 신청자의 자산/부채	③ [작성 예시] 2000.00.00 기준 (부채 000,000원 / 자산 000,000원)
* 기대효과	④ [작성 예시] 중소기업 재직자의 직무능력향상을 위해 체계적인 직업훈련을 실시함으로써 협약기업의 생산성 향상 등 기대
성과목표	⑤ [작성 예시] - 사업투입 : 협약기업 관리 및 전담조직 역할 체계 구축 - 사업운영 : 수요조사 연계를 통한 과정설계 등 적극적인 반영 - 사업결과 : 훈련실적 (연인원 000명) 달성 및 만족도 점수 상황
고려사항	[작성 예시] 2022년에는 산업계 현황을 반영한 수요조사를 실시
기타	[작성 예시] 기업수요 맞춤형 훈련 사업 신규 진입 예정
* 개인정보활용동의	⑥ <small>정보활용동의하기</small> <small>개인정보 수집 이용에 대한 안내</small> <small>개인정보 제3자 제공에 대한 안내</small> <small>금융정보 활용 동의</small> <small>고유식별정보 수집 및 이용에 대한 동의</small>
	⑦ 저장

※ 해당 표시(*) 항목은 필수 작성 사항이며 유형별 작성 예시 부분은 참조하여 작성



기능설명

- ① 보조금 이외의 경비 부담 내용 작성
- ② 수익금액의 처리 방법 작성
- ③ 신청자의 자산/부채 작성
- ④ 기대효과 작성
- ⑤ 성과 목표, 고려 사항, 기타 작성 (선택사항)
- ⑥ 개인 정보 활용 전체 동의
- ⑦ 저장

화면경로

사업수행관리 → 신청관리 → 사업신청관리
→ 사업등록 → 수행기관정보 탭

수행기관정보목록

순번	수행기관명	교부처구분	주사업자여부	지분율
1		비영리법인	Y	100

수행기관정보내역

1. 사업수행주체 선택

2. 대표담당자 [돋보기] 버튼 클릭 후 [담당자등록] 창을 띄움

2-1. [행추가] 버튼 클릭 후 행 추가

2-2. '사용자명'의 [돋보기] 버튼 클릭 후 사업수행 담당자 모두 등록

2-3. '대표 담당자'는 사업수행 담당자 중 대표(문자 수신 담당 등) 1명만 'Y'로 선택

2-4. [저장] 버튼 클릭

★ 집행열람제한 해제여부: 기관권한담당자만 체크가능

※ 해당 표시(*) 항목은 필수 작성 사항이며 그 외 항목은 기관 자율적으로 선택하여 작성



기능설명

- 1 사업 수행 주체 선택
- 2 대표 담당자 [돋보기] 버튼 클릭 후 [담당자등록] 창을 띄움
- 2-1 [행추가] 버튼 클릭 후 행 추가
- 2-2 '사용자명'의 [돋보기] 버튼 클릭 후 사업수행 담당자 모두 등록
- 2-3 '대표 담당자'는 사업수행 담당자 중 대표(문자 수신 담당 등) 1명만 'Y'로 선택
- 2-4 [저장] 버튼 클릭



TIP

- ▶ 담당자 목록에 추가된 사용자여야 해당 보조사업에 대해 업무 처리가 가능합니다.
- ▶ 대표 담당자는 보조사업자 선정 통보, 보조금 교부 내역 등의 정보를 SMS 문자로 받게 됩니다.

화면경로



사업수행관리 → 신청관리 → 사업신청관리
→ 사업등록 → 수행기관정보 탭

사업기본정보 | **수행기관정보** | 세부추진계획 | 재원조달계획 | 예산집행계획 | 파일첨부 | 신청서제출

수행기관정보목록

순번	수행기관명	교부처구분	주사업자여부	지분율
1		법인	Y	100

수행기관정보내역

신규작성 | **저장** | 삭제

*수행기관명: [검색] *사업수행주체: [선택] *주사업자여부: ☐ 주사업자 ☒ 컨소사업자

법인등록번호: [입력] 사업자(주인)등록번호: [입력]

대표자명: [입력] 대표자주민번호: [입력]

*대표담당자: [검색] 이메일: [입력]

*지분율: [숫자만 입력] % 인력현황: [입력]

계좌정보: *은행명: [선택] *계좌실명확인: [☒ 사업자(주인)등록번호 ☐ 대표자주민번호] **계좌실명확인**

*계좌번호: [숫자만 입력] *예금주명: [예금주명을 입력하세요] *예금주명(확인): [입력] ☐ 계좌확인

*집행이체 동원인허용여부: ☐ 허용안함 ☒ 허용 ※ 집행이체 동원인 허용여부 허용안함 선택시 집행등록자가 본인을 이체담당자로 지정이 불가합니다. 집행담당자와 이체담당자가 동일할 경우 허용사유를 입력하시고 허용 선택 후 상위의 승인을 득하여야 합니다.

*집행이체 동원인허용사유: [입력] (0/1000 byte)

본인계좌이체 허용여부: ☐ 허용안함 ☒ 허용 *본인계좌이체 허용사유: [입력] (0/1000 byte)

일반과세자 여부 (과세/면세 구분): ☐ 과세 ☐ 면세

※ 해당 표시(*) 항목은 필수 작성 사항이며 그 외 항목은 기관 자율적으로 선택하여 작성



기능설명

- 1 기관의 국고보조금 계좌 정보 입력 후 '계좌 실명 확인'
- 2 [저장] 버튼 클릭하여 입력한 내용 저장 후 [세부추진계획] 탭으로 이동



TIP

- ▶ 집행이체 동일인 허용 여부: 집행담당자와 이체담당자가 동일할 때 허용 여부를 체크하고 상위보조사업자(공단)에게 신청(신청 시 허용 사유 입력 필요)
ex) 기관내부 업무분장에 따라 사업전담자가 e나라도움 이체업무를 겸하고 있음
- ▶ 본인 계좌 이체 허용 여부: 집행 담당자와 이체 담당자의 예금주 계좌로 이체할 수 있는지에 대한 허용 여부를 체크하고 상위 보조사업자(공단)에게 신청(신청 시 허용 사유 입력 필요)
ex) 집행 담당자 및 이체 담당자가 인건비를 받는 전담자임
- ▶ 일반과세자 여부: 기관 관리자로 로그인해서 공통관리 ⇒ 사용자권한 ⇒ 사용자등록관리 ⇒ 사용자정보관리 ⇒ 조직 탭 ⇒ 기관 정보 수정에서 일반과세자 여부 면세 or 과세 체크해야 사업 등록에 반영

화면경로

사업수행관리 → 신청관리 → 사업신청관리
→ 사업등록 → 세부추진계획 탭

사업기본정보

수행기관정보

세부추진계획

재원조달계획

예산집행계획

파일첨부

신청서제출

수행기관정보목록

순번	수행기관명	주사업자여부	지분율
1		Y	100

세부추진계획

[세부사업명 작성예시]

- 국가인적자원개발컨소시엄 대중소상생 훈련 사업/ 2022.1.1. ~ 2022.12.31
- 국가인적자원개발컨소시엄 전략분야 훈련 사업/ 2022.1.1. ~ 2022.12.31
- 국가인적자원개발컨소시엄 고용보험미적용자 훈련 사업/ 2022.1.1. ~ 2022.12.31
- 국가인적자원개발컨소시엄 기업 수요 맞춤형 훈련 사업/ 2022.1.1. ~ 2022.12.31

1

5

+행추가

저장

삭제

순번	*세부사업명	*추진계획내용	추진일정	
			*시작일	*종료일
1	국가인적자원개발컨소시엄...	국가인적자원개발컨소시엄 사업 대중소상생 공동훈련센터로 협약기업 재직...	2022-01-01	2022-12-31

[추진계획내용 작성 예시]

- 국가인적자원개발컨소시엄 사업 대중소상생 공동훈련센터로 협약기업 재직자 훈련 실시 등

※ 해당 표시(*) 항목은 필수 작성 사항임



기능설명

- [행추가] 버튼 클릭(신규 기관 해당, 사업정보 복사한 경우는 생성되어 있음)
- '세부사업명' 입력
- '추진계획내용' 입력
- '시작일', '종료일' 선택
- [저장] 버튼 클릭하여 입력한 내용 저장 후 [재원조달계획] 탭으로 이동

화면경로



사업수행관리 → 신청관리 → 사업신청관리
→ 사업등록 → 자원조달계획 탭

사업기본정보
수행기관정보
세부추진계획
자원조달계획
예산집행계획
파일첨부
신청서제출

자원조달계획

1
+ 행추가
4
저장
x 삭제

순번	2 *수입항목	3 *금액(원)	비율
1	국고보조금	000,000,000	88 %
2	자부담금	000,000,000	12 %

★ 보조사업 자부담 우선집행 원칙에 따라 집행비율이 산정된 비율에 달성되지 않는 경우 시스템 설정상 집행마감 처리가 불가합니다. 불가 시 사업변경 신청을 통해 [자원조달계획] 및 [예산집행계획] 금액 수정이 가능(사전 상위보조사업자에게 연락필요)

※ 해당 표시(*) 항목은 필수 작성 사항임



기능설명

- 1 [행추가] 버튼 클릭
- 2 기관별 특성에 따라 '수입항목' 선택(국고보조금, 자부담금)
- 3 기관별 승인받은 '금액' 입력(비율은 자동으로 배분)
- 4 [저장] 버튼 클릭하여 입력한 내용 저장 후 [예산집행계획] 탭으로 이동

화면경로



**사업수행관리 → 신청관리 → 사업신청관리
→ 사업등록 → 예산집행계획 탭**

수행기관별 예산집행계획

순번	수행기관명	주사업자여부
1		Y

예산집행계획

* 보조세목	* 산출내역	예산액(원)

보조비목세목검색

• 사업연도: 2022 • 보조비목: 전체 • 보조세목명: [] • 교부대상업무: []

번호	보조비목	보조세목	교부대상업무
1	[110]인건비	[01]보수	아니오
2		[02]기타직보수	아니오
3		[03]상용임금	아니오
4		[04]일용임금	아니오
5		[05]기타인건비	아니오
6	[210]운경비	[01]일반수용비	아니오
7		[02]공공요금 및 제세	아니오
8		[03]리복비	아니오
9		[04]군량비	아니오
10		[05]특근약속비	아니오
Total: 69			

Page: 1/7 | 10건의 결과

신규작성(교부) **신규작성(집행)** 저장 × 삭제 엑셀

• 재원액(원) 0

조회된 데이터가 없습니다.



기능설명

- 1 [신규작성(집행)] 버튼 클릭
- 2 '보조세목'의 [돋보기] 버튼 클릭
 - (110-01) 보수
 - (210-01) 일반수용비
 - (420-03) 시설비
 - (430-01) 자산취득비
 - (260-01) 연구개발비
 - (210-16) 기타운영비
 - (310-01) 보상금
- 3 집행할 '보조 세목'을 검색하여 더블 클릭(다음 페이지 참고)
- 4 저장

화면경로



사업수행관리 → 신청관리 → 사업신청관리
→ 사업등록 → 예산집행계획 탭

e나라도움 보조비목코드와 컨소시엄 사업계획서 비목 연계 참고자료

보조비목코드/명	보조세목코드/명	코드번호	사업계획서 비목	집행관리_집행등록_집행용도 입력시 작성방법 예시 [대괄호(대괄호 안 명칭은 모두 붙여쓰기)]V(한칸 띄워쓰기)적요 작성
			1. 인건비	
[110]인건비	[01]보수	11001	정규직(무기계약직 포함) /계약직	[정규직]v1월 인건비 [계약직]v1월 인건비
			2. 일반운영비	
[210]운영비	[01]일반수용비	21001	임차비	[임차비]v협약기업 수요조사 1차 간담회
			회의수당	[회의수당]v1차 운영위원회 운영수당(00협약기업)
			매식비	[매식비]v1차 운영위원회 매식비
			자료인쇄비	[자료인쇄비]v1차 운영위원회 자료인쇄비
			훈련생모집비(홍보비)	[훈련생모집비]v홍보물(브로슈어) 제작
			회계정산비	[회계정산비]v회계정산 비용(00회계법인)
			교육훈련비	[교육훈련비]v사업력 강화를 위한 전략수립(컨소시엄 중부권허브사업단)
			출장여비	[출장여비]v전담자 역량강화 교육훈련 출장(충남 천안)
			일반수용비	[일반수용비]v1차 운영위원회 다과비(10명 참석*5,000원)
			사회보험료	[사회보험료]v2명(1월 사회보험료)
			3. 훈련시설 및 장비비	
[420]간설비	[03]시설비	42003	훈련시설비(임차보증금 포함)	[훈련시설비]v203호 강의실 개축비용
[430]유형자산	[01]자산취득비	43001	훈련장비비	[훈련장비비]v307호 강의실 전자교탁 구입 비용
			4. 프로그램개발비	
[260]연구개발비	[01]연구개발비	26001	전문가수당(자문료)	[전문가수당]v스마트 팩토리 과정 직무분석 외부전문가 수당
			기술정보수집비	[기술정보수집비]v스마트 팩토리 과정 전문자료(000000) 구입비
			원고료	[원고료]v스마트 팩토리 과정 내부전문가 원고료 지급
			인쇄비	[인쇄비]v스마트 팩토리 과정 교재 보관용 인쇄비(10권)
			5. 훈련과정 운영비	
[210]운영비	[16]기타운영비	21016	파트너훈련기관	[파트너훈련기관]v파트너훈련기관명_훈련과정명_1회차_내부 강사료
			단가훈련비	[단가훈련비]v훈련과정명_1회차_20명 수료(실비단가)
			보조인력 활용비	[보조인력활용비]v훈련과정명_1회차(3월)
			훈련시설 및 장비임차비	[훈련시설및장비임차비]v훈련과정명_1회차_훈련시설 대관료 (서울 중로토조센터 세미나실)
			강사료	[강사료]v훈련과정명_1회차_외부강사_8시간 강의_A등급
			여비	[여비]v훈련과정명_1회차_전담인력 출장비(천안-서울 왕복 1일)
			다과비	[다과비]v훈련과정명_1회차_다과비(15명*3,000원*1일)
			실습재료비	[실습재료비]v훈련과정명_1회차_재료명(15명*1일)구매
			교재구입비	[교재구입비]v훈련과정명_1회차_교재명(15명*1일)구매
			기타훈련비용	[기타훈련비용]v훈련과정명_1회차_문구비(15명*3,000원*1차수)구매
			훈련과정 일반운영비	[훈련과정일반운영비]v훈련과정명_1회차_재해보험료(15명*7,000원*1일)가입비
			식비	[식비]v훈련과정명_1회차_중식(15명*5,000원*1일)
			숙식비	[숙식비]v훈련과정명_1회차_숙식비(10명*330,000원*1개월)
			훈련수당	[훈련수당]v훈련과정명_1회차_훈련수당(10명*200,000원*1개월)
			6. 인센티브	
[310]보전금	[01]보상금	31001	인센티브	[인센티브]v인센티브 지급(4명)



TIP

- ▶ 국가인적자원개발컨소시엄 e나라도움 보조사업자 보조비목세목 목록(별첨 엑셀파일 참고)
※ 해당 사업계획서 비목 예시가 없는 경우 사업계획서 비목에 의거하여 작성 가능
- ▶ 기관 내부에서 (e호조, 로바스, 에듀파인)을 사용하여 e나라도움과 매핑하여 사용하는 기관은
국고보조금 보조비목. 세목 표준화 매핑 정보 정보를 참고하여 작성(별첨 엑셀파일 참고)

화면경로

사업수행관리 → 신청관리 → 사업신청관리
→ 사업등록 → 예산집행계획 탭

사업기본정보 | 수행기관정보 | 세부추진계획 | **예산집행계획** | 파일첨부 | 신청서제출

수행기관별 예산집행계획

순번	수행기관명	주사업자여부	순번	보조세목명	교부대상	산출내역	예산액
1		Y	1	(110-01) 보수	아니오	000,000,000	000,000,000
			2	(210-01) 일반수용비	아니오	000,000,000	000,000,000

(110-01)보수
(210-01)일반수용비
(420-03)시설비
(430-01)자신취득비
(260-01)연구개발비
(210-16)기타운영비
(310-01)보상금

예산사용현황 | 엑셀

예산집행계획

신규작성(교부) | 신규작성(집행) | **저장** | 삭제 | 엑셀

보조세목: 11001 보수

산출내역: 000,000,000

구분	국비	지방비부담금(광역)	지방비부담금(기초)	지방비부담금(교육청)	학교부담금	자기부담금 (대응투자금)	계
당해연도사업비	000,000,000	0	0	0	0	000,000,000	000,000,000
이월사업비	0	0	0	0	0	0	0
합계	000,000,000	0	0	0	0	000,000,000	000,000,000

예산집행계획동계 | 엑셀



기능설명

- 1 '산출내역'을 입력하면 '예산액(원)'이 자동으로 입력됨
- 2 보조 세목의 예산액(원)을 자원별로 '자원액(원)'에 집행할 비율로 입력
- 3 [저장] 버튼을 클릭하여 입력한 내용을 저장하면 상단 목록에 세목이 추가되고 동일한 방법으로 모든 세목을 추가
- 4 [파일첨부] 탭으로 이동

화면경로



사업수행관리 → 신청관리 → 사업신청관리
→ 사업등록 → 파일첨부 탭

사업기본정보 | 수행기관정보 | 세부추진계획 | 자원조달계획 | 예산집행계획 | **파일첨부** | 신청서제출

1 [파일추가] 2 [파일선택] 3 [저장] 4 [신청서제출]

파일첨부 ※ 파일업로드시 한번에 올릴 수 있는 총용량은 50MB 입니다.

첨부파일명	첨부자	첨부일자
<p>2 '최종사업계획서(A권, B권)' 파일 추가</p> <p>※ 추후 사업 변경 시 '변경 사업계획서' 첨부 필요(e나라도움 사업변경신청 실시)</p>		

※ 해당 표시(*) 항목은 필수 작성 사항임



기능설명

- 1 [파일추가] 버튼을 클릭
- 2 '최종사업계획서' 파일 선택하여 추가
- 3 [저장] 버튼을 클릭하여 추가한 내용을 저장
- 4 [신청서제출] 탭으로 이동

화면경로



**사업수행관리 → 신청관리 → 사업신청관리
→ 사업등록 → 신청서제출 탭**

1 사업정보

사업목적	국가안전기획개발 전소사업 운영규정 제25조(전소사업 사업의 지원기관)에 따라 전소사업 사업 및 공동훈련선박을 지원하기 위한 사업 수행 기관					사업기간	2019.01.01 ~ 2019.12.31	
사업내용	1. 공동훈련선박 역량강화 사업 - 공동훈련선박 육상연습장 건설 및 - 사업관계자 전문성 강화 직무연수 - Best of CHAMP 우수사례 발굴·확산 - 사업성과 제고 우수사례 사례연구 2. CHAMP사업 운영 제도 기반 구축 사업 - 전소사업사업 장기 연구과제 관리 - 훈련실적 제고 사업통계 관리 - 체계적 사업운영 업무마뉴얼 제작 3. 시너지 창출 강화사업 - 실무위원 전문성 강화 워크숍 - 전소사업사업 설명회 및 간담회 - 전소사업사업 운영가이드 워크숍							
·보조사업 안내 출처지(URL) ①	- 보조사업 안내 출처지(URL):입찰은 필수합격입니다. 이외 4가지를 합친다 출처지 주소를 입력하시기 바랍니다. [1순위: 해당 보조사업 신청 페이지] 2순위: 해당 보조사업 안내 페이지] 3순위: 해당 기금 출처지 4순위: 해당 기금 출처지가 없는 경우 상위 보조사업자 출처지] http://cic-rfid.net							

2 상위보조사업정보

보조사업명	국가안전기획개발전소사업						
기관정보	기관명		담당자정보	성명		전화번호	
	기관구분			이메일			

3 작성현황 ★ 작성현황은 모두 작성완료 및 개인정보활용동의가 되었는지 확인

사업기본정보	수행기본정보	세부추진계획	지원조달계획	예산집행계획	개인정보활용동의	파일첨부
작성완료	작성완료	작성완료	작성완료	작성완료	동의	첨부

※ 개인정보활용 마동의 시 사업등록재료가 불기합니다. 동의방법 : 개인정보활용동의 4가지 사항 체크 후 저장버튼 클릭



기능설명

- 1 보조사업 안내 홈페이지 주소 입력(예시: <http://c-hrd.net>)
- 2 [저장]
- 3 최종 '신청서 제출' 버튼 클릭



TIP

- ▶ 상위 보조사업자가 검토 후 최종 사업 확정을 처리하면 교부 신청서를 작성할 수 있습니다.

화면경로



사업수행관리 → 신청관리 → 사업변경관리
→ 사업변경신청 → 사업기본정보 탭

사업수행관리

신청관리

- 사업신청관리
 - 공모예비등록
 - 공모현황
 - 사업신청현황
 - 사업등록
 - 사업등록현황
 - 보조사업 업무대행자 지정
- 사업변경관리
 - 사업변경신청
 - 사업변경현황
 - 사업변경이력현황

○ 사업변경대상목록

사업연도: 2022

사업명: [검색]

하위보조사업자: [검색]

보조사업자 직접 사업변경처리(상위보조사업자)

담당자변경 신청서작성

순번	사업번호	사업명	진행상태	처리일자	사업목적
1		(컨소시엄)컨소시엄_지원기관(대중소상생)	확정	2022-04-23	국가인적자원개발 컨소시엄 운영규정 제25조(컨소시엄 사업의 지...

○ 사업변경신청서작성

사업연도: 2022

사업명: (컨소시엄)컨소시엄_지원기관(대중소상생)

사업번호: [검색]

사업기본정보 | 수행기관정보 | 세부추진계획 | 재원조달계획 | 예산집행계획 | 파일정보 | 신청사제출

주사업자정보

기관명: [입력]

대표자명: [입력] 전화번호: [입력]

주소: [입력]

신청정보

작성일자: 2022-04-23

제출일자: [입력]

사업명: [(컨소시엄)컨소시엄_지원기관(대중소상생)]

공모분야 (세부분야): [선택] [선택]

변경사유: 변경사유: (예시) 예산변경

저장



기능설명

- 1 [사업기본정보] 탭에서 신청서 작성
- 2 변경 사유 작성 후 '저장'

화면경로

사업수행관리 → 신청관리 → 사업변경관리
→ 사업변경신청 → 재원조달계획 탭

사업수행관리

신청관리

- 사업신청관리
 - 공모예비등록
 - 공모현황
 - 사업신청현황
 - 사업등록
 - 사업등록현황
 - 보조사업 업무대행자 지정
- 사업변경관리
 - 사업변경신청
 - 사업변경현황
 - 사업변경이력현황
- 교부관리
 - 교부신청
 - 신청교부현황

사업변경신청서작성

미리보기 삭제 목록 변경상세

사업연도 2022 사업명 (컨소시엄)컨소시엄_지원기관(대중소상생) 사업번호

사업기본정보 수행기관정보 세부추진계획 **재원조달계획** 예산집행계획 파일첨부 신청서제출

재원조달계획

+행추가 **저장** 삭제

순번	*수입항목	*금액(원)	비율
1	국고보조금	1	100. %



기능설명

1 선택하여 금액 수정

2 저장

※ 재원조달 계획 탭은 (사업승인 총예산) 금액 변동이 있는 경우만 해당

화면경로



사업수행관리 → 신청관리 → 사업변경관리
→ 사업변경신청 → 예산집행계획 탭

사업변경신청서작성 미리보기 × 삭제 목록 변경상세

사업연도 2022 사업명 (컨소시엄)컨소시엄_지원기관(대중소상생) 사업번호

사업기본정보 수행기관정보 세부추진계획 자원조달계획 **예산집행계획** 파일정보 신청서제출

수행기관 목록 (단위:원) 예산사용현황 엑셀

순번	수행기관명	주사업자여부	순번	보조세목명	교부대상	산출내역	예산액	예산 사용액	변경전 예산액	당초 예산액
1		Y	1	(110-01) 보수	아니오					
			2	(210-01) 일반수용	아니오					

예산집행계획 (단위:원) 신규작성(교부) **신규작성(집행)** **저장** × 삭제 엑셀

*보조세목 21001 일반수용비

*산출내역 **3 기존 승인액 + 추가 지원금액** 예산액

순번	자원구분명	*재원액	예산사용액	변경전예산액	당초예산액
1	국고보조금	4			
6	자기부담금	4			
13	합계				



기능설명

※ 예산집행계획 탭은 신규 비목(보조세목명) 생성이 필요한 경우

- ① [신규작성(집행)] 추가
- ② 기존 비목 증액의 경우: 해당 비목 선택
- ③ 산출내역 작성
- ④ 금액 선택 수정 {국고보조금, 자기부담금(대응투자금 등록)}
- ⑤ 저장

화면경로

사업수행관리 → 신청관리 → 사업변경관리
→ 사업변경신청 → 파일첨부 탭, 신청서제출 탭

사업수행관리

신청관리

- 사업신청관리
 - 공모예비등록
 - 공모현황
 - 사업신청현황
 - 사업등록
 - 사업등록현황
 - 보조사업 업무대행자 지정
- 사업변경관리
 - 사업변경신청
 - 사업변경현황
 - 사업변경이력현황

사업변경신청서작성

사업연도 2022

사업명 (컨소시엄)컨소시엄_지원기관(대중소상생)

사업번호

사업기본정보

수행기관정보

세부추진계획

자원조달계획

예산집행계획

파일첨부

신청서제출

사업정보

사업목적

국가인적자원개발 컨소시엄 운영규정 제25조(컨소시엄 사업의 지원기관)에 의거 컨소시엄 사업 및 공동훈련센터를 지원하기 위한 사업 수행 기관

사업기간

2022.01.01 ~ 2022.12.31.

사업내용

1. 컨소시엄 사업운영 조사연구사업 2. 공동훈련센터 역량강화 컨설팅사업 3. 컨소시엄 홍보사업 4. 컨소시엄 사업관계자 역량강화사업 5. 성과 창출 네트워크 강화 사업 등

신청서제출력

확정

※ 보조사업 안내 홈페이지(URL) 정보는 사업등록화면(아래 경로 참조)에서 등록하실 수 있습니다.
매뉴 사업수행관리 > 신청관리 > 사업신청관리 > 사업등록현황 (신청서제출) 탭 화면
매뉴 보조사업관리 > 사업기준정보관리 > 보조사업정보관리 > 보조사업자별 보조사업 관리 [상세보기] 화면



기능설명

- [파일첨부] 탭에서 '변경(수정) 사업계획서' 추가 첨부
- [신청서제출] 탭
- '신청서제출' 또는 '확정' 클릭

※ 총예산이 증액되는 경우 사업 변경 신청 공단 '확정' 후
⇒ 증액 금액만큼 '교부 신청' 합니다.

화면경로

사업수행관리 → 신청관리 → 교부관리 → 교부신청

사업수행관리

신청관리

- 사업신청관리
 - > 공모예비등록
 - > 공모현황
 - > 사업신청현황
 - > 사업등록
 - > 사업등록현황
 - > 보조사업 업무대행자 지정
- 사업변경관리
 - > 사업변경신청
 - > 사업변경현황
 - > 사업변경이력현황
- 교부관리
 - > 교부신청
 - > 신청교부현황

교부 대상 사업 목록

도움말

문의하기

신청관리 > 교부관리 > 교부신청

사업연도

2022

사업명

하위보조사업자

☐ 보조사업자가 직접 교부 신청·결정 처리(상위 보조사업자)

검색

※ e호조, 에듀파인 시스템을 사용하는 기관은 사업 정보가 조회되지 않습니다.[e호조, 에듀파인 시스템에서 업무 처리]

교부대상사업목록

2 신청서작성

순번	사업명	국고보조금 (A)	지방비부담금 (B)	국고보조금합계 (C=A+B)	교부신청액 (D)	교부결정액		교부미결정액 (G=D-E)	교부반납액 (H)	교부잔액 (I=C-D-F)
						신청교부 (E)	적권교부 (F)			
1	(컨소시엄)컨소시엄_지원기관(대중소상생)									

1 사업선택



기능설명

▶ 1차 교부 신청 기간 : 사업 등록 승인 완료(확정) 후 진행

※ 상위 보조사업자(공단)의 사업 등록 승인 후 교부 신청 가능

※ 사업변경 신청 처리 중 교부 신청은 불가능(사업변경 확정 후 가능)

▶ 지원금 교부 : 1차(지원금 총액의 70%)

2차(지원금 총액의 30%: 상위 보조사업자 공지 일정에 따라 다름)

※ 추가 지원금: 인센티브(장려금) 등 발생 시 '사업변경 신청' 예산 증액 후 추가 지원금 신청(교부신청)

화면경로

사업수행관리 → 신청관리 → 교부관리
→ 교부신청 → 신청개요 탭

○ 교부신청서작성

사업연도 2022 사업명 (컨소시엄)대중소상생_지원기관 사업번호

신청개요 **교부신청정보** 신청서제출

1 신청정보
2 사업정보
3 총보조사업비
4 교부신청정보

신청일자 교부신청차수 1 차 신청순번 1

* 신청제목 **1** [작성예시] 국가인적자원개발컨소시엄 사업(대중소상생) 1차 지원금 신청

첨부파일 + 파일추가 - 파일삭제 다운로드

첨부파일명

2 지원금 신청서.pdf (76,831 Byte)

3 저장



기능설명

- 1 신청제목 작성
- 2 '첨부파일' 아래 문서 첨부
- 3 [저장] 버튼을 클릭
- 4 [교부신청정보]탭 이동

※ 교부 신청 시 첨부파일은 상위 보조사업자(공단)의 공지사항을 필히 참고 바람!
(첨부파일은 국고보조금 1차 또는 2차, 추가 지원금 신청에 따라 변경될 수 있음!)

화면경로



사업수행관리 → 신청관리 → 교부관리
→ 교부신청 → 교부신청정보 탭

사업수행관리

신청관리

- 사업신청관리
 - > 공모예비등록
 - > 공모현황
 - > 사업신청현황
 - > 사업등록
 - > 사업등록현황
 - > 보조사업 업무대행자 지정
- 사업변경관리
 - > 사업변경신청
 - > 사업변경현황
 - > 사업변경이력현황
- 교부관리
 - > **교부신청**
 - > 신청교부현황
 - > 직권교부현황
- 사업수행포기관리
 - > 사업수행포기대상목록
 - > 사업수행포기현황
- 보조금신청관리
 - > 보조사업현황
 - > 보조금신청현황(보조금수령자)
 - > 보조금신청현황(보조사업자)
 - > 보조금신청자격검증목록
 - > 보조금지급결정현황

✕ 삭제 목록

○ 교부신청서작성

사업연도 2022 사업명 (컨소시엄)대중소상생_지원기관 사업번호 80080121001399

신청개요 **교부신청정보** **신청서제출** 4

② 수행기관목록 (단위: 원)

순번	수행기관	수행기관명	기관구분	수행역할	주사업자여부	지분율	예산액(A)	기교부신청액(B)	금회교부신청액(C)	직권교부결정액(D)
1		보조사업자(---)			Y	100%			0	0

③ 신청자정보

교부신청액 1 원

은행명 은행

신청사항 2 지원금 총액 중 30% 2차 지원금 신청

입금계좌번호

예산잔액

예금주명

3 저장 ✕ 삭제



기능설명

- ① '교부신청액' 해당 회차별 지원금(1차 70%, 2차 30%) 작성
- ② '신청사항' 작성
- ③ [저장] 버튼을 클릭
- ④ [신청서제출] 탭 이동

화면경로

사업수행관리 → 신청관리 → 교부관리
→ 교부신청 → 신청서제출 탭

사업수행관리

신청관리

- 사업신청관리
 - 공모예비등록
 - 공모현황
 - 사업신청현황
 - 사업등록
 - 사업등록현황
 - 보조사업 업무대행자 지정
- 사업변경관리
 - 사업변경신청
 - 사업변경현황
 - 사업변경이력현황
- 교부관리
 - 교부신청**
 - 신청교부현황
 - 직권교부현황
 - 사업수행포기관리
 - 사업수행포기대상등록
 - 사업수행포기현황
 - 보조금신청관리
 - 보조금신청현황
 - 보조금신청현황(보조금수령자)
 - 보조금신청현황(보조사업자)
 - 보조금신청자격검증목록
 - 보조금지급결정현황

교부신청서작성

삭제

목록

사업연도 2022

사업명 (컨소시엄)대중소상생_지원기관

사업번호

신청개요

교부신청정보

신청서제출

출력

신청서제출

사업정보

사업목적	국가인적자원개발 컨소시엄 운영규정 제25조(컨소시엄 사업의 지원기관)에 의거 컨소시엄 사업 및 공동 훈련센터를 지원하기 위한 사업 수행 기관	사업기간	2022-01-01~2022-12-31
사업내용	1. 컨소시엄 사업운영 조사연구사업 2. 공동훈련센터 역량강화 컨설팅사업 3. 컨소시엄 홍보사업 4. 컨소시엄 사업관계자 역량강화사업 5. 성과 창출 네트워크 강화 사업 등		

상위보조사업정보

보조사업명	00년 국가인적자원개발컨소시엄		
기관정보	기관명		성명
	기관구분	기금관리기관	전화번호
			이메일

작성현황

신청개요	교부신청정보
작성완료	작성완료



기능설명

1 작성현황(작성완료) 확인 후

2 신청서 제출

※ 신청 후 입금이 지연되는 사유

보조사업자(공동훈련센터)가 교부신청서 제출을 하면 상위보조사업자(공단)는 첨부파일 및 신청금액을 확인 후 절차에 따라 (상위보조사업자 이체절차: 신청 접수→교부결정→교부결정통보→교부집행→교부이체실행) 각 보조사업의 예탁 계좌가 생성되어, 상위보조사업자(공단)는 이 예탁계좌에 보조금을 교부합니다. 만약, 위 절차 진행 중 보조사업자가 '사업변경'을 하게 되면 상위보조사업자는 다음 절차 진행이 불가하여 반려 또는 중지되어 지원금 지급이 늦어지게 됩니다.

화면경로



사업수행관리 → 신청관리 → 교부관리
→ 신청교부현황

사업수행관리

신청관리

- 사업신청관리
 - 공모예비등록
 - 공모현황
 - 사업신청현황
 - 사업등록
 - 사업등록현황
 - 보조사업 업무대행자 지정
- 사업변경관리
 - 사업변경신청
 - 사업변경현황
 - 사업변경이력현황
- 교부관리
 - 교부신청
 - 신청교부현황

신청교부현황

도움말

문의하기

신청관리 > 교부관리 > 신청교부현황

사업연도

2022

작성일자

2022-01-01 ~ 2022-12-31

보조사업유형

전체

진행상태

전체

하위보조사업자

1년

3개월

1개월

1주일

당일

사업명

교부미결정여부

교부미결정여부

보조사업자 직접 교부신청·결정처리(상위보조사업자)

보조사업자 직접 교부신청·결정처리(상위보조사업자)

검색

교부현황 (단위:원)

상세

회수

신청액수정

출력

엑셀

순번	사업번호	사업명	신청 차수	신청제목	작성자	작성일자	진행정보
							진행상태 처리일자
1		(컨소시엄)컨소시엄...	2	국가인적자원개...			확정
2		(컨소시엄)컨소시엄...	1	국가인적자원개...			확정

2 교부진행 상태

순서: [작성] ⇒ [제출] ⇒ [반려] 또는 [접수] ⇒ [확정]

[작성]

보조사업자(공동훈련센터)가 교부신청서를 작성중인 상태

[접수]

상위보조사업자(공단)가 교부신청 건을 접수한 상태

[제출]

보조사업자(공동훈련센터)가 교부신청서를 제출한 상태

[확정]

상위보조사업자(공단)가 교부신청 건을 교부 결정한 상태

[반려]

상위보조사업자(공단)가 교부신청 건을 반려한 상태 ⇒ 반려사유 확인 후 상세화면으로 접속하여, 수정 또는 삭제 후 재 신청



기능설명

신청 교부현황에서

- 1 사업연도 선택 [검색]
- 2 교부현황 진행정보 확인 가능

화면경로



사업수행관리 → 중요재산관리 → 대장관리
→ 중요재산대장관리

사업수행관리

신청관리

계약관리

중요재산관리

대장관리

현황관리

현황관리

사후관리

현황관리

중요재산대장목록

문고답하기

중요재산관리 > 대장관리 > 중요재산대장관리

*은 필수입력 항목입니다.

사업연도

2022

* 수행기관

보조사업명

담당 사업만 보기

☐

중요재산유형

전체

재산유형

전체

중요재산여부

예

검색

진행상태

전체

공시여부

전체

취득일자

~ 2022-08-04

중요재산명

등재구분

전체

변경일자

* 본 화면에서 작성하여 "보고"한 중요재산은 중앙부처 또는 지자체에서 "공시"대상으로 처리하면 일주일 단위로 공시되고있습니다.

* 중요재산 공시현황은 e나라도움의 포털>정보공개>중요재산정보공시 메뉴에서 확인하실 수 있습니다.

* 개인정보가 포함된 파일은 목적 달성 후 즉시 파기하시고, 유출 등 문제 발생 시 책임이 발생할 수 있습니다.

* 중요재산 '삭제' 시 연계 또는 계약에 의해 자재으로 등록된 재산은 '제외' 처리하시고, 직접등록한 재산만 '삭제' 가능합니다.

중요재산목록 (단위: 원)

작성

상세

보고

삭제

제외

X 엑셀

X 엑셀업로드보기

순번	<input type="checkbox"/>	보조사업명	중요재산명	취득일자	변경일자	진행상태	중요재산유형	재산유형	소재지	현재가액	취득가액	중요재산여부	공시여부	공시
1	<input type="checkbox"/>	(컨소시엄)...	컴퓨터			재산등재...	기타	기타...	충...			예	공시전	
2	<input type="checkbox"/>	(컨소시엄)...	컴퓨터			재산등재...	기타	기타...	충...			예	공시전	
3	<input type="checkbox"/>	(컨소시엄)...	컴퓨터책상			재산등재...	기타	기타...	충...			예	공시전	



기능설명

중요재산 등록대상: 취득가액(국고보조금+자기부담금) 50만원 이상의 훈련시설 및 장비, 프로그램 개발비

※ 등록제외 대상: 장비렌탈비 및 유지보수비, 취득단가(개별단가)가 50만원 미만 자산

- 1 [중요재산대장관리] 클릭
- 2 작성 '중요재산대장상세' 작성
- 3 최종 [보고]

화면경로



사업수행관리 → 중요재산관리 → 대장관리
→ 중요재산대장관리 → 중요재산대장상세

사업수행관리

신청관리

계약관리

중요재산관리

대장관리

중요재산대장관리

중요재산변경

현황관리

중요재산현황

사후관리

현황관리

중요재산대장상세 ※ 해당 표시(*) 항목은 필수 작성 사항

4 저장

목록

사업연도	2022	수행기관	대표사업 (B0080121001399) (컨소시엄)컨소시엄_지원기관(대중소상생)	합동내역	변경일자	초기화
중요재산관리번호	*대표사업			변경일자		
보조사업	국가안전작업개발컨소시엄지원 / 국가안전작업개발컨소시엄지원 / (컨소시엄)컨소시엄_지원기관(대중소상생)			변경일자		
중앙관리	019	고용노동부	변경사유	취득		
*중요재산명	필수항목 품명(장비명)			전용상태		
*중요재산유형	기타	*재산유형	기타재산	부동산과유번호		
*목적(용도)	사무용			부기동기여부	O에 해당시 ※ 보조금을 재원으로 취득한 부동산의 소유권 등기 시 반드시 부기동기를 하여야 합니다.	
*소재지	국내			*중요재산여부	O에 해당시	
*수량	4	*수량	총 수량	단위	개	
취득단가	000,000	단가	000,000	면적(㎡)		
*취득가격	0,000,000	*합계가격	총 금액(국고보조금+자기부담금) 0,000,000	*보조금유형	정액	
*취득일자	2020-09-02	*처분제한기간	2026-09-02 내용연수 만료일자			
*소유자	공동훈련센터명			*담당자명	자산관리자	
비고						

2 +추가

삭제

순번	*사업명	*재원구분	*재원액	*대표여부	사업연도
1	(컨소시엄)컨소시엄_지원기관(대중소상생)	[001] 국고보조금	000,000	예	2022
2	(컨소시엄)컨소시엄_지원기관(대중소상생)	[099] 자기부담금	000,000	아니오	2022

3 +파일추가

- 파일삭제

다운로드

첨부파일명

C:\Users\WUSER\Desktop\컴퓨터.jpg

찾아보기...



기능설명

- 1 사업 선택 후 작성
- 2 [추가] 국고보조금/자기부담금(대응투자금)
- 3 사진 [파일추가]
- 4 저장

화면경로

사업수행관리 → 중요재산관리 → 대장관리
→ 중요재산대장관리

중요재산대장목록 문고답하기 중요재산관리 > 대장관리 > 중요재산대장관리

*은 필수입력 항목입니다.

사업연도	2022	수행기관		담당 사업만 보기	<input type="checkbox"/>
보조사업명		중요재산유형	전체	중요재산여부	예
중요재산유형	전체	재산유형	전체	취득일자	~ 2022-01-01
진행상태	전체	공시여부	전체	변경일자	~
중요재산명		등재구분	전체		

※ 본 화면에서 작성하여 "보고"한 중요재산은 중앙부처 또는 지자체에서 "공시"대상으로 처리하면 일주일 단위로 공시되고있습니다.
 ※ 중요재산 공시현황은 e나라도움의 포털>정보공개>중요재산정보공시 메뉴에서 확인하실 수 있습니다.
 ※ 개인정보가 포함된 파일은 목적 달성 후 즉시 파기하시고, 유출 등 문제 발생 시 책임이 발생할 수 있습니다.
 ※ 중요재산 '삭제' 시 연계 또는 계약에 의해 자동으로 등록된 재산은 '제외' 처리하시고, 직접등록한 재산만 '삭제' 가능합니다.

4 **엑셀업로드** 2 **업로드양식다운로드**

3 **파일 선택** 선택된 파일 없음

1 **엑셀업로드보기**

중요재산목록 (단위: 원)

순번	보조사업명	중요재산명	취득일자	변경일자	진행상태	중요재산유형	재산유형



기능설명

- 1 [엑셀업로드보기]
- 2 [업로드양식다운로드] 후 작성
- 3 파일 선택
- 4 [엑셀업로드]

※ 유의사항 : 기존에 등록된 재산에 대해 업로드하면, 해당 재산이 중복으로 등록되오니 주의 바랍니다!!

기존 재산 변경을 원할 경우 "중요재산변경"에서 수정 가능

화면경로



사업수행관리 → 중요재산관리 → 대장관리
→ 중요재산변경

사업수행관리

신청관리

계약관리

중요재산관리

- 대장관리

중요재산대장관리

중요재산변경

- 현황관리

중요재산현황

사후관리

현황관리

중요재산변경

보고답하기

중요재산관리 > 대장관리 > 중요재산변경

*은 필수입력 항목입니다.

사업연도

2022

수행기관

[410000023506] 한국기술교육대학교 산학협력단

담당 사업만 보기

☐

보조사업명

중요재산유형

전체

재산유형

전체

중요재산여부

예

공시여부

전체

등재구분

전체

취득일자

중요재산명

변경일자

2022-06-25

검색

중요재산목록 (단위: 원)

가액변경

내용변경

대장상세

순번	보조사업명	중요재산명	취득일자	변경일자	중요재산유형	재산유형	소재지	현재가액	취득가액	중요재산여부	공시여부
2	(컨소시엄)...	컴퓨터	2016-09-13	2022-07-21	기타	기타재산	충청...			예	공시전
3	(컨소시엄)...	회의용테이블	2014-03-20	2022-07-23	기타	기타재산	충청...			예	공시전

변경이력 (단위: 원)

변경상세

변경자수	변경사유	보조사업명	중요재산명	신청일자	변경일자	진행상태	중요재산상태	중요재산유형	재산유형	소재지	현재가액	취득가액
00001	감가상각	(컨소시엄)...	컴퓨터	2022-...	2022-...	재산...	가액변경	기타	기타...	충...		
00000	취득	(컨소시엄)...	컴퓨터	2022-...	2022-...	재산...	신규등록	기타	기타...	충...		



기능설명

- 1 검색
- 2 해당 중요재산 선택
- 3 [가액변경] 또는 [내용변경]

※ 중요재산 보고 및 공시 기준은 '부동산, 선박, 항공기, 그 밖에 중앙관서의 장이 보조금의 교부 목적을 달성하기 위하여 특히 필요하다고 인정하는 재산'입니다.
(보조금 관리에 관한 법률 시행령 제15조 참고)

화면경로

사업수행관리 → 중요재산관리 → 대장관리
→ 중요재산변경

사업수행관리

신청관리 ▶

계약관리 ▶

중요재산관리 ▶

- 대장관리

중요재산대장관리

중요재산변경

- 현황관리

중요재산현황

사후관리 ▶

현황관리 ▶

중요재산변경등록상세

저장

삭제

보고

목록

은 필수입력 항목입니다.

사업연도	2022	수행기관	
중요재산관리번호		* 대표사업	[B0080108001199] (컨소시엄)대중소상생_지원기관
변경차수	00005	보조사업	국가인적자원개발컨소시엄지원 / 국가인적자원개발컨소시엄지원 / (컨소시엄)대중
중앙관서	019 고용노동부	* 변경사유	1 감가상각
* 중요재산명	컴퓨터		
* 중요재산유형	D 기타	* 재산유형	기타재산
* 목적(용도)	사무용		
* 소재지	국내 <input type="text"/> <input type="button" value="Q"/>		
※ 소재지 입력시 지번주소를 기본으로 검색하시기 바랍니다.			
* 취득수량	9	* 수량	9
취득단가	0,000,000	단가	0,000,000
* 취득가액	0,000,000	* 현재가액	2 0,000,000
* 취득일자	2016-09-13	처분일자	<input type="text"/>
* 진행상태			
부동산고유번호	<input type="text"/>		
부기등기여부	<input type="radio"/> 예 <input checked="" type="radio"/> 아니오		
* 중요재산여부	<input checked="" type="radio"/> 예 <input type="radio"/> 아니오		
* 단위	개		
면적(m)	<input type="text"/> 0		
* 보조금유형	정액		
* 처분제한기간	<input type="text"/> 2022-09-12		



기능설명

1 변경 사유 선택

2 현재가액(잔존가액) 변경

3 저장

4 보고

※ 감가상각으로 인한 현재가액 변경 시에는 변경 사유 중에 1 '감가상각' 선택

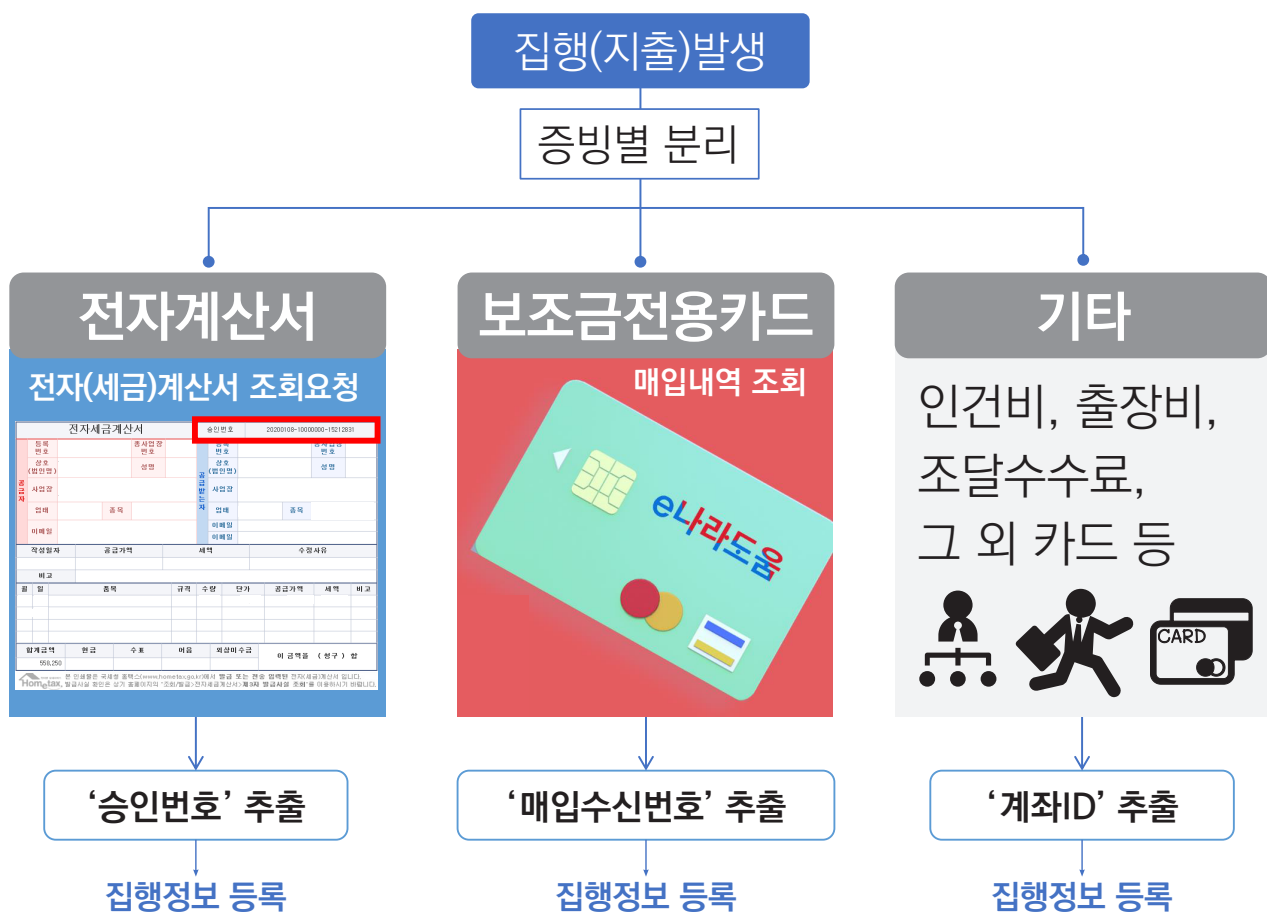
전자(세금)계산서 등록

화면경로



업무절차

* 증빙선택



전자(세금)계산서 등록

_ 승인번호 추출: 전자(세금)계산서 등록

화면경로

집행정산 → 집행관리 → 집행관리
→ 전자(세금)계산서 등록



기능설명

- ① [전자(세금) 계산서 조회 요청] 버튼 클릭
- ② 전자(세금) 계산서 승인번호(24자리) 입력 후 [추가] 버튼 클릭
- ③ 추가한 승인번호 선택
- ④ [증빙 조회 요청] 버튼을 클릭하여 국세청에 증빙 요청
- ※ [엑셀] 클릭하여 '승인번호' 등 일괄 등록(복사 모드용)에 작성할 내용 추출

02

4장. 집행관리

카드매입내역관리

승인번호 추출: 카드내역 조회 (e나라도움 보조금 전용카드)

화면경로



집행정산 → 집행관리 → 집행관리
→ 카드매입내역관리

집행정산

교부이체관리

집행관리

집행현황

집행현황조회

3대재정 교부내역조회

보조사업별잔액증명

집행관리

전자(세금)계산서 등록

카드매입내역관리

계좌거래내역조회요청

집행정보 등록

보조금 집행내역 조회

집행재원간변경 이력조회

집행재원비목변경 이력조회

카드매입내역관리

문고답하기

집행관리 > 집행관리 > 카드매입내역관리

사업연도 2022

사업선택

[비예치] B0080121001399 (컨소시엄)컨소시엄_지원기관(대중:)

조회

카드구분 전체

카드번호(뒷자리 4자리)

보유카드

구분	카드사명	카드번호	카드발급일자
신용카드		5525-****-9925-4117	2021-01-10

사용일자

종료일초기화(당일)

년 ○ 반기 ○ 분기 ○ 월 ○ 일

증빙사용가능구분 전체

합계액

승인번호

카드 사용현황 (단위: 원) ※ 카드사 매입확정 후 2~3일 내 조회가 가능합니다.(주말, 공휴일제외)

저장 엑셀

사용상태	취소여부	승인번호	사용일자	가맹점명	사용구분	증빙(A)	취소액(B)	증빙사용액(C)	합계액	공급가액	부가세액	증빙가능액(A+B-C-D)	매입수신번호
미사용	정상	26170702		국내									00000-00000-00060-94831
미사용	정상	25821421		국내									00000-00000-00060-94905
미사용	정상	24831113		국내									00000-00000-00060-94223



기능설명

1 [보유카드] '신용(체크)카드' 선택 [조회]

※ [엑셀] 클릭하여 '매입 수신번호' 등 일괄 등록(복사 모드용)에 작성할 내용 추출

화면경로

집행정산 → 집행관리 → 집행관리 → 집행정보 등록



기능설명

1 집행 등록할 * 사업선택 을 하고
 Q 검색 버튼을 클릭한다.

2 일반(원천징수), 일반(보조금전용카드), 일반(증빙우선), 일반(세목우선) 중
 하나를 집행등록 화면으로 이동한다.



TIP

▶ e나라도움 증빙 등록

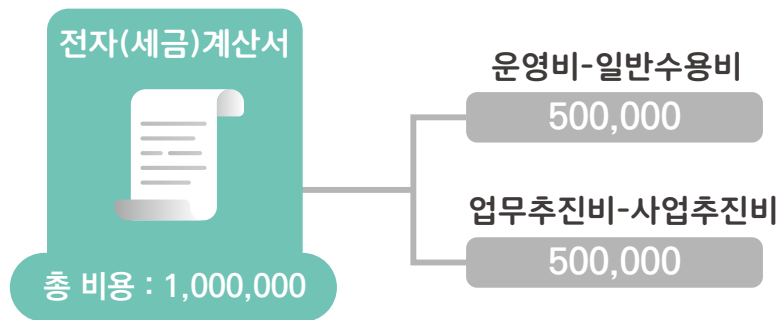
- 전자세금계산서, 전자계산서, e나라도움 카드는 첨부파일 미등록
- 기타 증빙은 첨부파일 등록(국고보조금 운영 관리지침 제18조 제3항)
 _필수적인 최소 증빙 등록

국세청으로 전자(세금) 계산서를 요청하여 정보를 받은 후, 증빙자료로 집행 등록이 가능합니다. 사업담당자가 전자(세금) 계산서 증빙을 집행 등록할 때, 일반(증빙 우선) 또는 일반(세목 우선) 중에 하나의 방법으로 등록할 수 있습니다.



일반(증빙우선)

1개의 증빙을 다수의 보조 세목 예산 집행해야 하는 경우



일반(세목우선)

1개의 보조 세목으로 다수의 증빙을 추가해 집행해야 하는 경우



집행정보 등록



1개의 증빙을 다수의 보조세목 예산 집행해야 하는 경우

[증빙자료 첨부 예시]

영수증 첨부철				
사업명	국가인적자원개발컨소시엄 허브사업단			
세부프로그램	1-1-1. 컨소시엄사업 설명회 및 간담회			
결재금액	e나라카드 1,630,000원	구분	시설사용료	1,000,000원
			식대	630,000원



Korea Infrastructure & Construction Corporation

주요 사업 : 도로·철도·공항·항만·도시·주택·산업단지 개발
주요 사업처 : 서울특별시, 인천광역시, 경기도, 충청남도, 경상북도, 강원도, 제주특별자치도

한국인적자원개발공사(주)
조양지
410-86-6679 / TEL: 02-610-1100 / FAX: 02-610-7129
중앙광역(사) 회계 업무지원팀 임의출금

【IC신용구입】
공무카드 : KCBK678000000 (출입금)
SIDB ID# 0000-1002 / 2021/05/01 14:58:30

거래 금액 : 1,481,810원
부가세 : 148,181원
합 계 : 1,630,000원

승인 번호 : 4207 1611 (이전용)

화면경로



집행정산 → 집행관리 → 집행관리 → 집행정보 등록

집행정산

교부이체관리

집행관리

집행현황

집행현황조회

3대재정 교부내역조회

보조사업별잔액증명

집행관리

전자(세금)계산서 등록

카드대입내역관리

계좌거래내역조회요청

집행정보 등록

보조금 집행(이체)

보조금 집행내역 조회

집행재원간변경 이력조회

집행재원비목변경 이력조회

집행요청정보 일괄등록

승인관리

현물집행 승인관리

본인 계좌 이체 승인요청 관리

집행실적현황

집행내역(상세내역별)

집행현황조회(대행)

3대재정 교부내역조회(대행)

집행정보 등록(대행)

보조금 집행내역 조회(대행)

집행취소관리

정산관리

보조금 전용카드관리

이용환경관리

일반집행(증빙우선)

문고답하기

집행관리

집행관리

집행정보 등록

사업연도 2022

사업명

사용정보

< 이전

다음 >

집행현황조회

이전 페이지

초기화

재사용입력

저장

삭제

집행정보

개별첨부파일

공용첨부파일

공용파일첨부

중요재산정보

예

아니오

중요재산정보등록

증빙정보

증빙선택

전자세금계산서

조회

작성일자

2022-01-15

증빙사용액(B)

0

승인번호

출력

증빙액(A)

0

증빙가능액(A-B)

0

보조세금 정보

금액 입력 후 행추가 클릭

직접입력

자동계산

설정저장

재원초기화

보조비목세목

품목

집행액(A=B+C)

부가세액(B)

공급가액(C)

등록가능액

이체가능액

선택

* [인력등록] 버튼은 집행정보등록(저장)버튼 클릭 후 비목재원정보 선택시 활성화 됩니다. 거래처가 개인이면 인력등록

* 교부용 보조비목 세목(민간경상-자본보조, 자치단체경상-자본보조 등)으로 신청한 경우 집행불가. (사업변경 신청을 통해 집행 세목으로 변경 후 집행 가능)

* 과세사업자의 경우 매입 부가세는 환급 대상으로 사업비(국비, 지방비, 자부담)에서 제외하고 집행하시기 바랍니다.

행추가

중간저장

인력등록

비목 재원 정보

그룹접기

그룹펼기

행삭제

선택

보조비목세목

재원구분

품목

집행액

부가세액

공급가액

자금대상 인력

비목별 재원 정보를 입력 해 주세요.

합계

* 중간저장 처리시 집행상태가 임시저장으로 저장되며, 저장 처리시 집행등록이 완료됩니다.

중간저장

거래처 정보

주소 보기/숨기기

자주쓰는 거래처 계좌

자주쓰는 거래처 계좌 등록

최근집행 거래처 계좌 정보

거래처구분

법인사업자

개인사업자

개인

해외

사업자등록번호

사업자확인

거래처명

대표자명

전화번호

업태

업종

전자(세금)계산서 비교

거래처(입금) 계좌정보

통장표시 내용은 최대 10자리까지 가능합니다.

(구)의환은행은 KEB하나은행으로 선택하세요.

은행명

선택

자주쓰는 거래처 계좌 (계좌조회)

계좌번호

입력

예금주명

예금주(실명)조회

이체구분

거래처계좌로이체

보조금계좌로이체

내통장표시

받는통장표시

이체담당자

저장

집행요청

집행요청철회

지출결의서

이체실행

집행현황조회

이전 페이지

초기화

재사용입력

삭제

03

4장. 집행관리

집행정정보 등록

▶ 거래처(입금) 계좌정보 ※ 통장표시 내용은 최대 10자리까지 가능합니다. ※ (구)외환은행은 KEB하나은행으로 선택하세요.

은행명	자주쓰는 거래처 계좌 (계좌조회)	계좌번호	1107*****3758 확인
예금주명	예금주(실명)조회	이체구분	<input type="radio"/> 거래처계좌로이체 <input checked="" type="radio"/> 보조금계좌로이체
내통장표시		받는통장표시	사유 사유 보조금교부전집행내역 상계 인건비(원천징수 후 개별지급) 해외송금(송금증첨부 필수) 카드결제 자체시스템으로 이체 기타

이체담당자: 저장 집행요청 집행현황조회 이체실행 용입력 삭제



기능설명

e나라도움 비예치형에는 없던 거래처(입금) 계좌정보 입력이 필수이므로 꼭 입력한다.

예치형 집행(이체)방법

- ▶ **e나라도움에서 직접 이체하는 경우** : 예탁 계좌 ⇒ 보조금 계좌 ⇒ 거래처
- ▶ **보조금계좌로 내려서 이체하는 경우** : 예탁 계좌 ⇒ 보조금 계좌(자부담금 포함)
⇒ 기존 내부회계 처리 방법과 동일) 거래처 계좌

※ 알아두기 : 이체구분 안내

- ▶ **보조금 교부전집행내역 상계** : 보조금을 교부 받기 전 기관 자부담으로 집행한 경우
- ▶ **인건비(원천징수 후 개별지급)**
: 원천징수를 포함한 인건비를 보조금 계좌로 이체하여 원천징수 및 실수령 금액을 별도로 이체하고자 할 때
- ▶ **해외송금(송금증첨부 필수)**
: 환율 변동으로 인해 일정 금액을 보조금 계좌로 이체하여 집행하고, 남은 차액은 집행 취소 처리
- ▶ **카드결제** : e나라도움 전용카드를 사용하고 결제대금 납부를 위해
- ▶ **자체시스템으로 이체** : e나라도움이 아닌 별도의 지출 시스템을 통해 이체를 해야 하는 기관인 경우
- ▶ **기타** : 이 밖에 상위보조사업자와 협의된 사유인 경우

화면경로



집행정산 → 집행관리 → 집행관리 → 집행정정보 등록
→ 일반(원천징수)

일반집행(원천징수) 불고답하기

사업연도: 2022 사업명: 과세여부: 면세

과세여부에 과세정보가 없거나 기관의 과세여부가 다른 경우 "기관사업책임자" 권한을 가진 사용자를 통해 수정하시기 바랍니다. [위치: '공통코드' > 기관정보관리(e나라도움) > 기관정보 검색]
* 과세여부 - 과세(일반과세자): 매입부가세액을 보조금으로 집행할 수 없음, 면세(간이과세자 포함): 매입부가세액을 보조금으로 집행가능

1 집행정보 < 이전 다음 > 집행현황조회 이전 페이지 전체초기화

* 보조세목: 인건비-보수 * 작성일자: 2022-01-27 인력정보: 인력등록 0명, 원천징수 인력등록 반영

* 집행용도: 인건비 정산서류 등록: 3 개별파일첨부, 공용파일첨부

품목: * 증빙선택: 기타 승인번호: 등록가능액(A-B): 1,000,000

증빙액(A): 1,000,000 기사용액(B): 0

원천징수 정보 직접입력 자동계산 설정저장 재원초기화

	집행액(D+G)	부가세액(E+H)	공급가액(F+I)	등록가능액	이체가능액
합계	1,000,000	0	1,000,000	138,344,550	0

4 재원구분 세금차감전 집행금액 원천징수 실수령액

	세금차감전 집행금액	집행액(D+E+F)	부가세액(E)	공급가액(F)	집행액(G=H+I)	부가세액(H)	공급가액(I)
합계	1,000,000	66,000	0	66,000	934,000	0	934,000
국고보조금	500,000	66,000	0	66,000	434,000	0	434,000
자부담금	500,000	0	0	0	500,000	0	500,000
합계	1,000,000	66,000	0	66,000	934,000	0	934,000

* 중간저장 처리시 집행상태가 임시저장으로 저장되며, 저장처리시 집행등록이 완료됩니다. 중간저장

5 거래처 정보 주소 보기/숨기기 거래처정보 초기화 자주쓰는 거래처 계좌 자주쓰는 거래처 계좌 등록 최근집행 거래처 계좌 정보

* 거래처구분: ☐ 법인사업자 ☐ 개인사업자 ☒ 개인 ☐ 해외

* 주민등록번호: 주민등록번호확인 * 성명: ☐ 민감정보

대표자명: 전화번호: * 계좌번호: 입력

* 은행명: 자주쓰는 거래처 계좌 (계좌조회) * 예금주명: 예금주(실명) 조회

내통장표시: 받는통장표시: * 계좌번호: 입력

처리구분: ☒ 집행요청 ☐ 지출결의서 ☐ 이체실행

6 저장 **7 집행요청**

이체담당자: **저장** 삭제 집행요청



기능설명

- 1 보조세목을 선택하고 집행용도, 품목을 입력
- 2 증빙선택을 기타로 선택 3 파일첨부하기
- 4 재원을 구분하여 세금 차감 전 집행 금액과 원천징수 집행액을 입력
- 5 거래처 구분을 개인으로 선택해 이체 실행, 주민등록번호를 확인하고 계좌번호 입력 후 예금주(실명) 조회 클릭
- 6 저장 7 집행요청



TIP

- ▶ 일반(원천징수)는 거래처 계좌(개인)로 이체할 경우 선택하여 이체 실행한다.
개인에게 이체 실행할 경우 별도로 인력 등록은 하지 않아도 된다.

화면경로

집행정산 → 집행관리 → 집행관리 → 집행정보 등록
→ 일반(보조금전용카드)

○ 일반집행(보조금전용카드) 문고달하기 집행관리 > 집행관리 > 집행정보 등록

○ 사업연도 2022 ○ 사업명 ○ 과세여부 면세

과세여부에 과세정보가 없거나 기관의 과세여부가 다른 경우 "기관사업책임자" 권한을 가진 사용자를 통해 수정하시기 바랍니다. [위치: '공통코드>기관정보관리(e나라도움) > 기관정보 검색']
○ 과세여부 - 과세(일반과세자): 매입부가세액을 보조금으로 집행할 수 없음, 면세(간이과세자 포함): 매입부가세액을 보조금으로 집행가능

1 **사용정보** < 이전 다음 > 집행현황조회 이전 페이지 초기화 저장 삭제

○ 집행용도 개별정부파일 개별파일첨부 공용정부파일 공용파일첨부 중요재산정보 ○ 예 ☒ 아니요 중요재산정보등록

2 **증빙정보**

증빙구분 보조금전용카드 2 카드매입내역선택 * 작성일자 2022-01-27

집행액 0 부가세액 0 공급가액 0

3 **카드매입증빙정보** ← 행삭제

승인번호	사용일자	가맹점명	사용구분	증빙(A)			취소액(B)	증빙사용액(C)	별도결제액(D)	합계액(E)		
				합계액	부가세액	공급가액				합계액	부가세액	공급가액

4 **보조세목 정보** ☒ 직접입력 ○ 자동계산 설정저장 재원초기화

보조비목세목 선택 품목 집행액(A=B+C) 부가세액(B) 공급가액(C) 등록가능액 이체가능액

* ※ [인력등록] 버튼은 집행정보등록([저장]버튼 클릭)후 비목재원정보 선택시 활성화 됩니다.
* ※ 공무원 보조비목 세목(민간경상-자본보조, 자치단체경상-자본보조 등)으로 신청한 경우 집행불가, (사업변경 신청을 통해 집행 세목으로 변경 후 집행 가능)

3 **행추가** 인력등록

5 **비목 재원 정보** ← 행삭제

선택	보조비목세목	재원구분	품목	집행액	부가세액	공급가액	지급대상 인력정보

6 **거래처 정보** 주소 보기기/숨기기

* 거래처 구분 선택

* 사업자등록번호 사업자확인 * 거래처명

대표자명 전화번호

업태 업종

7 **거래처(입금) 계좌정보** ※ 통장표시 내용은 최대 10자리까지 가능합니다.

은행명 선택 계좌번호 9710*****4065

예금주명 예금주(실명)조회 이체구분 4 ☒ 보조금계좌로 이체 ○ 보조금전용카드 결제계좌로 이체

* 내통장표시 받는통장표시 5

이체담당자: 저장 집행요청 집행요청일회 지출결의서
집행현황조회 이전 페이지 초기화 삭제



기능설명

- 1 집행용도를 입력
- 2 카드매입내역을 선택
- 3 보조비목세목들을 선택하고 품목을 입력하고 행 추가 클릭 후 거래처 정보, 거래처(입금) 계좌정보 입력(사업자확인, 예금주(실명)조회하기)
- 4 이체구분 선택
- 5 저장 후 집행 요청

화면경로

집행정산 → 집행관리 → 집행관리 → 집행정정보 등록

집행정산

교부이체관리 >

집행관리

- 집행현황
- 집행현황조회
- 3대재정 교부내역조회
- 보조사업별잔액증명
- 집행관리
- 잔지(세금)개산서 등록
- 카드매입내역관리
- 계좌거래내역조회요청
- 집행정정보 등록
- 보조금 집행내역 조회
- 집행잔액잔액 이체조회
- 집행잔액비율변경 이체조회
- 집행요청정보 일괄등록
- 승인관리
- 현물집행 승인관리
- 본인 계좌 이체 승인요청 관리
- 집행실적현황
- 집행내역(상세내역)
- 집행관리(대형)
- 집행현황조회(대형)
- 3대재정 교부내역조회(대형)
- 집행정정보 등록(대형)
- 보조금 집행내역 조회(대형)

집행취소관리 >

정산관리 >

보조금 전유카드관리 >

이용현황관리 >

일반집행(증빙우선)

• 사업연도 2022 • 사업명 2022년 대학교 공연사업 • 과세여부 연세

과세여부에 과세정보가 없거나 기관의 과세여부가 다른 경우 "기관사업착입자" 권한을 가진 사용자를 통해 수정하시기 바랍니다. [위치: '공통코드'기관정보관리(e나라도움) > 기관정보 검색]
 * 과세여부 - 과세(일반과세자): 매입부가세액을 보조금으로 집행할 수 없음, 연세(간이과세자 포함): 매입부가세액을 보조금으로 집행가능

• 사용정보 ?

• 집행연도 일반운영비

개별첨부파일 개별파일첨부 공용첨부파일 공용파일첨부 중요재산정보 ☐ 예 ☒ 아니요 중요재산정보등록

• 증빙정보 ?

• 계획일: • 등록일: • 등록가능일:

증빙선택 전자세금계산서 > 조회 * 작성일자 2021-02-27 증빙사용액(B) 0
 승인번호 승인번호 확인 증빙액(A) 0 증빙가능액(A-B) 0

• 보조세목 정보 * 금액 입력 후 행수가 클릭 * 직접입력 ○ 자동계산

보조비목세목	품목	집행액(A=B+C)	부가세액(B)	공급가액(C)	등록가능액	이체가능액
운영비-일반수용비	일반운영비	1,000,000	0	1,000,000	3,002,235	4,707,995
재원구분	국고보조금	500,000	0	500,000	1,501,118	2,353,998
	자부담금	500,000	0	500,000	1,501,117	2,353,997
	합계	1,000,000	0	1,000,000		

* [인력등록] 버튼은 집행정보등록(자정)버튼 클릭후 비록제원정보 선택시 활성화 됩니다. 거래처가 개인이면 인력등록 대상이 아닙니다.
 * 교부금 보조비목 세목(민간경상 자본보조, 지지단체경상 자본보조 등)으로 신청한 경우 집행불가. (사업변경 신청을 통해 집행 세목으로 변경 후 집행 가능)

• 비록 재원 정보

선택	보조비목세목	재원구분	품목	집행액	부가세액	공급가액	자금대상 인력정보



기능설명

- ▶ 자부담 이체 건이 있는 경우 재원 구분에서 국고보조금과 자부담금을 구분하여 입력한다.
 총 금액을 재원 구분하여 입력하면 집행 시점에 예탁계좌에 있던 보조금이 보조금(자부담)계좌를 거쳐 자부담 금액과 합산하여 집행된다.

ex) 국고보조금 50만원 : 예탁계좌 ⇒ 보조금계좌 ⇒ 거래처계좌
 자부담금 50만원 : 보조금(자부담)계좌 ⇒ 거래처계좌
 총 금액 백만원이 일괄 집행된다.



TIP

- ▶ 보조금계좌는 e나라도움에 등록하고 1개의 계좌만 운영한다.
 (자부담금을 보조금계좌에 입금시켜 운영)
- ▶ e나라도움에서 국고 보조금에 대해 펀딩이체 거래에 대해서는 수수료가 발생되지 않습니다.
 단, 자부담 이체 시에는 은행별로 수수료가 발행될 수 있습니다.

화면경로

집행정산 → 집행관리 → 집행관리 → 집행정정보 등록

집행정산

교부이체관리

집행관리

- 집행원장
 - 집행원장조회
 - 3다자장 교부내역조회
 - 보조사업장내역조회
- 집행관리
 - 전자세금계산서 등록
 - 카드매입내역관리
 - 계좌계좌내역조회요청
 - 집행정정보 등록
 - 보조금 집행(이체)
 - 보조금 집행내역 조회
 - 집행제출금내역 조회
 - 집행제출금내역 변경 이력조회
 - 집행요청정보 등록등록
- 승인관리
 - 현물입항 승인관리
 - 본인 계좌 이체 승인요청 관리
- 집행실적현황
 - 집행내역(상세내역별)
 - 집행관리(대행)
 - 집행현황조회(대행)
 - 3다자장 교부내역조회(대행)
 - 집행정정보 등록(대행)
 - 보조금 집행내역 조회(대행)

집행취소관리

정산관리

보조금 전용카드관리

이용현황관리

일반집행(증빙우선)

과세연도 2022 사업명 2022년 대학교 급연사업 과세여부 면세

과세여부에 과세정보가 있거나 기관의 과세여부가 다른 경우 '기관사업확인' 권한을 가진 사용자를 통해 수정하시기 바랍니다. [위치: '당통코드'기관정보관리(e나라도움) > 기관정보 검색]

과세여부 - 과세(일반과세자): 매입부가세액을 보조금으로 집행할 수 없음, 면세(간이과세자 포함): 매입부가세액을 보조금으로 집행가능

사용정보

이전 다음 집행현황조회 이전 페이지 초기화 재사용인력 저장 삭제

* 집행종도

개발청부파일 개발파일첨부 공용청부파일 공용파일첨부 중요재산정보 ☐ 예 ☒ 아니요 중요재산정보등록

증빙정보 * 계획역: * 등록역: * 등록가능역:

증빙선택 전자세금계산서 조회 작성일자 2022-02-27 증빙사용액(B) 0

승인번호 승인액 증빙액(A) 0 증빙가능액(A-B) 0

보조세목 정보 * 금액 입력 후 행추가 클릭 * 직접입력 * 자동계산

보조비목세목	품목	집행액(A=B+C)	부가세액(B)	공급가액(C)	등록가능액	이체가능액
문명바-일반수용비	일반문명바	1,100,000	100,000	1,000,000	3,002,235	4,707,995
재원구분	국고보조금	550,000	50,000	500,000	1,501,118	2,353,998
	지방비부담금(항역)	550,000	50,000	500,000	1,501,117	2,353,997
	합계	1,100,000	100,000	1,000,000		

* ※ [인력등록] 버튼은 집행정보등록(지정)버튼 클릭 후 비목재원정보 선택시 활성화 됩니다. 거래처가 개인이면 인력등록 대상이 아닙니다.
* ※ 교부금 보조비목 세목(간접경상 기본보조, 자치단체경상 기본보조 등)으로 신청한 경우 집행불가. (사업변경 신청을 통해 집행 세목으로 변경 후 집행 가능)

행추가 중간저장 인력등록

비목 재원 정보

그룹집기 그룹력기 - 행삭제

선택	보조비목세목	재원구분	품목	집행액	부가세액	공급가액	지급대상 인력정보
----	--------	------	----	-----	------	------	-----------



기능설명

예치형 집행(이체)방법

- ▶ e나라도움에서 부가세를 포함하여 총액을 국고보조금으로 집행한 경우
 - 기관에서 환급받은 부가세 금액만큼 집행 취소를 통해 부가세를 복원처리한다.
- ▶ e나라도움에서 부가세를 제외하고 공급가액만 국고보조금으로 집행한 경우
 - 부가세는 기관에서 별도로 집행 처리한다.

※ 자기부담금이 있는 경우 부가세를 자기부담금에서 집행하고 환급금액을 기관에서 상계처리 가능하다.

04

4장. 집행관리

보조금 집행(이체)

화면경로



집행정산 → 집행관리 → 집행관리
→ 보조금 집행(이체)



기능설명

- 1 이체 처리할 이체대상을 체크한다.
- 2 **이체실행** 버튼을 클릭한다.
- 3 * **이체비밀번호** 를 입력하고 번호를 입력 후 인증 * **OTP 인증** 버튼을 클릭한다.
- 4 이체방식을 '즉시이체' 또는 '예약이체'를 지정한 후 **이체실행** 버튼을 클릭해 이체를 실행한다.



TIP

- ▶ 예약 이체시간은 평일 09:00~17:00까지 설정할 수 있다.
- ▶ '재원별 잔액 확인' 버튼을 통해 재원별 잔액을 확인할 수 있고, 출력 유형을 선택하여 출력방식을 설정할 수 있다.

04

4장. 집행관리

보조금 집행(이체)

이체실행

사업연도 2022 사업명 장흥군어린이집

이체대상 목록

증빙구분	이체계좌구분	입금은행명	잔액
기타	거래처계좌로...	은행	350
기타	거래처계좌로...	은행	302
기타	거래처계좌로...	은행	350
기타	거래처계좌로...	은행	74

이체대상 상세정보

비목순번	보조세목	종류
1	여비-국내여비	국내여비
1	여비-국내여비	국내여비
1	여비-국내여비	국내여비
1	여비-국내여비	국내여비

이체합계금액

이체액 합계 / 22건 재원별

이체확인증 출력유형 설정

출력유형 ☒ 기본형 ☐ 목록형(세로) ☐ 목록형(가로) ☐ 미출력

보안인증정보

* 이체비밀번호 비밀번호 초기화

* OTP 인증 인증

인증서 선택창

Magic Line 5

인증서 저장 위치 선택

브라우저 하드디스크 이동식 보안토큰 휴대전화 스마트인증

사용할 인증서 선택

소유자명	용도	발급기관	만료일
은행(개인)	yessignCA C...	2022-01-19	
은행(개인)	yessignCA C...	2022-01-13	
범용기업	signGATE CAS	2023-10-31	

인증서 비밀번호 입력

비밀번호를 입력하십시오.

확인 취소 인증서 보기



기능설명

- ▶ 인증서 비밀번호를 입력하고 버튼을 클릭 후 이체를 완료한다.

04

4장. 집행관리

보조금 집행(이체)

화면설명

통장거래 화면

거래내역조회 - 빠른서비스 | 광주은행 (BCB1301) - Chrome

cib.kjibank.com/ib20/mnu/BQSAINQ020000?ib20_cur_mnu=BQSAINQ020000&ib20_cur_wgt=BQSAINQ020000V10#none

광주은행 빠른서비스

계좌관련조회 | 카드관련조회 | 기타조회 | 등록금 이벤트 | 증명서발급조회 | 사고신고/가맹점

잔액조회 | 거래내역조회 | 수수료면제계좌조회

◆ 보조금계좌로 내려서 이체하는 경우

거래일시	처리결과	내용1	내용2	취급점	구분	출금	입금	통장잔액
2021/10/19 11:16:45	정상거래			본부출발	입금		63,000	522,053
2021/10/19 11:16:44	정상거래			본부출발	입금		70,000	459,053
2021/10/19 11:16:43	정상거래			본부출발	입금		43,400	389,053
2021/10/19 11:16:42	정상거래			본부출발	입금		3,340	345,653
2021/10/19 11:16:41	정상거래			본부출발	입금		327,300	342,313
2021/10/19 11:16:39	정상거래			본부출발	입금		15,000	15,013
2021/10/19 11:16:36	정상거래				출금	1,430,000		13
2021/10/19 11:16:36	정상거래			본부출발	입금		1,430,000	1,430,013

총 37건 총 출금금액 : 1,660,000원 총 입금금액 : 2,194,530원

◆ e나라도움에서 직접 이체하는 경우



화면설명

- ▶ 이체가 정상적으로 실행되고 나면 e나라도움에서 직접 이체하는 경우와 보조금 계좌로 내려서 이체하는 경우 두 경우의 통장 거래내역 모습이 다르다.
- ▶ e나라도움에서 직접 이체하는 경우 : 입금과 출금 동시에 이루어짐(실시간 이체)
- ▶ 보조금계좌로 내려서 이체하는 경우 : 입금만 이루어짐(내부회계처리 후 지출처리)

화면경로

집행정산 → 집행관리 → 집행관리
→ 보조금 집행내역 조회

보조금 집행내역 조회

1. 사업연도: 2022, 사업상태: [선택]

2. 보조금 집행내역

3. 비목 및 자원 변경

순번	보조비목	보조세목	재원구분	품목	이체액	공급가액	부가세액	취소등록액
1	인건비	보수	국고보조금	보수	4,294,300	4,294,300	0	
			지방비부담금(광역)	보수	858,860	858,860	0	
			지방비부담금(기초)	보수	3,435,440	3,435,440	0	
합계:					8,588,600	8,588,600	0	



기능설명

1. 사업을 선택하여 검색하면 보조금 집행내역이 조회된다.
2. 보조금 집행내역에서 내역을 더블클릭하면 집행 실행 상세조회 화면이 뜬다.
3. 비목 및 자원 변경을 클릭한다.



TIP

- ▶ 이체 완료 후 거래처로 잘못 입금됐을 시에는 집행 취소 관리에서 집행 취소 처리를 해야 하지만 비목 및 자원 구분이 잘못됐을 시에는 보조금 집행내역 조회에서 비목 및 자원을 변경 처리해 주면 된다.

화면경로



집행정산 → 집행관리 → 집행관리
→ 보조금 집행내역 조회

비목 및 자원 변경

▶ (변경 전) 집행완료정보 ▪ (기준)보조금재원: 8,588,600원 ▪ (기준)자부담재원: 0원 ▪ (기준)집행합계: 8,588,600원

🔍 재조회 📄 집행현황조회

비목순번	보조비목세목	자원구분	품목	집행액			취소액		
				합계액	부가세액	공급가액	합계액	부가세액	공급가액
1	인건비-보수	국고보조금	보수	4,294,300	0	4,294,300	0	0	0
		지방비부담금(광역)	보수	858,860	0	858,860	0	0	0
		지방비부담금(기초)	보수	3,435,440	0	3,435,440	0	0	0
합계 :				8,588,600	0	8,588,600	0	0	0

1 ▶ 비목 및 자원정보 추가

보조세목 추가

* 보조비목세목	* 자원구분	품목	* 집행액(A)	* 부가세액(B)	공급가액(A-B)	추가정보등록
선택	선택		0	0	0	행추가

11 ▶ (변경 후) 집행완료정보 ▪ (수정)보조금재원: 8,588,600원 ▪ (수정)자부담재원: 0원 ▪ (수정)집행합계: 8,588,600원

— 행사제

선택	비목순번	* 보조비목세목	자원구분	* 품목	* 수정액			취소액				
					* 합계액	* 부가세액	공급가액	합계액	부가세액	공급가액		
<input type="checkbox"/>	1	인건비-보수	국고보조금	보수	4,294,300	0	4,294,300	0	0	0		
<input type="checkbox"/>			지방비부담금(광역)	보수	858,860	0	858,860	0	0	0		
<input type="checkbox"/>			지방비부담금(기초)	보수	3,435,440	0	3,435,440	0	0	0		
합계 :							8,588,600	0	8,588,600	0	0	0

* 기존 등록 건은 행사제가 불가능합니다.

2 수정 닫기



기능설명

1 변경할 비목 및 자원을 입력한다.

2 버튼을 클릭한다.



TIP

▶ 비목 및 자원 변경을 수정하면 집행 현황 조회에서 변경된 비목별, 자원별 집행 현황을 조회할 수 있다.

화면경로

집행정산 → 집행관리 → 집행관리
→ 집행요청정보 일괄등록

대민홈페이지 보조사업관리 사업수행 1 **집행정산** 부정수급관리 공통관리 정보공개 업무포털 마이페이지 사용자별 메뉴 즐겨찾기

집행정산

교부이체관리

집행관리 2

- 집행현황
 - > 집행현황조회
 - > 3대재정 교부내역조회
 - > 보조사업별잔액증명
- **집행관리** 3
 - > 전자(세금)계산서 등록
 - > 카드매입내역관리
 - > 계좌거래내역조회요청
 - > 집행정보 등록
 - > 보조금 집행(이체)
 - > 보조금 집행내역 조회
 - > 집행재원간변경 이력조회
 - > 집행재원비율변경 이력조회
 - > **집행요청정보 일괄등록** 4
- 승인관리
 - > 현물집행 승인관리
 - > 본인 계좌 이체 승인요청 관리
- 집행실적현황

집행요청정보 일괄등록

※ 예치형사업과 비예치형사업은 엑셀양식이 상이합니다.
*은 필수입력 항목입니다.

* 사업연도 2022 * 사업선택 []

* 조회일자 2022-02-27 ~ 2022-02-27 ○년 ○반기 ○분기 ○월 ○일

* 업로드진행상황 전체 * 집행반영진행상황 전체

5

엑셀자료 업로드 엑셀양식다운 * 삭제

입로드일자	순번	업로드일시	업로드 총건수	오류건수	정상건수	업로드 진행 상황	집행반영 진행 상황	등록자
조회된 데이터가 없습니다.								

엑셀 업로드 행 건수는 500개로 제한됩니다.

* 업로드상태 전체 * 집행반영상태 전체

집행정보 [] 집행현황조회 [] 보조세목조회(사업기준) 전자(세금)계산서 조회 카드매입내역 조회 공용첨부파일조회 집행정보 반영



기능설명

- 1 예치형 보조사업자는 엑셀양식을 통해 일괄로 집행 건을 등록하고 요청하고자 하는 경우 해당 기능을 사용한다. 집행정산 클릭
- 2 왼쪽 집행관리 메뉴 클릭
- 3 집행관리 내 집행관리 클릭
- 4 집행요청정보 일괄등록 클릭
- 5 엑셀양식다운 버튼을 클릭하고 엑셀양식을 다운받은 후 집행 엑셀자료 업로드 입력항목 가이드에 맞춰 집행정보를 입력한다.



TIP

- ▶ 증빙, 세목 우선 및 증빙 정보(계산서, 세금계산서, 카드 및 기타), 보조 세목 정보 상관없이 일괄 등록이 가능하나 집행 요청 정보 일괄 등록보다는 되도록 집행 정보 등록 건별 등록을 권고 드립니다.

06

4장. 집행관리

집행요청정보 일괄등록

이해를 돕고자 다운로드 양식을 집행정보 등록 메뉴와 비교 확인-1

엑셀표 화면

	A	B	C	D	E	F
1	행번호 (셀서식: 일반 또는 숫자)	집행용도 (셀서식: 텍스트)	증빙구분 (셀서식: 텍스트)	증빙승인번호 (셀서식: 텍스트)	작성일자 (셀서식: 텍스트)	공용첨부파일 ID (셀서식: 텍스트)
2		1 지출용도내용1	기타		2022-01-01	f6e64345-0395-4003-92d5-5d7338d459f2
3		2 지출용도내용2	기타		2022-01-01	f6e64345-0395-4003-92d5-5d7338d459f2
4		3 지출용도내용3	보조금전용카드	00000-00000-00051-93468		
5		4 지출용도내용4	전자세금계산서	20160328-10000000-30256166		

e나라도움 화면

사용정보

집행정보

증빙선택: 전자세금계산서

승인번호: 출력

작성일자: 2022-12-27

증빙사용액(B): 0

증빙가능액(A-B): 0



기능설명

- ▶ 집행 정보 요청 정보 일괄 등록과 집행 정보 등록 입력 정보는 상기와 같으니 동일하게 이해하고 등록하면 된다.



TIP

- ▶ 엑셀 표 대부분 내용을 기입하는 게 추후 추가 정보 입력 및 수정 사항이 줄어든다. (불게 기입된 부분은 기입하는 게 좋다)

06

4장. 집행관리

집행요청정보 일괄등록

이해를 돕고자 다운로드 양식을 집행정보 등록 메뉴와 비교 확인-2

엑셀표 화면

	E	F	G	H	I	J
1	작성일자 (셀서식: 텍스트)	공용첨부파일 ID (셀서식: 텍스트)	거래처 정보			
2			F 거래처구분 (셀서식: 텍스트)	G 거래처 주민/사업자 (셀서식: 텍스트)	H 거래처명 (셀서식: 텍스트)	거래처은행 (셀서식: 텍스트)
3	2022-01-01	f6e64345-0395-4003-92d5-5d7338d459f2	개인사업자	123-45-67890	내회사	은행
4	2022-01-01	f6e64345-0395-4003-92d5-5d7338d459f2	개인	811002-1000000	홍길동	은행
5						
6						은행

e나라도움 화면

거래처 정보

주소 보기/숨기기 자주쓰는 거래처 계좌 자주쓰는 거래처 계좌 등록 최근집행 거래처 계좌 정보

* 거래처구분 ☐ 법인 ☐ 개인사업자 ☐ 개인 ☐ 해외

* 사업자등록번호 사업사확인

* 거래처명

대표자명 전화번호

업태 업종

전자(세금) 계산서 비고



기능설명

- ▶ 상기 엑셀 표 화면에서 기입되는 정보의 대부분은 필수 항목임을 알 수 있으며, 엑셀 업로드 후 필수사항(e나라도움 화면에서 *처리된 부분) 외엔 등록할 필요는 없음.

이해를 돕고자 다운로드 양식을 집행정보 등록 메뉴와 비교 확인-3

엑셀표 화면

	J	K	L	M	N	O	P	Q	R
1	거래처(입금) 계좌정보								
2	거래처은행 (셀서식: 텍스트)	거래처계좌번호 (셀서식: 텍스트)	이체구분 (셀서식: 텍스트)	보조금계좌로이체사유 (셀서식: 텍스트)	보조금계좌로이체 기타사유 (셀서식: 텍스트)	내통장표시 (셀서식: 텍스트)	받는통장표시 (셀서식: 텍스트)	예금주실명 오류사유 (셀서식: 텍스트)	등록진행여부 (개인사업자 실명오류) (셀서식: 텍스트)
3	은행	12345678-012	거래처계좌로이체						아니오
4	은행	12345678-012	거래처계좌로이체						아니오
5	은행	12345678-012	거래처계좌로이체						아니오
6	은행	12345678-012	거래처계좌로이체						아니오

e나라도움 화면

거래처(입금) 계좌정보 ※ 통장표시 내용은 최대 10자리까지 가능함 ※ (구)의환은행은 KEB하나은행으로 선택하세요.

은행명: 은행
자주쓰는 거래처 계좌 (계좌조회)

계좌번호: 1107****

이체구분: ☒ 거래처계좌로이체 ☐ 보조금계좌로이체

보조금계좌로이체 사유: 기타

내통장표시: ☐ ☒ 받는통장표시: ☐ ☒

예금주명: 예금주(실명)조회

이체담당자: 저장 집행요청 집행현황조회 이전 페이지 초기화 새사용입력 삭제



기능설명

- ▶ *부가설명 : '보조금 계좌로 이체 기타사유'는 e나라도움 화면>> 이체구분에서 기타 선택 시 하단 또는 옆면에 사유 기재란이 활성화 됨.
- ▶ **부가설명 : '예금주 실명 오류 사유', '등록 진행 여부(개인사업자 실명 오류)'가 발생하면 수정하여 진행하되 강제 진행 시 추후 집행 취소 절차를 진행해야 하는 번거로움이 발생할 수 있다.

이해를 돕고자 다운로드 양식을 집행정보 등록 메뉴와 비교 확인-4

엑셀표 화면

U 집행합계액 (셀서식:일반 또는 숫자)		V 부가세		P W 국고보조금 (셀서식:일반 또는 숫자)		X 부가세		Q Y 지방비부담금(광역) (셀서식:일반 또는 숫자)		Z 부가세		R A 지방비부담금(기초) (셀서식:일반 또는 숫자)		AB 부가세		AC 자기부담금 (셀서식:일반 또는 숫자)		AD 부가세	
집행액		부가세		집행액		부가세		집행액		부가세		집행액		부가세		집행액		부가세	
11,000		1,000		11,000		1,000		500,000											
1,000,000				500,000		1,000													
1,100		100		1,100		100													
1,100		100		1,100		100													

e나라도움 화면

보조세목 정보 * 금액 입력 후 행추가 클릭 ● 직접입력 ○ 자동계산

보조비목세목	품목	집행액(A=B+C)	부가세액(B)	공급가액(C)	등록가능액	이체가능액
운영비-일반수용비					1,546,268	3,483,858
재원구분	국고보조금				773,133	1,741,928
	지방비부담금(광역)				154,627	348,386
	지방비부담금(기초)				618,508	1,393,544
	합 계	0	0	0		

* ※ [인력등록] 버튼은 집행정보등록([저장]버튼 클릭)후 비목재원정보 선택시 활성화 됩니다. 거래처가 개인이면 인력등록
 ※ 교부용 보조비목-세목(민간경상-자본보조, 자치단체경상-자본보조 등)으로 신청한 경우 집행불가. (사업변경 신청을 통해 집행 세목으로 변경 후 집행 가능)

행추가 중간저장 인력등록



기능설명

- ▶ 보조비목 정보와 동일하게 공급가액 및 부가세를 입력하고 해당없는 칸에는 공란으로 하고 엑셀을 저장하면 된다.

집행요청정보 일괄등록

화면경로



집행정산 → 집행관리 → 집행관리
→ 집행요청정보 일괄등록 → 파일선택

집행요청정보 일괄등록

문고답하기

집행관리 > 집행관리 > 집행요청정보 일괄등록

※ 예치형사업과 비예치형사업은 액셀양식이 상이합니다.

*은 필수 입력 항목입니다.

* 사업연도

2022

* 사업선택

[예치] B0080107013844 강진군 어린이급식관리지원센터 운영

▼

* 조회일자

2022-02-11

~

2022-02-11

○년 ○반기 ○분기 ○월 ○일

Q 검색

종료일초기화(당일)

◀ ▶

◦ 업로드진행상황

전체

◦ 집행반영진행상황

전체

업로드 목록

1-1 파일 선택

선택된 파일 없음

3 엑셀자료 업로드

1 엑셀양식다운

× 삭제

<input type="checkbox"/>	업로드일자	순번	업로드일시	업로드 종건수	오류건수	정상건수	업로드 진행상황	집행반영 진행상황
조회된 데이터가 없습니다.								

엑셀 업로드 행 건수는 500개로 제한됩니다.

파일 이름(N): 모든 파일

열기(O) 취소

06

4장. 집행관리

집행요청정보 일괄등록



기능설명

- ① 엑셀 양식에 맞게 집행정보 등록 후 파일선택 버튼을 클릭하여 파일을 첨부한다.
 - ② 엑셀자료 업로드 버튼을 클릭하여 e나라도움 시스템에 등록한다.
 - ③ e나라도움 업로드 후 업로드 목록에서 해당 건을 선택하면 집행요청정보 상세 항목을 통해 등록한다.
 - ④ 집행정보를 상세 확인을 할 수 있다.
 - ⑤ 모든 집행정보가 정상적으로 등록이 완료되면 집행요청정보 반영 버튼을 클릭하여 집행요청정보를 반영한다.
- ※ 엑셀양식이 맞지 않을 경우 집행반영 오류내용 항목에서 ※ 보기 버튼을 클릭하여 오류 내용을 확인하고 수정하여 재업로드한다.

화면경로



집행정산 → 이용환경관리 → 부가설정
자주쓰는 거래처 및 계좌관리

[illegible]

기능설명

- 1 [자주쓰는 거래처/계좌 등록] 버튼 클릭
- 2 거래처 정보 등록 후 [저장]
- ※ [엑셀] 클릭하여 '자주쓰는거래처/계좌ID' 일괄등록(복사모드용)에 작성할 내용 추출



기관 법인카드 사용의 경우 거래처 등록

카드매출전표			
카드종류		거래유형	
e나라도움(국고보조금전용) 보조사업비			
회원번호			
거래일시		취소시 원 거래일자	
결제방법	판 매 금 액	165,000	
매입처	부가가치세	16,500	
견표매입사	봉 사 료	0	
품명	합 계	181,500	
가맹점명		가맹점 과세유형(조회일자)	
대표자		승인번호	
사업자등록번호		전화번호	
가맹점주소			
공급받은자 사업자번호		공급받은자 과세유형	
		서명	

- ▶ e나라도움 보조금전용카드 발급 전
법인카드 사용의 경우 거래처 정보 영수증
(매출전표)에 나와있는 정보로 거래처 등록

화면경로



집행정산 → 이용환경관리 → 부가설정 → 공용첨부파일관리

공용첨부파일관리

물고담하기 이용환경관리 > 부가설정 > 공용첨부파일관리

• 사업연도: 2022

• 사업선택: [비예치] B0080121001399 (컨소시엄) 컨소시엄_지원기관(대중:)

• 등록일자: [선택] ~ [선택] [중요일초기화(당일)]

• 첨부파일명: [선택]

• 첨부파일명: [선택]

공용첨부파일 사용등록 내역

등록일자: 2021-02-19

첨부파일명: (한국산업인력공단 컨소시엄지원부-3676) 2020년 국가인적자원개발 컨소시엄 지원기관 사업계획심사 결과 알림_20191217.hwp

첨부파일ID: 449b-9fb5-464ba23653af

첨부파일명: (한국산업인력공단 컨소시엄지원부-3676) 2020년 국가인적자원개발 컨소시엄 지원기관 사업계획심사 결과 알림_20191217.hwp

• 파일추가 (2) • 파일삭제

저장 닫기

등록일자	첨부파일명	첨부파일ID	첨부파일명
2021-02-19	공단승인	9b6fc53d-a091-449b-9fb5-464ba23653af	(한국산업인력공단 컨소시엄지원부-3676) 2020년 국가인적자원개발 컨소시엄 지원기관 사업계획심사 결과 알림_20191217.hwp



기능설명

① [신규등록] 버튼 클릭

② 공용 첨부파일* [파일추가] 후 [저장]

* 공용 첨부파일 : '사업계획 심사 결과 알림(사업계획 승인)' 공문 등록
(일괄 등록 복사 모드 오류 방지를 위해 실시하는 사항으로 필수 값은 아님)

❌ [엑셀] 클릭하여 '첨부파일 ID' 일괄 등록(복사 모드용)에 작성할 내용 추출

집행정정보등록 저장완료 후 삭제 및 변경

화면경로

집행정산 → 집행관리 → 집행관리 → 집행정보 등록

집행정정보 등록

도움말 | 묻고답하기 | 집행관리 > 집행관리 > 집행정보 등록

• 사업연도: 2022 • 사업선택: [비예치] B0080121001399 (컨소시엄)컨소시엄_지원기관(대중-)

• 집행정보 등록일자: ~ • 년 ○ 분기 ○ 분기 ○ 월 ○ 일 • 종료일초기화(당일)

• 집행상태: 전체 • 집행구분: 전체 • 증빙구분: 전체

• 거래처명: • 집행용도: • 보조세목명: • 집행취소구분: 전체

• 등록자명: • 이체담당자명: • 집행취소구분: 전체

▶ 사업현황 (단위:원)

사업명	예산액	교부받은 금액	교부한 금액	집행액	집행잔액
	국고보조금+지방비 자기부담금(B)	국고보조금+지방비 자기부담금(B)	국고보조금+지방비 자기부담금(D)	국고보조금+지방비 자기부담금(F)	국고보조금+지방비 자기부담금(B-I)

(컨소시엄)컨소시엄_지원기관(대중소상생)

▶ 처리구분 ○ 집행요청 ○ 지출결의서 ○ 집행요청철회 ○ **집행삭제** ○ 개별첨부 일괄삭제 ○ 공동첨부 일괄등록

▶ 금 집행내역 (단위:원) ▶ 선택건수: 3건 ▶ 엑셀 ▶ **집행삭제**

	집행정보 등록일자	작성일자	집행상태	복원상태	집행구분	증빙구분	주민/사업자번호	거래처명	집행
1	2021-02-26	2021-01-16	이체완료	미복원	일반집행(일괄등...	보조금전용...			[3-3.사업여
2	2021-02-26	2021-01-10	이체완료	미복원	일반집행(일괄등...	전자세금계...			[1-5-1-6.심/
3	2021-02-26	2021-01-10	이체완료	미복원	일반집행(일괄등...	전자세금계...			[1-5-1-6.심/



기능설명

1) 삭제의 경우

- ① [집행정정보 등록] 클릭
- ② [집행삭제] 선택
- ③ 체크박스 선택
- ④ 집행 삭제

2) 변경의 경우

- ▶ 파란색 표시를 더블클릭 하면 등록된 상세내역 수정(개별첨부파일 포함) 가능

화면경로



집행정산 → 집행취소관리 → 보조금집행취소
→ 보조금 집행취소(반납)등록

○ 보조금 집행취소(반납)등록 문고답하기 집행취소관리 > 보조금 집행취소 > 보조금 집행취소(반납)등록

1 필수입력 항목입니다.

* 사업연도 2021 * 사업선택 [예치] B0080107013844 강진군 어린이급식관리지원센터 운영

* 일자검색 집행(이체)일자 2021-01-01 ~ 2022-01-13 년 ○ 반기 ○ 분기 ○ 월 ○ 일 < > 종료일초기화(당일)

* 증빙건수 ○ 단건 ○ 다건

* 집행구분 전체 * 증빙구분 전체 * 등록여부 전체

* 거래처명 * 집행용도

* 집행액 * 집행등록자 (한글이름이나 로그인ID)

Q 검색

2 보조금 집행내역 (단위: 원) 3 일괄취소등록(부분취소가능) 집행취소등록(부분취소가능)

집행정보	집행등록일자	작성일자	집행(이체)일자	집행구분	증빙구분	증빙건수	거래처	집행용도	공급가액
조회된 데이터가 없습니다.									

Total: 총0원 Page: 1/0 10개씩 보기 확인

▶ 집행취소등록 내역 (단위: 원) * 취소등록건을 더블클릭하여 확인 후 복원요청 하시기 바랍니다. ?

취소등록자	취소등록일자	취소요청일자	이체일자	취소액	취소사유	요청상태	이체결과
-------	--------	--------	------	-----	------	------	------



기능설명

1 집행담당자는 집행 취소할 * 사업선택 을 하고, '집행일자', '증빙건수' 등을 선택한 후 Q 검색 버튼을 클릭한다.

* 증빙건수 ○ 단건 ○ 다건 '증빙건수'에서 단건을 선택하면 [일괄취소등록(부분취소가능)] 버튼만 보인다.

2 보조금 집행내역 항목에서 집행 취소할 내역을 선택한다.

3 일괄취소등록(부분취소가능) 또는 집행취소등록(부분취소가능) 버튼을 클릭하여 집행취소요청 창을 띄운다.



TIP

▶ 집행 등록 시 일반 [보조금전용카드]로 다건의 카드 사용 내역을 집행 등록한 경우 '다건'으로 선택하여 집행 취소한다.

화면경로

집행정산 → 집행취소관리 → 보조금집행취소
→ 보조금 집행취소(반납)등록

집행취소요청

➤ 취소요청 정보

4 사업명 취소사유 취소요청상태 첨부파일 파일첨부 ※ 단건취소일 경우만 첨부가능합니다.

집행번호	집행일자	종원구분	거래처명	자금용도	입금은행명	입금계좌번호	예금주명	이체액
1	2022-10-26	기타				1107*****3764		50,000

➤ 비목 정보 ※ 출금 계좌는 현재 등록된 보조금 계좌입니다.

공급가액전체 부가세액전체 초기화

집행번호	보조세목	품목	재원구분	집행액		취소가능액				취소액		취소액
				공급가액	부가세액	공급가액	부가세액	가능액	*공급가액	*부가세액		
1	기타운영비	☐ 팀운영비		50,000	0	50,000	50,000	0	50,000	0	0	0
	기타운영비	☐ 팀운영비	국고보조금	25,000	0	25,000	25,000	0	25,000	0	0	0
	기타운영비	☐ 팀운영비	지방비부담금(광역)	5,000	0	5,000	5,000	0	5,000	0	0	0
	기타운영비	☐ 팀운영비	지방비부담금(기초)	20,000	0	20,000	20,000	0	20,000	0	0	0

공급가액	50,000 원	부가세액	0 원	취소요청 공급가액	0 원	취소요청 부가세액	0 원
국고보조금	0 원	지방비부담금	0 원	자기부담금	0 원	취소요청 총액	0 원
이체액	0 원	출금은행		출금계좌		출금예금주명	

6 등록 7 등록요청 수정 삭제 닫기



기능설명

4 ➤ 취소요청 정보 항목에서 '취소사유'를 입력한다.

5 ➤ 비목 정보 항목에서 집행 취소할 '공급가액', '부가세액'을 입력한다.

일괄로 전체 취소를 하고자 할 경우, **공급가액전체** **부가세액전체** 버튼을 클릭하여 전체금액을 입력한다.

6 **등록** 버튼을 클릭하여 집행취소 등록한다.

7 **복원요청** 버튼을 클릭하여 집행 취소 요청한다.



TIP

- ▶ 집행 취소 등록 시 취소액은 기존 재원 비율대로 입력하도록 하여야 한다.
- ▶ 집행 취소 작성이 끝난 후 [등록] 버튼을 누르면 [복원요청], [수정], [삭제]로 탭이 나뉘므로, [복원요청] 까지 완료해야만 한다.

화면경로



집행정산 → 집행취소관리 → 보조금집행취소
→ 보조금 집행취소(이체)실행

보조금 집행취소(이체)실행

문고답하기 집행취소관리 > 보조금 집행취소 > 보조금 집행취소(이체)실행

*은 필수입력 항목입니다.

* 사업연도: 2022 * 사업선택: [예치] 80080107013844

1

2 취소요청 선택

3 집행취소실행

4 비록 정보

5 이체실행

집행번호	보조세목	품목	재원구분	집행액	취소가능액	취소액
1	기타운영비	기타운영비	기타	50,000	0	0

국고보조금	지방비부담금	자기부담금	취소요청 총액	취소액
25,000 원	25,000 원	0 원	50,000 원	50,000 원

Total: 총 1건

* 이체비밀번호: 비밀번호 초기화

* OTP인증: 인증

이체실행 요청반려 닫기



기능설명

- 이체담당자는 * 사업선택 에서 사업을 선택한다.
- 취소요청 내역 항목에서 보조 사업 담당자가 요청한 집행 취소 건을 선택한다.
- 집행취소실행 버튼을 클릭하여 집행취소실행 창을 띄운다.
- 이체담당자는 비록 정보 항목에서 사전에 등록한 '이체비밀번호', 'OTP 인증'을 입력한다.
- 이체실행 버튼을 클릭한다.



TIP

- ▶ 작성된 내용에 오류 사항이 있어 이체 요청 사실을 지우고 싶은 경우 [요청반려]를 선택한다.



Q&A

집행관리

보조금과 자부담이 같이 있는 사업을 진행하는데 자부담 통장을 별도로 구분해서 사용해야 하나요?

- ✔ 아닙니다. 별도의 구분 없이 하나의 통장으로 사용하셔야 e나라도움에서 직접 이체하시는 경우 자부담금 출금이 가능합니다.

집행이체까지 완료된 이후, 상위보조사업자가 증빙자료를 추가로 요청했는데 어떻게 해야 하나요?

- ✔ [집행정산>집행관리>집행관리>보조금 집행내역 조회] 메뉴에서 첨부파일에 대한 추가 등록 및 변경이 가능합니다.

인건비의 자부담금과 시설비의 자부담금의 금액을 서로 바꾸려고 하는데 가능한가요?

- ✔ 하나의 집행 건에 인건비, 시설비 세목 두 개를 등록하셨다면 가능합니다. [집행정산>집행관리>집행관리>보조금 집행내역 조회]에서 [비목 및 자원 변경] 버튼 클릭 시 팝업 화면에서 수정이 가능합니다.

신용카드 집행 시 사업 마지막달(사업종료)에는 어떻게 처리해야 하나요?

- ✔ 사업 기간이 종료되어도 이체는 가능합니다. 다만 상위 보조사업자가 e나라도움에서 이체 행위까지 사업 기간 내에 종료하는 것을 요구하면 집행 등록을 미리 한 후, 카드사에 전화해서 선결재로 처리하시면 됩니다.

국고보조금과와 자기부담금의 일정비율로 사업을 진행하는데 각 세목별 예산집행도 동일한 비율로 처리해야 하나요?

- ✔ 집행 등록 시 집행 금액을 입력 후 자동 입력을 선택하면 자동으로 세목별 예산집행계획의 자원 금액 비율로 입력 되는데, 직접 입력으로 해당 값들을 변경하여 집행 등록을 진행할 수 있습니다.

첨부파일 용량이 제한되어 있어서 파일첨부가 안됩니다. 어떻게 하나요?

- ✔ 한 번에 올리는 파일 용량을 최대 50Mb 이하로 제한하고 있습니다. 파일 크기가 너무 큰 경우 처리되는데 너무 많은 시간이 소요되기 때문입니다. 먼저 50Mb 이하로 파일을 첨부하여 저장 후 계속해서 50Mb 이하로 추가 등록 및 저장하시면 됩니다. 따라서 첨부파일을 PDF 파일로 만드는 경우 파일 1개 당 최대 50Mb 이하로 된 문서를 만들어야 합니다.

※ 2개 이상의 파일을 첨부하는 경우 2~3개 파일을 첨부하고 저장하는 것이 오류 발생을 줄이는 방법입니다.



Q&A

집행관리

해외송금도 집행이 가능 하나요?

- ✔ 기타 증빙으로 집행 가능합니다. 해외송금의 경우, e나라도움에서 직접 이체 처리할 수 없으므로 보조금 계좌로 이체하여 처리하도록 하고 있습니다. 송금 일시의 환율정보에 따라서 실 집행 금액이 달라집니다. 따라서 예상되는 실 집행 금액보다 크게 집행 등록하여 보조금 계좌로 이체하고 해외 송금 후 실 집행 금액이 확정되면 차액만큼을 일부 취소 처리하시면 됩니다.

〈취소방법〉

- 1) 보조금 집행 취소(반납): 취소대상 선택 후 [집행취소등록] 버튼 클릭하여 취소 금액 등록(일부 금액 가능) 및 집행 취소를 요청.
- 2) 보조금 집행취소(이체)실행: 취소(복원) 실행 대상 더블클릭하여 취소 실행 처리.

※ 상위보조사업자(공단)와 협의 후 보조사업자의 자금으로 먼저 해외송금한 후 상계 처리하는 방법도 있습니다.

보조금전용카드 거래내역이 여러 건일 경우 한 번에 집행등록 할 수 있나요?

- ✔ 네, [일반(보조금 전용 카드)]로 집행 등록 시 최대 500건 까지 카드 거래내역으로 집행 처리 가능합니다.
[사용자 매뉴얼 > 보조사업자 > 집행관리 > 보조금 전용 카드 등록 및 사용 건 집행 등록·요청 방법]

전자(세금)계산서 조회되지 않습니다. 어떻게 하나요?

- ✔ 전자(세금) 계산서는 국세청과 연계되어 실시간으로 조회가 되지만, 전자(세금) 계산서 발급기관에 따라 기간이상 이하므로, [집행정산 > 집행관리 > 집행관리 > 전자(세금) 계산서 등록] 메뉴의 발급 경로를 참고하여 확인합니다.

전자(세금)계산서나 보조금전용카드 집행이 아닌 인건비나 간이영수증의 증빙은 어떻게 하나요?

- ✔ 증빙유형을 '기타'로 설정하고 간이영수증을 첨부파일로 첨부합니다.

실수로 거래처에게 돈을 추가로 이체했는데 어떻게 하나요?

- ✔ 거래처로부터 추가 입금한 금액을 공동훈련센터의 보조금 계좌로 반납 받은 후, [집행정산 > 집행 취소 관리 > 보조금 집행 취소 > 보조금 집행 취소(반납) 등록] 메뉴에서 집행 이체된 금액의 일부를 등록한 후 예탁계좌로 집행 취소 이체 실행을 합니다.



Q&A

집행관리

작년에 사용하던 보조금전용카드는 올해 새로 발급 받아야 하나요?

- ✔ 아닙니다. 카드 유효기한이 남아 있는 경우 기존에 사용하던 카드를 다시 사용할 수 있습니다. 보조금 전용 카드 등록 화면에서 사업연도별 사업별로 사용카드 등록하시면 됩니다.

상위보조사업자(공단)는 교부했다고 하는데 집행등록 및 이체실행 시 잔액이 부족하다고 오류메시지가 뜹니다. 어떻게 하나요?

- ✔ [집행정산 > 집행현황 > 집행현황조회] 화면에서 교부받은 금액 및 계좌 잔액을 확인할 수 있습니다. 또는, [집행정산 > 집행현황 > 3대재정 교부내역조회] 화면에서 교부실적목록의 교부내역을 확인할 수 있고 해당 건을 클릭하면 자원별 실적에서 예산집행계획 일치 여부 및 자원별 금액을 확인할 수 있습니다. 실제 교부 이체 일자와 교부 내역의 이체 일이 다른 경우 교부금이 반영되지 않습니다.

집행 이체 완료 후 증빙구분 변경은 어떻게 하나요?

- ✔ 기타 증빙으로 집행 완료된 건에 대해서만 전자세금계산서 또는 보조금 전용 카드로 증빙 구분을 변경할 수 있습니다. [집행정산 > 집행관리 > 집행관리 > 보조금 집행내역 조회] 화면에서 집행액과 거래처 정보가 같다면 증빙 구분을 기타 증빙에서 전자세금계산서 또는 보조금 전용 카드로 증빙 변경이 가능합니다. 집행 등록 시 입력한 사업자등록번호가 보조사업자의 사업자등록번호인 경우, 거래처의 사업자등록번호와 다르더라도 증빙 변경이 가능합니다. 다만, 집행 등록 시 입력한 거래처의 사업자등록번호가 보조사업자의 사업자등록번호가 아니고, 실제 거래처의 사업자등록번호와도 상이 하다면 증빙 변경이 불가능합니다. 이 경우 증빙변경이 필요하다면 집행 취소 반납하고 다시 집행하셔야 합니다.

반납등록만 하면 바로 해당 금액이 반납조치가 되는 건가요?

- ✔ 집행 취소 반납 등록 후 복원 요청, 이체 담당자가 이체 실행까지 완료해야 해당 금액 취소가 완료됩니다.



Q&A

집행관리

인건비를 지급할 때 여러 명의 계좌를 한 번에 등록 할 수 있는 방법이 있나요? 없다면 일일이 계좌를 기입하여 등록하는 방법만 있나요?

☑ 인건비를 지급하는 방식은 2가지로 구분됩니다.

첫째, 지급대상자 전체 합계금액을 집행합니다.

1. 급여 지급 전에 실 지급액+원천징수 세액(사업자 자기부담금)을 예탁금 계좌(예금주: 한국재정정보원)로부터 보조금계좌(예금주: 보조사업자)로 이체합니다.(2자 이체방식)
2. 급여 지급일에 보조금 계좌(또는 별도 계좌)로부터 원천징수 세액(사업자 자기부담금+본인 부담금)을 공제 후 개인에게 개별 지급(이체) 합니다.
3. 급여 지급일에 보조금 계좌(또는 별도 계좌)로 지급 대상자 전체 본인 부담금 합계금액을 입금합니다.
4. 보조금 계좌(또는 별도 계좌)로부터 지급 대상자 전체 원천징수 세액(사업자 자기부담금 + 본인 부담금)을 납부합니다.

둘째, 지급대상자 개별로 집행합니다.

1. 급여 지급일에 실 지급액을 예탁금 계좌(예금주: 한국재정정보원)로부터 보조금 계좌(예금주 : 보조사업자)를 거쳐 개인에게 이체합니다.(3자 이체 방식)
2. 급여 지급일에 보조금 계좌(또는 별도 계좌)로 지급 대상자 전체 본인 부담금 합계금액을 입금합니다.
3. 원천징수 세액(사업 자기부담금) 합계금액을 예탁금 계좌(예금주: 한국재정정보원)로부터 보조금 계좌(예금주: 보조사업자)로 이체합니다.(2자 이체 방식)
4. 보조금 계좌(또는 별도 계좌)로부터 지급 대상자 전체 원천징수 세액(사업자 자기부담금 + 본인 부담금)을 납부합니다.

외국인등록증이 없는 외국인에게 사례비를 줘야 하는데 집행등록 할 때 거래처 정보를 어떻게 입력해야 하나요?

☑ 외국인 등록증이 없는 외국인인 경우 e나라도움에 등록을 할 수 없으므로 거래처 정보에는 소속기관에 대한 정보를 입력하고, 거래처 계좌 정보의 이체 구분을 보조금 계좌로 이체를 선택하여 수령자에게 지급될 금액의 합계 금액을 이체한 후 외국인에게 지급하는 방법으로 상위 보조사업자(공단)와 미리 협의하여 첨부해야 하는 서류를 확인한 후 첨부하면 됩니다.

자동이체(전기, 수도, 전화 등)의 경우에는 집행을 어떻게 처리해야 하나요?

☑ 우편으로 받은 지로를 스캔하여 기타 증빙으로 등록한 후, 지로에 입금 가상 계좌번호가 존재하면 거래처(입금) 계좌 정보에 입금 가상 계좌번호를 입력 후 거래처 계좌로 집행하시면 됩니다.

A업체에서 10만원을 결제 후 이틀에 걸쳐 2만원과 1만원의 결제 취소되어 최종적으로 A업체와 거래한 금액이 7만원인 상황입니다. 보조금전용카드를 이용하여 결제하였고, 결제 취소되었습니다. 이러한 경우 집행등록 절차를 어떻게 진행해야 하나요?

- ✔ e나라도움에서 10만원 집행 등록한 경우, 3만원 집행 취소하시면 됩니다. 결제 취소 영수증은 첨부파일로 첨부 가능합니다. 첨부파일은 상위 보조사업자(공단)와 협의하여 진행 부탁드립니다.

보조금전용카드로 사업비외 비용을 사용했으나 집행등록은 하지 않은 상태입니다. 카드승인 취소해야 하나요?

- ✔ 카드 승인 취소하실 필요 없이 보조금 전용 카드로 썼어도 e나라도움에 집행 등록만 하지 않으시면 됩니다. 다만 사업비 외로 사용하신 금액에 대해서는 기관 자체 비용으로 결제계좌에 이체하시면 됩니다. 다만, 오류 결제한 보조금 전용 카드의 사용내역이 카드사 발행 카드 사용명세서에는 기재되어 있어 회계 정산 시 소명이 필요할 수 있습니다. 기관 내부적으로 오류 결제 사유를 남겨두시기 바랍니다.

보안프로그램을 설치했는데 계속 설치하라는 화면이 나올때 어떻게 해야 하나요?

- ✔ [제어판 > 프로그램추가/제거]에서 해당 보안 프로그램을 삭제한 후 다시 설치하면 됩니다.

e나라도움 모바일로 할 수는 없나요?

- ✔ 가능합니다. 안드로이드, 아이폰 IOS 앱에 'e나라도움'을 검색하여 e나라도움 앱을 다운받아 사용할 수 있습니다. 지속적으로 모바일 e나라도움 기능을 개선 중에 있습니다.

인건비 집행정보 등록 시, '인력등록' 은 필수 입력사항인가요?

- ✔ 인건비에 대한 인력 등록은 필수 입력 사항입니다. 미입력 시 추후 e나라도움 부정 징후 대상기관이 될 수 있습니다. 다만, 거래처가 개인이면 인력 등록 대상이 아닙니다.

화면경로



사업수행관리 → 사후관리 → 정산보고관리
→ 정산보고서검증기관설정

사업수행관리

신청관리

계약관리

중요재산관리

사후관리

정산보고관리

정산보고서검증기관설정

정산보고서생성관리

정산보고서작성관리

정산보고서작성현황

검증보고관리

검증보고대상목록

검증보고서작성현황

정산보고서검증기관설정

문고답하기

사후관리 > 정산보고관리 > 정산보고서검증기관설정

보조사업현황 (단위:원)

사업연도

2022

보조사업명

진행상태

전체

1 검색

5 저장

순번	보조사업명	수행기관	사업목적	사업기간	총사업비	검증대상 (국고보)	순차	검증	검증대상여부	검증보고서 온라인작성여부	검증담당자	검증기관
1	(컨소시엄...	한국...	국가...	2021...	1,67...	1,6...	1...	순사업	2 예	3 예	4	

기관명(검색)	대표 회계사	기관정보(ID)
다산회계법인	김사성	210000012330
우리회계법인	김호준	210000007436
회계법인 오현	나종윤	210000010099



기능설명

- 1 검색
- 2 검증 대상 여부: 예
- 3 검증 보고서 온라인 작성 여부: 예
- 4 검증 담당자: 돋보기 클릭하여 전담 회계법인 대표 담당자 검색
- 5 저장

화면경로

집행정산 → 정산관리 → 정산관리 → 집행마감처리(하위)



기능설명

- ① [이자금액등록]
- ② 국고보조금 세전 이자를 이자 발생 내역 '행추가' 1줄 (이자 발생일: 마지막 일자) 이자 총 금액 작성
- ③ 저장
- ④ 배분금액 조정
- ⑤ 이자금액 수정(국고보조금 이자금액: 세전 이자 총 금액, 자기 부담금 이자금액: "0"원)
- ⑥ 저장 > ⑦ 닫기 > ⑧ [집행마감] 버튼 클릭

※ 보조사업 자기부담금(대응투자금) 우선 집행 원칙에 따라 집행비율이 산정된 비율에 달성되지 않는 경우 시스템 설정상 집행 마감 처리가 불가합니다.

※ 불가 시 상위 보조사업자(공단)에게 연락 필요 (사업수행 관리)사업변경 신청 '재원조달 계획' 및 '예산집행계획' 탭의 자기부담액을 실제 집행액으로 변경

화면경로


 사업수행관리 → 신청관리 → 사업변경관리
 → 사업변경신청

사업수행관리

신청관리

- 사업신청관리
 - > 공모예비등록
 - > 공모현황
 - > 사업신청현황
 - > 사업등록
 - > 사업등록현황
 - > 보조사업 업무대행자 지정
 - > 사업일괄등록
 - > 사업일괄등록현황
- 사업변경관리
 - > 사업변경신청
 - > 사업변경현황
 - > 사업변경이력현황

사업변경신청서작성

미리보기

삭제

목록

변경상세

사업연도

2022

사업명

(권소시업)전략분야

사업번호

1

사업기본정보

수행기관정보

세부추진계획

2

재원조달계획

예산집행계획

파일첨부

신청서제출

3

재원조달계획

4

저장

삭제

순번	*수입항목	*금액(원)	비율
1	국고보조금		88.9 %
2	자부담금	대응투자금 실제 집행액	11.1 %



기능설명

※ 회계 정산 결과 공동훈련센터 자부담금 집행잔액이 있는 경우
 e나라도움의 사업변경을 통해 '자부담금 예산금액'을 '실집행금액'으로 변경 필요

집행정산 ⇒ 정산관리 ⇒ 집행마감처리(하위) '집행마감취소' 후 사업변경 신청 가능

- 1 [사업기본정보] 탭에서 변경사유 작성 후 저장
(변경사유 예시: 자부담금 예산금액을 실집행금액으로 변경)
- 2 [재원조달계획] 탭 이동
- 3 자부담금(대응투자금 실제 집행액) 수정
- 4 저장

화면경로

사업수행관리 → 신청관리 → 사업변경관리
→ 사업변경신청

사업수행관리

신청관리

- 사업신청관리
 - > 공모예비등록
 - > 공모현황
 - > 사업신청현황
 - > 사업등록
 - > 사업등록현황
 - > 보조사업 업무대행자 지정
 - > 사업일괄등록
 - > 사업일괄등록현황
- 사업변경관리
 - > **사업변경신청**
 - > 사업변경현황
 - > 사업변경이력현황
- 교부관리
 - > 교부신청
 - > 신청교부현황

사업변경신청서작성

사업연도 2022 사업명 (권소사업)대중소상생_지원기관 사업번호

사업기본정보 수행기관정보 세부추진계획 **예산집행계획** 파일첨부 신청서제출

수행기관 목록 (단위: 원)

순번	수행기관명	주사업지역	순번	보조세목명	교부대	산출내역	예산액	예산 사용액	변경전 예산액	당초 예산액
1		Y	1	(110-01) 보수	가...	전담자인건비 장...				
2			2	(210-01) 일반수...	아...	일반운영비 30,0...				
3			3	(210-16) 기타운...	아...	훈련시설임차비 ...				

예산집행계획 (단위: 원)

신규작성(교부) 신규작성(집행) **저장** 삭제 엑셀

* 보조세목 11001 보수

* 산출내역 **전담자 인건비 국고보조금 000원+자기부담금 000원** 예산액

순번	재원구분명	*재원액	예산사용액	변경전예산액	당초예산액
1	국고보조금	승인예산			
6	자기부담금	집행금액 0	0	0	0
13	합계				



기능설명

- 1 [예산집행계획] 탭 이동
- 2 보조세목 선택(자기부담금이 있는 세목)
- 3 산출내역 작성
- 4 자기부담금(대응투자금 실제 집행액) 수정
- 5 저장
- 6 신청서 제출

04

6장. 정산관리

정산보고서 생성

화면경로



사업수행관리 → 사후관리 → 정산보고관리
→ 정산보고서 생성 관리

사업수행관리

신청관리

계약관리

중요재산관리

사후관리

정산보고관리

정산보고서검증기관설정

정산보고서생성관리

정산보고서작성관리

정산보고서작성현황

검증보고관리

검증보고대상목록

검증보고서작성현황

정산보고서 생성 관리

문고답하기

사후관리 > 정산보고관리 > 정산보고서생성관리

사업연도 2022

보조사업명

진행상태 전체

☐ 보조사업자 직접 정산처리(상위보조사업자)

1 검색

보조사업현황 (단위:원)

3 정산자료생성

정산자료삭제

정산자료 및 정산삭제

선택 (자료생성)	순번	보조사업명	진행상태	수행기관	사업목적	
2 <input checked="" type="checkbox"/>	1	(컨소시엄)컨소시엄_지원기관(대중소...	보고서생성		국가인적자원개발 컨소시엄 운영규정 ...	202



기능설명

회계 정산 결과 기관 통보 후
(상위 보조사업자(공단) 정산 완료 처리 후) 정산 보고서 생성

- 1 검색
- 2 사업 선택
- 3 [정산자료 생성]

화면경로

사업수행관리 → 사후관리 → 정산보고관리
→ 정산보고서작성관리

사업수행관리

신청관리

계약관리

중요재산관리

사후관리

정산보고관리

정산보고서검증기관설정

정산보고서생성관리

정산보고서작성관리

정산보고서작성현황

검증보고관리

검증보고대상목록

검증보고서작성현황

현황관리

정산보고서작성관리

문고답하기 사후관리 > 정산보고관리 > 정산보고서작성관리

사업연도 2022

보조사업명

□보조사업자 직접 정산처리(상위보조사업자)

1 검색

보조사업목록 (단위:원)

순번	보조사업명	진행상태	수행기관	사업목적	사업기간
1	(컨소시엄)컨소시엄...	보고서작성	한국기술교육대학교산학협...	국가인적자원개발 컨소시엄 운영규정 제2...	2022-01-01 ~ 2022-12-31

정산보고서작성

문고답하기 사후관리 > 정산보고관리 > 정산보고서작성관리

사업연도 2022

보조사업명 (컨소시엄)컨소시엄_지원기관(대중소상생)

보조사업ID

순서대로 작성

기본현황

추진계획대비실적

재원계획대비실적

집행계획대비실적

사업성과

보고서제출

일반현황

중앙관서명	고용노동부	보조사업명칭	(컨소시엄)컨소시엄_지원기관(대중소상생)
프로그램명	고용창출맞추련	보조사업자	
단위사업명	중소기업능력개발지원	보조사업담당자	
세부사업명	국가인적자원개발컨소시엄지원	총 사업기간	2022-01-01 ~ 2022-12-31



기능설명

1 검색

2 사업 선택 후 [보고서작성] 클릭

화면경로



사업수행관리 → 사후관리 → 정산보고관리
→ 정산보고서작성관리

사업수행관리

신청관리
계약관리
중요재산관리
사후관리
정산보고관리
정산보고서검증기관설정
정산보고서생성관리
정산보고서작성관리
정산보고서작성현황
검증보고관리
검증보고대상목록
검증보고서작성현황
현황관리

정산보고서작성

로그인하기
사후관리 > 정산보고관리 > 정산보고서작성관리

사업연도 2022
보조사업명 (컨소시엄)컨소시엄_지원기관(대중소상생)
보조사업ID

기본현황
추진계획대비실적
재원계획대비실적
집행계획대비실적
사업성과
보고서제출

일반현황

중앙관서명	고용노동부	보조사업명칭	(컨소시엄)컨소시엄_지원기관(대중소상생)
프로그램명	고용창출및훈련	보조사업자	
단위사업명	중소기업능력개발지원	보조사업담당자	
세부사업명	국가인적자원개발컨소시엄지원	총 사업기간	2022-01-01 ~ 2022-12-31
내역사업	국가인적자원개발컨소시엄지원	당해년도 사업기간	2022-01-01 ~ 2022-12-31
상위보조사업명	20년 국가인적자원개발 컨소시엄	검증기관명	우리회계법인

당해년도 협약 보조사업비 (단위:원)

보조금(㉔)	지자체부담금(㉕)		자기부담금(㉖)	합계(㉗=㉔+㉕+㉖)	보조금비율(㉘=㉔/㉗)
	시도	시군구			

보조사업비 사용실적 및 보조금반환액 산출 (단위:원)

당기분 집행금액(㉙)	전기이월분		집행금액(㉚)	집행금액계(㉛=㉙+㉚)	수익금		
	전기이월액(㉜)	집행금액(㉝)			발생액(㉞)	반환액(㉟)	미반환액(㊱=㉛-㉟)

당기분 집행금액(㉙=㉛-㉛)	전기이월액(㉜=㉛-㉛)	집행금액(㉝=㉛+㉛)	발생이자(㉞)	자기이월액(㉟)	반환대상액(㊱=㉛+㉛+㉛-㉛)	보조금 반환액(㉟)	지자체부담금 반환액(㊱)	자기부담금 정산잔액(㊱=㉛-㉛-㉛)

기능설명

1 [기본현황] 탭 ⇒ 일반현황 및 보조사업비 확인

112 예치형 e나라도움 업무매뉴얼

화면경로

사업수행관리 → 사후관리 → 정산보고관리
→ 정산보고서작성관리

사업수행관리

신청관리

계약관리

중요재산관리

사후관리

정산보고관리

정산보고서검증기관설정

정산보고서생성관리

정산보고서작성관리

정산보고서작성현황

검증보고관리

검증보고대상목록

검증보고서작성현황

현황관리

정산보고서작성

문고답하기

사후관리 > 정산보고관리 > 정산보고서작성관리

× 삭제

목록

사업연도 2022

보조사업명 (컨소시엄)컨소시엄_지원기관(대중소상생)

보조사업ID

기본현황

추진계획대비실적

재원계획대비실적

집행계획대비실적

사업성과

보고서제출

수행기관정보목록

순번	수행기관명	주사업자여부	지분율(%)
1		주사업자	100

세부추진실적

순번	세부사업명	추진계획내용	추진계획일정	*추진실적내용	*실제시작일자	*실제종료일자
1	국가인적자원...	국가인적자원개...	2022-01-01 ~ 2022-12-31	**과정 외 **개 과정 운영	2022-01-01	2022-12-31

실적일자일괄적용

저장

[작성예시]



기능설명

- [추진계획대비실적] 탭
- '추진실적내용' 칸에 [[작성예시] **과정 외 **개 과정 운영] 작성
- [실적일자일괄적용]
- [저장]

정산보고서 작성

_ 자원계획대비실적 탭

화면경로

사업수행관리 → 사후관리 → 정산보고관리
→ 정산보고서작성관리

사업수행관리

신청관리
계약관리
중요재산관리
사후관리
정산보고관리
정산보고서작성관리
정산보고서작성현황
검증보고관리
검증보고대상목록
검증보고서작성현황
현황관리

정산보고서작성

문고답하기
사후관리 > 정산보고관리 > 정산보고서작성관리

삭제
목록

사업연도 2022
보조사업명 (권소사업)권소사업_지원기관(대중소상생)
보조사업ID

기본현황
추진계획대비실적
1 자원계획대비실적
집행계획대비실적
사업성과
보고서제출

> 자원조달계획목록 (단위:원)

순번	수입항목	금액	비율
1	국고보조금		100. %
합계			

> 자원조달실적내용

2

***과정 외 **개 과정 ***명 수수료
[작성예시]

3

저장
(42/4000 byte)



기능설명

- 1 [자원계획대비실적] 탭
- 2 '계획대비실적사항' {[작성예시] **과정 외 **개 과정 **명 수수료} 칸에 작성
- 3 [저장]

화면경로

사업수행관리 → 사후관리 → 정산보고관리
→ 정산보고서작성관리

사업수행관리

신청관리

계약관리

중요재산관리

사후관리

정산보고관리

정산보고서검증기관설정

정산보고서생성관리

정산보고서작성관리

정산보고서작성현황

검증보고관리

검증보고대상목록

검증보고서작성현황

현황관리

정산보고서작성

문고답하기

사후관리 > 정산보고관리 > 정산보고서작성관리

삭제

목록

사업연도 2022

보조사업명 (컨소시엄)컨소시엄_지원기관(대중소상생)

보조사업ID

기본현황

추진계획대비실적

재원계획대비실적

집행계획대비실적

사업성과

보고서제출

수행기관정보목록

1

2

3

저장

순번	수행기관명	주사업자여부	총괄명세서확인	비고	지분율(%)
1		주사업자	예		100

보조비목별 총괄명세서(단위:원)

일자별집행내역

순번	보조비목	보조세목	재원	보조사업비	집행액	집행잔액	집행률
1	운영비(210)	일반수용비(01)	국고보조금				3%
2	인건비(110)	보수(01)					0%
합계							



기능설명

① [집행계획대비실적] 탭

② 총괄명세서 확인 여부를 “예”

③ [저장]

화면경로



사업수행관리 → 사후관리 → 정산보고관리
→ 정산보고서작성관리

사업수행관리

신청관리

계약관리

중요재산관리

사후관리

정산보고관리

정산보고서검증기관설정

정산보고서생성관리

정산보고서작성관리

정산보고서작성현황

검증보고관리

검증보고대상목록

검증보고서작성현황

현황관리

정산보고서작성

문고답하기

사후관리 > 정산보고관리 > 정산보고서작성관리

삭제

목록

사업연도

2022

보조사업명

(컨소시엄)컨소시엄_지원기관(대중소상생)

보조사업ID

기본현황

추진계획대비실적

재원계획대비실적

집행계획대비실적

사업성과

보고서제출

사업성과

1) 잘된점: 실적 00% 달성

2) 미흡한 점:

3) 애로사항:

(67/2000 byte)

파일첨부

+ 파일추가

- 파일삭제

다운로드

첨부파일명

해당없음(미첨부)

저장



기능설명

- 1 [사업성과] 탭
- 2 '사업운영 성과'를 간략히 계량적 작성 (잘된점/미흡한점/애로사항)
⇒ 파일첨부는 선택사항으로 미첨부
- 3 [저장]

화면경로

사업수행관리 → 사후관리 → 정산보고관리
→ 정산보고서작성관리

정산보고서작성 문고답하기 사후관리 > 정산보고관리 > 정산보고서작성관리

× 삭제 목록

사업연도 2022 보조사업명 (컨소시엄)컨소시엄_지원기관(대중소상생) 보조사업ID

기본현황 | 추진계획대비실적 | 재원계획대비실적 | 집행계획대비실적 | 사업성과 | **1 보고서제출**

사업정보 보고서출력 **2 검증요청** **3 보고서제출**

사업기간 2022-01-01 ~ 2022-12-31
사업목적 국가안전기획개발 컨소시엄 운영유형 제2차(컨소시엄) 사업의 지원기관에 의한 컨소시엄 사업 및 공동운영방안을 지원하기 위한 사업 지원
사업내용 1. 컨소시엄 사업운영 조사연구사업
2. 공동운영 방안 개발사업
3. 컨소시엄 총괄사업
4. 컨소시엄 사업결과에 반영결과사업
5. 성과 창출 제고사업 등

검증기관정보

기관명	대표자
주소	담당자
전화번호	이메일

상위보조사업정보

보조사업명	01년 국가안전기획개발컨소시엄	담당자
기관명	한국산업안전연구원	전화번호
기관구분	기관명제기관	이메일
주소		

작성현황

추진계획대비실적	재원계획대비실적	집행계획대비실적	사업성과	파일첨부
작성완료	작성완료	작성완료	작성완료	이동



기능설명

1 [보고서제출] 탭**2** [검증요청] ⇒ 검증기관(전담회계법인 회계사) 검증이 완료된 후
(‘보고서제출’ 버튼이 보이면 회계법인에서 검증이 완료 상태)**3** [보고서 제출]

화면경로



집행정산 → 사후관리 → 반납관리
→ 이자잔액반납등록(하위)

집행정산

교부이체관리

집행관리

집행취소관리

정산관리

반납관리

이자잔액반납등록(하위)

반납이체실행(하위)

반납취소출금요청(하위)

반납결과목록조회(상위)

불인정금액반납등록(하위)

기금징수요청조회

정산추가반납등록

이자잔액반납등록

물고답하기

정산관리 > 반납관리 > 이자잔액반납등록(하위)

사업연도 2022

사업명

[비예치] 80080121001399 (권소시열)권소시열_지원기관(대중소상생)

검색

재원별 이자/잔액

선택	이자/잔액구분	반납금액	반납상태	반납이체구분	반납처리구분	반납일자	입금계획금액	입금식별코드	반납명령서
<input checked="" type="radio"/>	정산금반납		입금대기	직접입금	이체처리			3TYDVZ	반납명령서 출력
<input type="radio"/>	이자반납		입금대기	직접입금	이체처리			3TYDW2	반납명령서 출력

재원별 이자/잔액 상세

이자/잔액구분	재원구분	반납금액
이자반납	국고보조금	293,193

반납정보

1 저장

2 입금요청

기반납승인요청

은행명

계좌번호

예금주명

한국재정정보원

반납이체구분선택

☒ 직접입금
 ☐ 2자이체



기능설명

정산보고서 확정 후 가능

- 1 ● 선택 (정산금반납/이자반납/수익금) 후
▼
- 2 저장 ⇒ 다시 ● 선택 후
▼
- 3 입금 요청 '반납명령서 출력'하여 해당 계좌에 각각 입금(입금 식별코드 기입 필수)

화면경로

집행정산 → 사후관리 → 반납관리
→ 정산추가반납등록

추가반납 정보등록 묻고답하기 정산관리 > 반납관리 > 정산추가반납등록

• 사업년도: 2022 상위 보조사업자 제3차 본연사업의 하위 사업 조회 • 사업선택: [80080121001399](컨소시엄)컨소시엄_지원기관(대중소상생) 검색

• 보조사업명: 보조사업자명

정산 사업목록 (단위: 원)

선택	보조사업명	보조사업자명	정산반납정보				
			잔액	이자	불인정	수익금	정산보정잔액
<input checked="" type="radio"/>	(컨소시엄)컨소시엄_지원기관(대중소상생)				0	0	0

추가반납목록 (단위: 원)

3 **행추가** **행삭제** 6 **저장** 8 **입금요청** **입금요청취소** **반납취소** **증명서출력**

5 선택 • 등록일자 ☒ • 반납은행 ☒ • 반납구분 ☒ • 재원구분 ☒ • 반납금액 ☒ 반납상태: 입금대기 입금식별코드: 3TYDZY 반납일자: 반납명령서: **9 반납명령서 출력**

4 정산보정반납 정산금반납 이자반납 불인정금액 수익금 정산보정반납

7 기관 주거래은행 선택



기능설명

불인정금액 및 전략분야 대규모기업 훈련비용 반환액

(공단 정산 보고서 확정 후 가능) ① 사업년도, 사업 선택 후 [검색] >

② ● > ③ [행추가]

④ '반납구분'에서 불인정 금액은 '불인정금액', 전략분야 대규모 기업 훈련 비용 반환액은 '정산보정반납' 선택 후 반납금액 입력

⑤ ● > ⑥ [저장] > ⑦ ● > ⑧ [입금요청] (반납상태, 입금식별 코드 표기)

⑨ '반납명령서 출력' 후 한국재정정보원 계좌로 각각 입금

※ ‘반납 명령서 출력’하여 해당 계좌에 각각 입금(입금 식별코드 기입 필수)

집행정산

교부이체관리

집행관리

집행취소관리

정산관리

상시점검

경검대상사업조회(상위)

상시검결과조회(하위)

월검결과조회

반납관리

이자잔액반납등록(하위)

반납이체실행(하위)

반납취소금요청(하위)

반납결과목록조회(상위)

불인정금액반납등록(하위)

기금징수요청조회

정산추가반납등록

자원전환사업반납계좌 등록

재원전환사업 정산금 징수요청 등록

정산보정

정산보정 집행정보 등록(하위)

정산보정 집행정보 조회(하위)

이자잔액반납등록

문고답하기

정산관리 > 반납관리 > 이자잔액반납등록(하위)

*은 필수입력 항목입니다.

사업연도

2022

사업명

[비예치] B0080121001399 (권소시임)권소시임_지원기관(대중소상생)

검색

재원별 이자/잔액

선택	이자/잔액구분	반납금액	반납상태	반납이체구분	반납처리구분	반납일자	입금계좌금액	입금식별코드	반납명령서
<input checked="" type="radio"/>	정산금반납		입금대기	직접입금	이체처리			3TYDVZ	반납명령서 출력
<input type="radio"/>	이자반납							3TYDPW2	반납명령서 출력

반납명령서출력

반납명령서

반납구분	정산금반납
내역사업명	(권소시임)권소시임_지원기관(대중소상생)
입금식별코드	3U2U28
반납 은행명	
반납 계좌번호	
반납 예금주명	한국재정정보원
반납액	

반납정보

* 반납구분 변경시

은행명

운행명

반납명령서출력

반납명령서출력 임술이 민간기관

2022-06-30 15:59:34

2

저장

3

입금요청

반납금액

000,000,000

반납이체구분선택

☒ 직접입금

☐ 2차이체

화면경로

집행정산 → 정산관리 → 반납관리
→ 반납결과목록조회(상위)

집행정산

교부이체관리

집행관리

집행취소관리

정산관리

반납관리

이사전액반납등록(하위)
반납이체실행(하위)
반납취소출금요청(하위)
반납결과목록조회(상위)
불인정금액반납등록(하위)
기금정수요청조회
정산추가반납등록

반납결과목록조회

문고답하기
정산관리 > 반납관리 > 반납결과목록조회(상위)

* 사업연도 2022
* 사업명 [B008012100]
* 재정정보원 반납상태 전체
* 자원구분 전체
* 반납구분 전체
* 지자체 반납상태 전체
* 보조사업 사업명
* 보조사업자명
* 중앙부처 반납상태 전체
검색

반납결과목록 (단위: 원)
증명서출력
엑셀

	내역사업명	보조사업명	보조사업자명	차수	보조사업구분	정산구분	재원구분	반납구분	반납금액	재정정보원(보조사업자)	반납일자
<input type="checkbox"/>	국가인적자원...	◆ (컨소시엄)컨...	한국기술...	2	비예치형	최종정산	국고보조금	정산금반납		입금대기	
<input type="checkbox"/>	국가인적자원...	◆ (컨소시엄)컨...	한국기술...	2	비예치형	최종정산	국고보조금	이자반납		입금대기	
<input type="checkbox"/>	국가인적자원...	◆ (컨소시엄)컨...	한국기술...	2	비예치형	정산추...	국고보조금	정산보정반납		입금대기	



참고

※ 반납 후 확인 방법

반납 결과 목록을 조회하면 등록된 내역 및 반납 상태를 확인 가능 '입금 대기'
⇒ '반납 완료'

화면경로

정보공개 → 보조사업자 정보공시 → 정보공시 대상 확인

대민홈페이지 보조사업관리 사업수행관리 집행정산 부정수급관리 공통관리 **정보공개** 업무포털 마이페이지 사용자별 메뉴 즐겨찾기

정보공개

정보공시 모니터링

보조사업자 정보공시

- 정보공시 대상 확인
 - 정보공시 대상 확인**
- 정보공시 등록·보정 관리
 - 정보공시 등록·보정 관리
- 정보공시 확정
 - 정보공시 확정
- 불성실공시 시정명령 이행
 - 불성실공시 시정명령 이행

정보공시 대상 확인 물고담하기 보조사업자 정보공시 > 정보공시 대상 확인 > 정보공시 대상 확인

* 사업연도 2022 * 중앙관서 019 고용노동부 **1** 검색

* 보조사업 * 상태 전체

정보공시 대상 목록(단위: 천원)

* [접수] 처리 후 "정보공개>정보공시 등록·보정 관리" 정보공시 등록·보정 관리" 에서 정보공시할 내역을 등록/보정합니다 **3**

접수

순번	사업연도	보조사업자	수행기관별 교부액	부처별 교부액	순번	2	상태	보조사업
1	2022	한국기술교육대학교...			1	<input checked="" type="checkbox"/>	접수	(컨소시엄)컨소...
2	2018	한국기술교육대학교...			1	<input type="checkbox"/>	통보	직장어린이집 설...



기능설명

- 1** 사업연도 선택 후 '고용노동부' [검색]
- 2** 컨소시엄 사업 '체크'
- 3** [접수]

화면경로

정보공개 → 보조사업자 정보공시
→ 정보공시 등록·보정 관리

정보공개

- 정보공시 모니터링
- 보조사업자 정보공시
 - 정보공시 대상 확인
 - 정보공시 대상 확인
 - 정보공시 등록·보정 관리
 - 정보공시 등록·보정 관리
 - 정보공시 확정
 - 정보공시 확정
 - 불성실공시 시정명령 이행
 - 불성실공시 시정명령 이행

정보공시 등록·보정 관리

문고답하기 보조사업자 정보공시 > 정보공시 등록·보정 관리 > 정보공시 등록·보정 관리

* 사업연도 2022 ◦ 중앙관서 019
 ◦ 보조사업 고용노동부
 ◦ 진행상태 전체

1 검색

▶ 정보공시 대상 목록 (단위:천원)

* 정보공시할 내역을 등록/보정 처리 후 "정보공개>정보공시 확정>정보공시 확정" 에서 정보공시할 내역을 [확정]처리 합니다.

다운로드 교부액재반영

보조사업자	수행기관	부차	순번	진행상태	보조사업	교부	중앙관서	내역사업	감사보고서 제출대상 여부	정산보정여부
국기술교...	1,06...	1...	1	접수	(컨소시엄)컨...	1...	고용노동부	국가인적자원개발...	Y	Y

▶ 정보공시 대상 사업정보

▶ 정보공시 항목 등록·보정

2

교부신청서 수입/지출내역 정산보고서 정산보고서검증결과 재무제표·결산서 회계감사보고서 감사지적사항



기능설명

- 1 사업연도 선택 후 '고용노동부' [검색]
- 2 교부 신청서 부터 감사 지적사항까지 작성

화면경로



정보공개 → 보조사업자 정보공시
→ 정보공시 등록·보정 관리

정보공개

정보공시 모니터링

보조사업자 정보공시

정보공시 대상 확인

정보공시 대상 확인

정보공시 등록·보정 관리

정보공시 등록·보정 관리

정보공시 확정

정보공시 확정

불성실공시 시정명령 이행

불성실공시 시정명령 이행

정보공시 등록·보정 관리

정보공시 대상 목록 (단위:천원)

정보공시 대상 사업정보

정보공시 항목 등록·보정

교부신청서

수입/지출내역

정산보고서

정산보고서검증결과

재무제표·결산서

회계감사보고서

감사지

신청자정보

사업 정보

총보조사업비(예산)

교부신청정보(단위:원)

기 제출자료 가져오기

+ 추가

× 삭제

교부신청정보저장

사업계획서

기 제출자료 가져오기

사업계획서저장



기능설명

- 1 [교부신청서] 탭
- 2 [기 제출자료 가져오기] 정보 확인
- 3 [교부신청정보저장]
- 4 [기 제출자료 가져오기] 정보 확인
- 5 [사업계획서저장] 버튼 클릭

화면경로

정보공개 → 보조사업자 정보공시
→ 정보공시 등록·보정 관리

정보공개

정보공시 모니터링

보조사업자 정보공시

정보공시 대상 확인

정보공시 대상 확인

정보공시 등록·보정 관리

정보공시 등록·보정 관리

정보공시 확정

정보공시 확정

불성실공시 시정명령 이행

불성실공시 시정명령 이행

정보공시 등록·보정 관리

정보공시 대상 목록 (단위:천원)

정보공시 대상 사업정보

정보공시 항목 등록·보정

교부신청서

1 수입/지출내역

정산보고서

정산보고서검증결과

재무제표·결산서

회계감사보고서

감사

수입내역 (단위:원)

보조사업자 수입내역서 출력

2 기 제출자료 가져오기

+ 추가

× 삭제

3 수입내역저장

순번	*재원	*수입금액(원)	적요
1	[001] 국고보조금		
2	[099] 자기부담금		

지출내역 (단위:원) - 지출내역 '보조비목', '보조세목', '집행금액', '지출내용' 확인

보조사업자 지출내역서 출력

4 기 제출자료 가져오기

+ 추가

× 삭제

6 지출내역저장

순번	*보조비목	*보조세목	*집행금액(원)	5 *지출내용
1	[110] 인건비	[01] 보수		인건비
2	[210] 운영비	[01] 일반수용비		일반운영비

기능설명

- 1 [수입/지출 내역] 탭 ⇒ 수입 내역
- 2 [기 제출자료 가져오기]
- 3 [수입 내역 저장] ⇒ 지출 내역
- 4 [기 제출자료 가져오기]
- 5 지출 내용 사업계획서 비목으로 작성
- 6 [지출 내역 저장]

e나라도움 사용방법 125



지출내역 > 지출내용

인건비

e나라			사업계획서 비목
보조비목코드/명	보조세목코드/명	코드번호	
1. 인건비			
[110]인건비	[01]보수	11001	정규직(무기계약직 포함)/계약직
2. 일반운영비			
[210] 운영비	[01] 일반수용비	21001	임차비
			회의수당
			매식비
			자료인쇄비
			훈련생모집비(홍보비)
			회계정산비
			교육훈련비
			출장여비
			일반수용비
			사회보험료

회의수당,
매식비,
자료인쇄비 등

화면경로

정보공개 → 보조사업자 정보공시
→ 정보공시 등록·보정 관리

정보공개

정보공시 모니터링

보조사업자 정보공시

- 정보공시 대상 확인
- 정보공시 대상 확인
- 정보공시 등록·보정 관리
- 정보공시 등록·보정 관리
- 정보공시 확정
- 정보공시 확정
- 불성실공시 시정명령 이행

정보공시 등록·보정 관리

정보공시 항목 등록·보정

교부신청서 수입/지출내역 **정산보고서** 정산보고서검증결과 재무제표·결산서 회계감사보고서 감사

당해연도 협약 보조사업비 (단위:원, %)

보조사업자 정산보고서 출력 기 제출자료 가져오기 저장

국고보조금(㉔)	지자체부담금(㉕)		자기부담금(㉖)	합계(㉗=㉔+㉕+㉖)	국고보조금비율(㉘=㉔/㉗)
	시도	시군구			
지원금 예산	0	0	대응투자금 예산	최종예산액 합계(국고지원금+대응투자금)	100

보조사업비 사용실적 및 보조금반환액 산출 (단위:원)

당기분집행액(㉑)	전기이월분		집행액계(㉒=㉑+㉓)	수익금		
	전기이월액(㉔)	집행액(㉕)		발생액(㉖)	반환액(㉗)	미반환액(㉘=㉖-㉗)
집행액 총계(지원금집행액+대응투자금집행액)	0			0	0	0
당기분집행잔액(㉙=㉑-㉒)	전기이월잔액(㉚=㉔-㉕)	집행잔액(㉛=㉕-㉖)		발생이자(㉜)	차기이월액(㉝)	
최종예산액 합계-집행액 총계 50,682,354	0			지원금 세전이자		0
반환대상액(㉞=㉙+㉚+㉛)	보조금반환액(㉟=국고보조금 집행잔액+국고보조금 발생이자+(수익금㉖*㉝)-국고보조금 차기이월액)		지자체부담금 반환액(㊱=지방지 집행잔액+지방비 발생이자+(수익금㉖*㉝)-지방비 차기이월액)	자기부담금 정산잔액(㊲=㉛-㉜-㉝)		
집행잔액+이자	집행잔액+이자		0	0		



기능설명

- 1 [정산보고서] 탭
- 2 [기 제출자료 가져오기] 금액 확인
- 3 [저장]

화면경로



정보공개 → 보조사업자 정보공시
→ 정보공시 등록·보정 관리

정보공개

정보공시 모니터링

보조사업자 정보공시

정보공시 대상 확인

정보공시 대상 확인

정보공시 등록·보정 관리

정보공시 등록·보정 관리

정보공시 확정

정보공시 확정

불성실공시 시정명령 이행

불성실공시 시정명령 이행

정보공시 등록·보정 관리

정보공시 항목 등록·보정

교부신청서

수입/지출내역

정산보고서

정산보고서검증결과

재무제표·결산서

회계감사보고서

감사지적사항

정산보고서검증결과자료준제여부

예

아니오

정산보고서검증결과제외사유 (국고보조금 통합관리지침, 제28조 등)

검증보고서 개요

보조사업 정산보고서 검증결과 출력

기 제출자료 가져오기

저장

검증수행기관

검증보고서 제출일

※2022년 회계정산 검증기관 기입(기관별 상이)

※기관별 회계정산 검토결과 통보일자로 기입(기관별 상이)

보조사업자 제시 당해연도 협약 보조사업비 (단위:원, %) 수정불가

보조사업자 제시 보조사업비 사용실적 및 보조금반환액 산출 (단위:원) 수정불가

검증결과 (단위:원)

입력칸 더블클릭하여 각 각 수정작성

E	검증후 집행잔액	+	F	검증후 발생이자	+	G	검증후 차기이월액	+	D	불인정 금액	=	수정후 반환대상액	=	수정후 보조금반환액	=	수정후 지자채부담금반환액	=	수정후 자기부담금반환액
	집행잔액 0			세전이자 0			해당없음 0			불인정금액 0		반납대상액 0		반납대상액 0		해당없음 0		해당없음 0

검증의견

✓ 검증 후 집행잔액: 지원금 잔액(전락분야 대규모기업 반환액 포함)

✓ 최종 반환액: 수정 후 반환 대상액 = 수정 후 보조금 반환액 = E 지원금 잔액 + F 지원금 이자 + G 기타반납금액 + D 불안정집행액

회계정산 개선 권고사항: 해당없음

상기 정부지원금은 준거규정(국가인적자원개발컨소시엄 운영규정 및 운영규칙)에 의거하여 적정하게 집행되었음



기능설명

1 [정산 보고서 검증결과] 탭

2 “예” 선택

3 [기 제출자료 가져오기]

4 회계정산 기관명 작성

5 정산 결과 보고서 확인 일자

6 최종 정산 결과에 맞추어 수정

7 [저장]

화면경로



정보공개 → 보조사업자 정보공시
→ 정보공시 등록·보정 관리

정보공개

정보공시 모니터링

보조사업자 정보공시

정보공시 대상 확인

정보공시 대상 확인

정보공시 등록·보정 관리

정보공시 등록·보정 관리

정보공시 확정

정보공시 확정

불성실공시 시정명령 이행

불성실공시 시정명령 이행

정보공시 등록·보정 관리

정보공시 항목 등록·보정

교부신청서

수입/지출내역

정산보고서

정산보고서검증결과

재무제표·결산서

회계감사보고서

감사지적사항

재무제표결산서자료존재여부

예

아니오

재무제표·결산서 개요

사업연도

2022

재무제표결산서 확정일

※ 확정일은 기관별로 상이

파일첨부

정보공시 확정시 첨부된 파일은 대국민포털에 공개되오니 개인정보, 민감정보가 포함된 파일은 절대 첨부하지 마세요(예:등장사본, 사업자등록증, 전자세금계산서등)

재무제표·결산서(세입/세출) 파일을 첨부합니다.(필수입력)

+ 파일추가

- 파일삭제

다운로드

첨부파일명

회계연도 결산 재무제표 및 부속명세서.pdf (1,048,833 Byte)

정보공개

정보공시 모니터링

보조사업자 정보공시

정보공시 등록·보정 관리

기능설명

- [재무제표·결산서] 탭
- “예” 선택
- 사업연도 작성
- 재무제표 확정 일자 클릭
- [파일추가] “재무제표” 또는 “결산서” 추가
- [저장]

※ 파일 첨부 시 개인정보, 민감정보가 포함된 파일은 필히 삭제 후 첨부

130 예치형 e나라도움 업무매뉴얼



재무제표 : [첨부파일 예시]

※ 재무제표가 없는 경우 : 손익계산서, 수입&지출, 마감한 총괄표로 대체 가능

재 무 상 태 표		
제 17기 2022년 02월 28일 현재 제 16기 2021년 02월 28일 현재		
회 사 명 :	(단위 : 원)	
과 목	제 17 (당)기 금 액	제 16 (전)기 금 액
자 산		
I. 유동자산		
1. 당좌자산		
1) 현금및현금성자산		
2) 단기금융상품		
3) 선금금		
4) 선급법인세		
5) 부가세대금금		
6) 미수금		
II. 비유동자산		
1. 투자자산		
1) 출자금		
2. 유형자산		
1) 기계기구		
(감가상각누계액)		
2) 집기비품		
(감가상각누계액)		
3) 차량운반구		
(감가상각누계액)		
4) 기타유형자산		
(감가상각누계액)		
5) 구축물		
(감가상각누계액)		
3. 무형자산		
1) 지식재산권		
2) 기타무형자산		
4. 기타비유동자산		
1) 기타기금		
2) 보증금		
자 산 총 계		
부 채		
I. 유동부채		
1. 유동부채		
1) 미지급금		
2) 예수금		
3) 채세예수금		
4) 부가세예수금		
5) 선수수익		
II. 비유동부채		
1. 비유동부채		
1) 원대보증금		
2) 퇴직급여충당금		
(퇴직연금운용자산)		
3) 고유목적사업준비금		
부 채 총 계		
기 본 금		
I. 출연기본금		

화면경로



정보공개 → 보조사업자 정보공시
→ 정보공시 등록·보정 관리

정보공개

정보공시 모니터링

보조사업자 정보공시

정보공시 대상 확인

정보공시 대상 확인

정보공시 등록·보정 관리

정보공시 등록·보정 관리

정보공시 확정

정보공시 확정

불성실공시 시정명령 이행

불성실공시 시정명령 이행

정보공시 등록·보정 관리

정보공시 항목 등록·보정

교부신청서

수입/지출내역

정산보고서

정산보고서검증결과

재무제표·결산서

회계감사보고서

감사지적시

회계감사보고서자료존재여부

예 아니오

감사보고서제외사유 (보조사업자 회계감사 세부기준, 제3조 등)

선택

저장

감사보고서 개요

감사대상 사업연도

2022

감사수행기관

정진회계법인

감사의견

재무상태와 회계기간

선택

1) 10억원 이하

2) 직전 회계연도에 감사보고서를 제출한 경우

3) 국제기구인 경우

4) 보조금의 대부분을 재교부하고 직접 집행하는 금액이 5억원 미만인 경우

5) 그 밖에 중앙관서의 장이 제출하기에 적합하지 아니하다고 인정하는 경우

6) 사업연도 종료 후 공시기한(5개월) 미도래(추후 제출예정)

파일첨부

* 감사인이 제출한 '감사보고서' 파일을 첨부합니다. (필수입력)

+ 파일추가

- 파일삭제

다운로드

첨부파일명

회계연도 감사보고서.pdf (891,415 Byte)



기능설명

※ 보조금 총액이 10억원 미만의 경우

- 1 [회계감사보고서] 탭
- 2 보조금 총액이 10억원 미만의 경우 “아니오” 선택
- 3 감사보고서 제외 사유 선택 [저장]

※ 보조금 총액이 10억원 이상의 경우

- 1 [회계감사보고서] 탭
- 2 보조금 총액이 10억원 이상의 경우 “예” 선택
- 3 감사보고서 개요 작성 ⇒ 감사보고서 파일 추가 후 [저장]



재무제표에 대한 감사보고서		목차
제 <input type="text"/> 기	독립된 감사인의 감사보고서	1
<input type="text"/> 부터	재무제표	
<input type="text"/> 까지	재무상태표	5
제 <input type="text"/> 기	운영계산서	7
<input type="text"/> 부터	현금흐름표	11
<input type="text"/> 까지	운영차익처분계산서	12
	재무제표에 대한 주석	13

회계법인

→ 회계정산기관과 중복불가

화면경로



정보공개 → 보조사업자 정보공시
→ 정보공시 등록·보정 관리

정보공개

정보공시 모니터링

보조사업자 정보공시

정보공시 대상 확인

정보공시 대상 확인

정보공시 등록·보정 관리

정보공시 등록·보정 관리

정보공시 확정

정보공시 확정

불성실공시 시정명령 이행

불성실공시 시정명령 이행

정보공시 등록·보정 관리

정보공시 항목 등록·보정

교부신청서

수입/지출내역

경산보고서

경산보고서검증결과

재무제표·결산서

회계감사보고서

감사지적사항

감사지적사항자료존재여부

☐ 예
 ☒ 아니오

감사개요

보조사업 관련 감사지적사항 출력

저장

* 감사기간

~

* 감사범위

* 감사기관

* 감사방법

* 감사지적사항 총괄

* 감사주요지적사항

+ 추가

× 삭제

순번	지적사항명	지적사항내용	조치사항	개선계획
----	-------	--------	------	------

기능설명

- [감사지적사항] 탭
- 감사지적사항이 없는 경우 “아니오” 선택
- [저장]

※ 감사지적사항이 있는 경우 “예” 선택 후 작성

- 작성내용: 보조사업(컨소시엄 사업만 해당) 또는 간접보조사업(파트너훈련기관 컨소시엄 사업도 해당) 관련 감사 지적사항
- 감사원, 중앙관서, 지방자치단체 등으로부터 해당 보조사업에 대해 감사 받고 통보 받은 지적사항을 입력

134 예치형 e나라도움 업무매뉴얼

화면경로

정보공개 → 보조사업자 정보공시 → 정보공시 확정

정보공시 확정

문고답하기 보조사업자 정보공시 > 정보공시 확정 > 정보공시 확정

사업연도: 2022 중양관서: [] 검색: [Q 검색]

보조사업: [] 진행상태: 전체

[X] 다운로드 [정보공시 확정 신고서 출력] [교부액재반영] [3] 확정 [확정취소]

2	순번	사업연도	내역사업	보조사업	교부액	감사보고서 제출대상 여부	진행상태	확정일자
[2]	1	2022	국가인적자원개발...	(컨소시엄)컨소시엄...	1,06...	Y	[작성중]	

↓ 최종[확정]확인

Total: 1 Page: 1



기능설명

- 1 사업연도 [검색]
- 2 해당건 체크
- 3 [확정] 버튼 클릭

※ 개인정보 누출이 될 수 있으므로 각 첨부파일 주의
: 개인정보 삭제(또는 마스킹) 필요

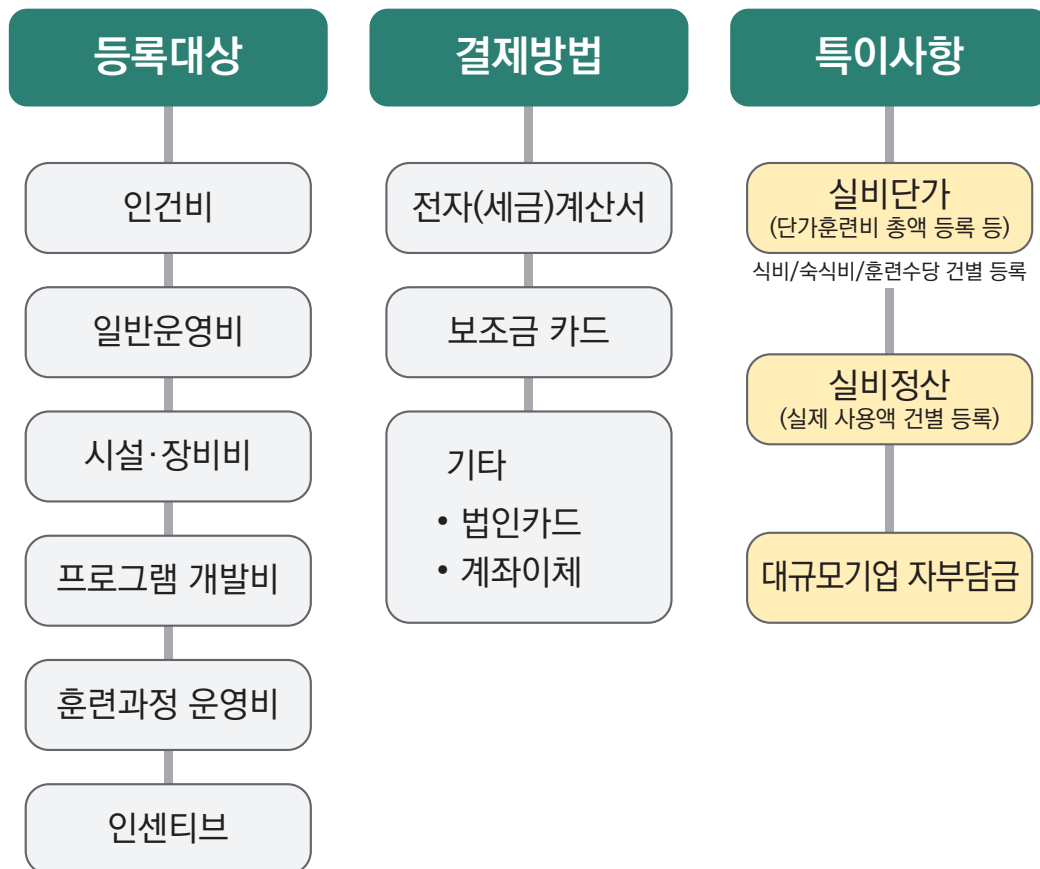
※ 4월 30일까지 확정 必: 확정 후에도 첨부파일 등 내용 수정 가능

화면경로



집행정산 → 집행관리 → 집행관리
→ 집행정보 등록 or 집행요청정보 일괄등록

▶ 전략분야



※ 등록 예시 (국고 100%) 실 영수증 기준 등록

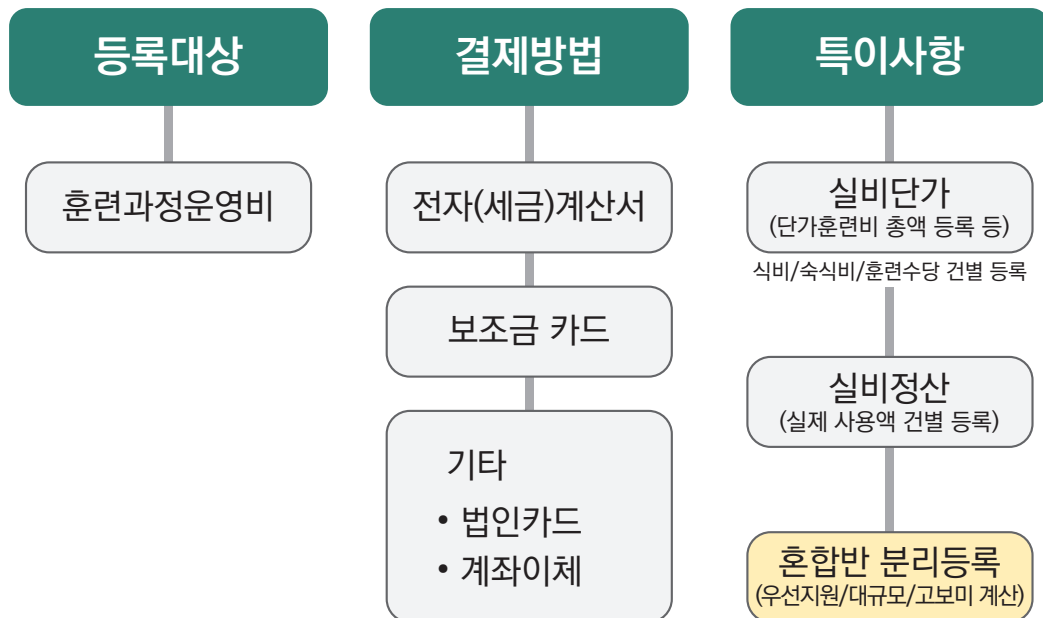
→ 추후 회계정산 검토결과에 따라 '정산추가 반납등록'에서 '대규모기업 훈련비용 반환금' 입력 후 반납

화면경로



집행정산 → 집행관리 → 집행관리
→ 집행정보 등록 or 집행요청정보 일괄등록

▶ 고용보험미적용자



화면경로



집행정산 → 집행관리 → 집행관리
→ 집행정보 등록 or 집행요청정보 일괄등록



참고

[참고] 훈련과정 운영비(기타운영비 21016)

실비단가

단가훈련비
총액 등록

사업계획서 비목	집행용도 입력시 작성방법 예시
단가훈련비	[단가훈련비]v훈련과정명_1 회차_20명 수료(실비단가)
보조인력 활용비	[보조인력활용비]v훈련과정명_1 회차(3월)
훈련시설 및 장비임차비	[훈련시설 및 장비임차비]v훈련과정명_1 회차_훈련시설 대관료
강사료	[강사료]v훈련과정명_1 회차_외부강사_8시간 강의_A등급
여 비	[여비]v훈련과정명_1 회차_전담인력 출장비(천안-서울 왕복 1일)
다과비	[다과비]v훈련과정명_1 회차_다과비(15명*3,000원*1일)
실습재료비	[실습재료비]v훈련과정명_1 회차_재료명(15명*1일) 구매
교재구입비	[교재구입비]v훈련과정명_1 회차_교재명(15명*1일) 구매
기타훈련비용	[기타훈련비용]v훈련과정명_1 회차_문구비(15명*3,000원*1차수) 구매
훈련과정 일반운영비	[훈련과정 일반운영비]v훈련과정명_1 회차_재해보험료 가입비
식 비	[식비]v훈련과정명_1 회차_중식(15명*5,000원*1일)
숙식비	[숙식비]v훈련과정명_1 회차_숙식비(10명*330,000원*1개월)
훈련수당	[훈련수당]v훈련과정명_1 회차_훈련수당(10명*200,000원*1개월)

건별 등록



[참고] 훈련과정 운영비(기타운영비 21016)

실비정산
실제 사용액
건별 등록

사업계획서 비목	집행용도 입력시 작성방법 예시
단가훈련비	[단가훈련비]v훈련과정명_1회차_20명 수료(실비단가)
보조인력 활용비	[보조인력활용비]v훈련과정명_1회차(3월)
훈련시설 및 장비임차비	[훈련시설 및 장비임차비]v훈련과정명_1회차_훈련시설 대관료
강사료	[강사료]v훈련과정명_1회차_외부강사_8시간 강의_A등급
여 비	[여비]v훈련과정명_1회차_전담인력 출장비(천안-서울 왕복 1일)
다과비	[다과비]v훈련과정명_1회차_다과비(15명*3,000원*1일)
실습재료비	[실습재료비]v훈련과정명_1회차_재료명(15명*1일) 구매
교재구입비	[교재구입비]v훈련과정명_1회차_교재명(15명*1일) 구매
기타훈련비용	[기타훈련비용]v훈련과정명_1회차_문구비(15명*3,000원*1차수) 구매
훈련과정 일반운영비	[훈련과정 일반운영비]v훈련과정명_1회차_재해보험료 가입비
식 비	[식비]v훈련과정명_1회차_중식(15명*5,000원*1일)
숙식비	[숙식비]v훈련과정명_1회차_숙식비(10명*330,000원*1개월)
훈련수당	[훈련수당]v훈련과정명_1회차_훈련수당(10명*200,000원*1개월)

파트너훈련기관

_ 공동훈련센터에서 직접 등록

화면경로



집행정산 → 집행관리 → 집행관리
→ 집행정보 등록 or 집행요청정보 일괄등록

▶ 파트너훈련기관: 공동훈련센터에서 직접 등록



TIP

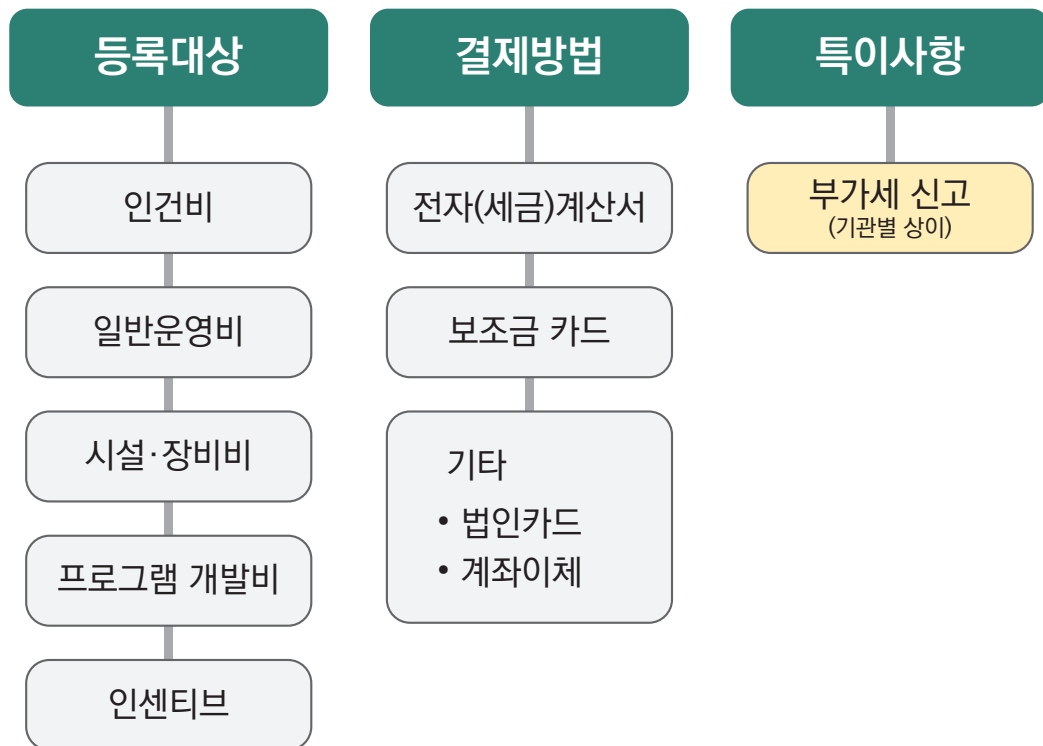
▶ 파트너훈련기관이 있는 경우 월 1회 원칙으로 집행정보 등록 후 이체 실행

화면경로



집행정산 → 집행관리 → 집행관리
→ 집행정보 등록 or 집행요청정보 일괄등록

▶ 대중소상생(훈련비 사후환급)



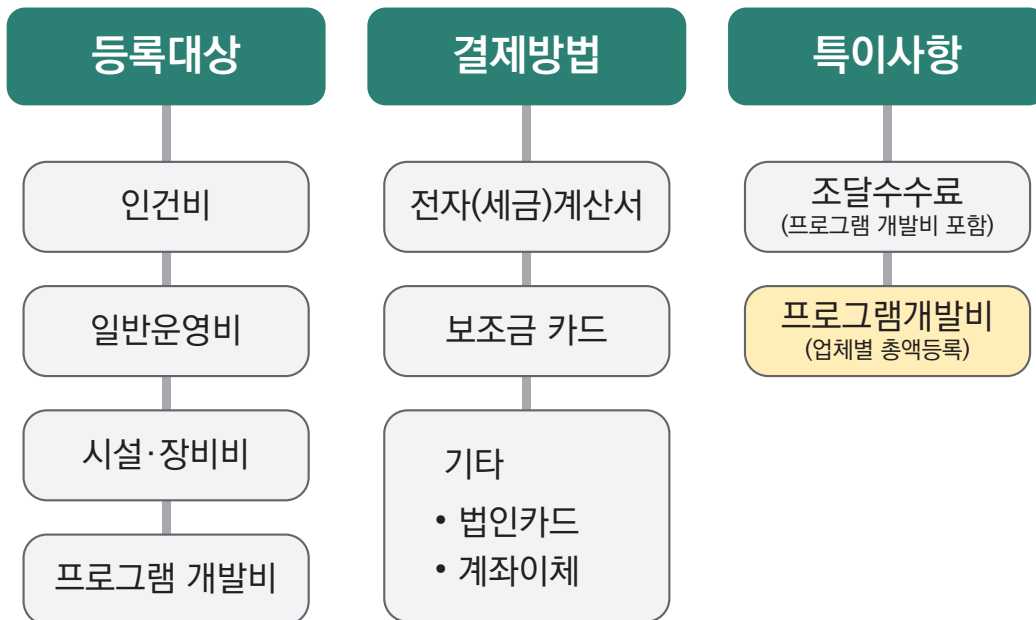
※ 부가세환급대상 보조사업자인 경우에 공급가액만 입력 또는 총액 이체 후 부가세는 집행 취소 처리해야 한다.(카드환급에 대한 부가세액을 정확하게 입력해야 한다면 카드영수증 기준으로 산출)

화면경로



집행정산 → 집행관리 → 집행관리 → 집행정보 등록

▶ 기업수요맞춤형



[프로그램개발비] v스마트팩토리 훈련과정(000협약기업)

[프로그램개발비] v조달수수료/스마트팩토리 훈련과정 등 3건



프로그램개발비(연구개발비 26001)

사업계획서 비목	집행용도 입력시 작성방법 예시
전문가수당(자문료)	[전문가수당]v스마트 팩토리 과정 직무분석 외부전문가 수당
기술정보수집비	[기술정보수집비]v스마트 팩토리 과정 전문자료 구입비)
원고료	[원고료]v스마트 팩토리 과정 내부전문가 원고료 지급
인쇄비	[인쇄비]v스마트 팩토리 과정 교재 보관용 인쇄비(10권)

[프로그램개발비] v스마트팩토리 훈련과정(000협약기업)

[프로그램개발비] v조달수수료/스마트팩토리 훈련과정 등 3건

국가인적자원개발컨소시엄

예치형 e나라도움 업무매뉴얼

발행일 : 2022년 2월

발행인 : 차인수

펴낸곳 : 컨소시엄 서남권허브사업단

전 화 : T. 061-331-8195 F. 061-331-8196

주 소 : 전라남도 나주시 교육길 14 동신대 에너지클러스터 815호

* 이 책은 국가인적자원개발컨소시엄 사업을 위해 고용노동부와 한국산업인력공단의 지원으로 제작되었습니다.